

추락방지 안전시설 온라인 신청 매뉴얼(사업장용)

❖ 해당 매뉴얼은 클린사업 홈페이지의 추락방지 안전시설 온라인 신청 매뉴얼입니다. 입력하신 정보와 실제 정보가 다를 경우 신청이 보완·반려될 수 있으며, 부정행위 발생 확인 시 참여 배제 될 수 있음을 알려드립니다.

※ 온라인 신청 시 필요서류: 클린사업 홈페이지(dean.kosha.or.kr)>알림마당>서식모음자료실>추락방지 안전시설(추락방지)'23년 재정지원사업 보조금 신청 오프라인 양식

1. 로그인

① 참여사업장 로그인 클릭

※ 크롬(Chrome) 사용, 시작 전 팝업허용 및 쿠키삭제

② 사업자등록번호 입력 및 공인인증서 로그인

※ 로그인 오류 시 공인인증프로그램 수동설치 다운로드하여 설치한 후 브라우저 재실행

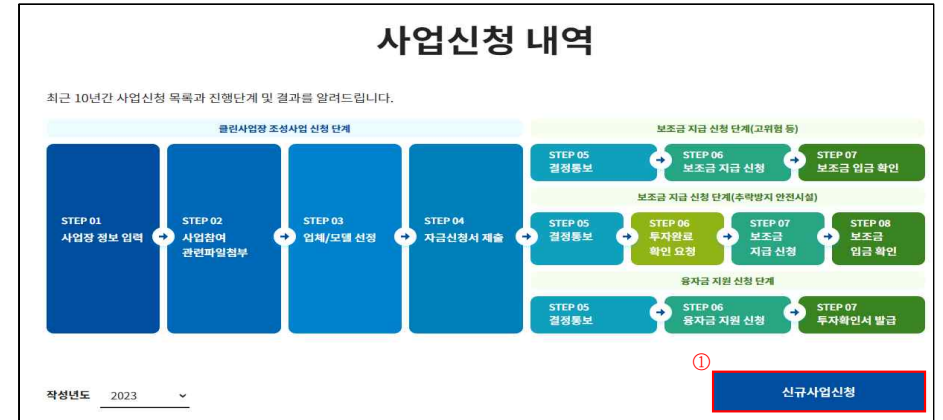
❖ 개인공사(사업자등록번호 000-00-00000) 같은 경우, '23년 하반기 온라인 접수 가능

※ 개인 공사 접수 방법: 우편 및 직접방문 제출

※ 오프라인 신청 시 필요서류: 클린사업 홈페이지(dean.kosha.or.kr)>알림마당>서식모음자료실>추락방지 안전시설(추락방지)'23년 재정지원사업 보조금 신청 오프라인 양식

2. 신규사업신청

① "신규사업신청" 클릭



② "추락방지 안전시설(건설업)" 클릭

보조금 지급 신청 단계

결정통보서 보기

안전보건공단에서 발행하는 보조금 교부 대상자 결정통보서를 선택하여 상세 결정내역을 확인합니다.

투자완료 확인요청

보조금 지원사업 투자계획에 따른 설비투자를 완료하였으므로 투자완료확인을 요청합니다.

보조금 지급 신청

관련파일(입금 회계장부 사본, 전세금계산서, 이행보증보험 증권 등)을 첨부하여 보조금 지급 신청을 요청합니다.

보조금 입금 확인

산업재해예방시설 보조금의 입금정보(입금일, 입금액 등)를 확인합니다.

용자금 지원 신청 단계

결정통보서 보기

안전보건공단에서 발행하는 보조금 교부 대상자 결정통보서를 선택하여 상세 결정내역을 확인합니다.

용자금 지원 신청

용자금 지원사업 투자계획에 따른 설비투자를 완료하였으므로 관련파일(전세금계산서, 설비 구매설치 계약서 등)을 첨부하여 투자완료확인을 요청합니다.

투자확인서 발급

산업재해예방시설 용자금의 설비투자완료확인서를 발급합니다.

- ① 참여사업장 사업주 동의사항 등 각각의 내용을 숙지한 후 체크
- ② "사업신청" 클릭

③ "사업참여 동의서명 저장" 팝업에 서명 날인 후 "저장" 클릭

④ 서명 재날인이 필요할 시 "서명초기화" 클릭

① 참여사업장 선택: 사업을 진행할 사업장관리번호(개시번호)를 클릭

② 선택 후, 자동으로 입력된 사업장 정보*를 확인: 그 외 사업장, 대표자 정보 입력
* 근로복지공단에 등록된 정보

③ 참여사업장 담당자 정보 입력

※ 이후 담당자 휴대폰번호로 인증번호가 발송(사업이 진행됨에 따라 단계별 상태 SMS 발송)

- 4 -

5. 관련 파일 첨부

- ① 관련 첨부파일 등록 ② “제출” 클릭

관련 서류 등록

STEP 01 사업장 정보 입력 → STEP 02 관련 서류 등록 → STEP 03 업체/모델 선정 → STEP 04 자금신청서 제출

① 관련 파일 첨부 (* 필수 업로드)

| | | |
|----------------------------------|---|---------|
| * 견적서 | + | 10.0 MB |
| * 보조 신청금 산출내역서 | + | 10.0 MB |
| * 외관도면(평면도, 단면도, 입면도 등) 및 현장견적사진 | + | 10.0 MB |
| * 사업자등록증 | + | 10.0 MB |
| * 산재보험 완납증명원(신청일 이전 15일 이내 발급분) | + | 10.0 MB |
| 기술자등록증(해당시) | + | 10.0 MB |

* 첨부파일 크기는 10MB 이하만 첨부 가능합니다.
 * 제출 시 담당자 휴대폰으로 인증번호가 전송되고, 인증번호 확인이 완료되어야 정상 접수됩니다.

② **제출** 취소

- ③ 자금신청서 접수 휴대폰 인증 팝업: **참여자업장 담당자 번호**로 발송된 “인증번호” 입력

※ 핸드폰인증 SMS발송은 10초~1분 정도 걸릴 수 있으니 조금 기다려주세요.

자금신청서 접수 휴대폰 인증

③ 인증번호 **입력**

* 자금신청서 작성 시 등록된 담당자 휴대폰 SMS로 인증번호가 전송되었습니다.
 휴대폰을 확인해주세요.
 * 휴대폰 인증 후 자금신청서 접수가 완료됩니다.
 * 핸드폰인증 SMS 발송은 10초~1분정도 걸릴 수 있으니 조금 기다려주세요.
 (인증을 또 누르시면 오류 발생함)

6-1. 업체/모델 선정

- ① 업체/모델 선정: “추가” 클릭

STEP 01 사업장 정보 입력 → STEP 02 관련 서류 등록 → STEP 03 **업체/모델 선정** → STEP 04 자금신청서 제출

업체/모델 선정

| 설비코드 | 규격 | 수량(면적) | 소요금액 | 신청금액 | 소재 | 보완대상 |
|------------------|----|--------|------|------|----|------|
| 선택한 업체/모델이 없습니다. | | | | | | |

① **추가** ② **자금신청서 작성**

- ② 품목별 대분류, 중분류, 소분류 및 규격 선택
 ③ 지원가능업종 자동표출(산재보험요율 세목 遵)

| 진행 가능(건설업 산재보험코드: 4XXXX) | 진행 불가능(건설업 산재보험코드가 아닌 그 외) |
|--------------------------|----------------------------|
| “지원가능합니다” 표출 | “지원 불가능합니다” 표출 |

- ④ 판단금액
- 시스템비계, 수직보호망: 설치 면적구간별 정액으로 지원(조건표 기준)
 - 낙하물방지망, 추락방지망: 공사금액별 50~65% 요율지원
 - 사다리형 작업발판*: 높이별 정액으로 지원
- * 사다리형 작업발판은 시스템비계 지원 건설현장 당 2개까지 지원 가능
- ⑤ 수량(설치면적, m²), 단가(원) 입력
- ⑥ 소요금액(원), 보조신청금액(원) 입력 시 자체부담금액(원)* 자동계산
- * 자체부담금액: 보조신청금액 - 소요금액
- ⑦ 투자개시에정일, 투자완료예정일, 공급업체, 기술지도 여부, 가설계단 입력
- ⑧ 공급업체 관련파일 첨부

업체 및 모델 정보

② 업체 및 모델

| | | | |
|-----|----|-----|----|
| 대분류 | 선택 | 중분류 | 선택 |
| 소분류 | 선택 | 규격 | 선택 |

③ 지원가능업종: 소분류를 선택하세요. ④ 판단금액: 규격을 선택하세요.

공사명: (주)호연씨아이 ⑤ 수량(설치면적)/입대일수: /

⑤ 단가(원): ⑥ 소요금액(원):

⑥ 보조신청금액(원): 자체부담금액(원):

※ 첫번째 열 길은 경우, 필수 파일을 첨부하셔야 확인요청서가 제출됩니다.

⑦ 상동

투자개시에정일: 투자완료예정일:

공급업체: 찾기

기술지도: 선택 가설계단: 선택

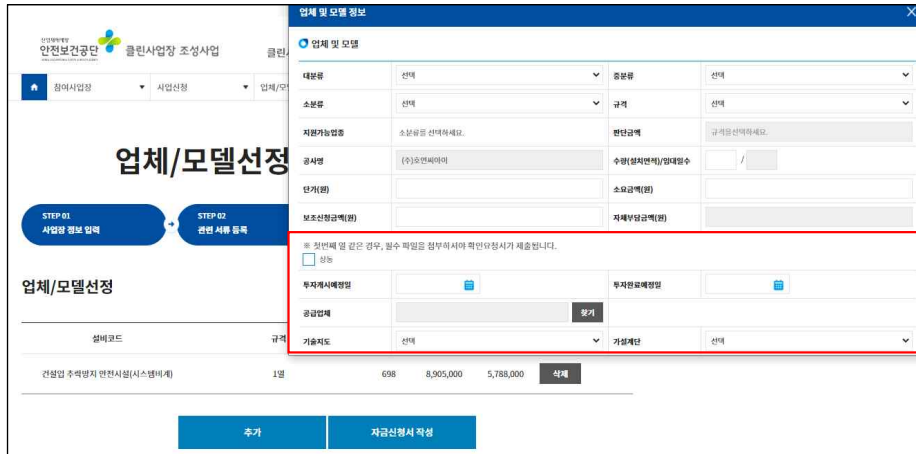
⑧ 공급업체 관련파일

| | | |
|------------------------------|---|---------|
| 공급업체 사업자 등록증 | + | 10.0 MB |
| 공급업체 비계·구조물 해체공사 건설업 등록증 | + | 10.0 MB |
| 공급업체 시스템비계, 사다리형 작업발판 안전인증서 | + | 10.0 MB |
| 안전방망 시험성적서 | + | 10.0 MB |
| 공급업체 산재보험료 완납증명원(15일 이내 발급분) | + | 10.0 MB |

⑩ **입력**

- 비계·구조물 해체공사 건설업 등록증: 비계 및 방망 견적금액 합계(부가세 포함) 1,500만원 이상 공사는 등록증 보유업체만 가능
- 안전방망(수직보호망·낙하물방지망·추락방호망): 한국산업표준에 정하는 성능기준에 적합한 것

⑨ 상동



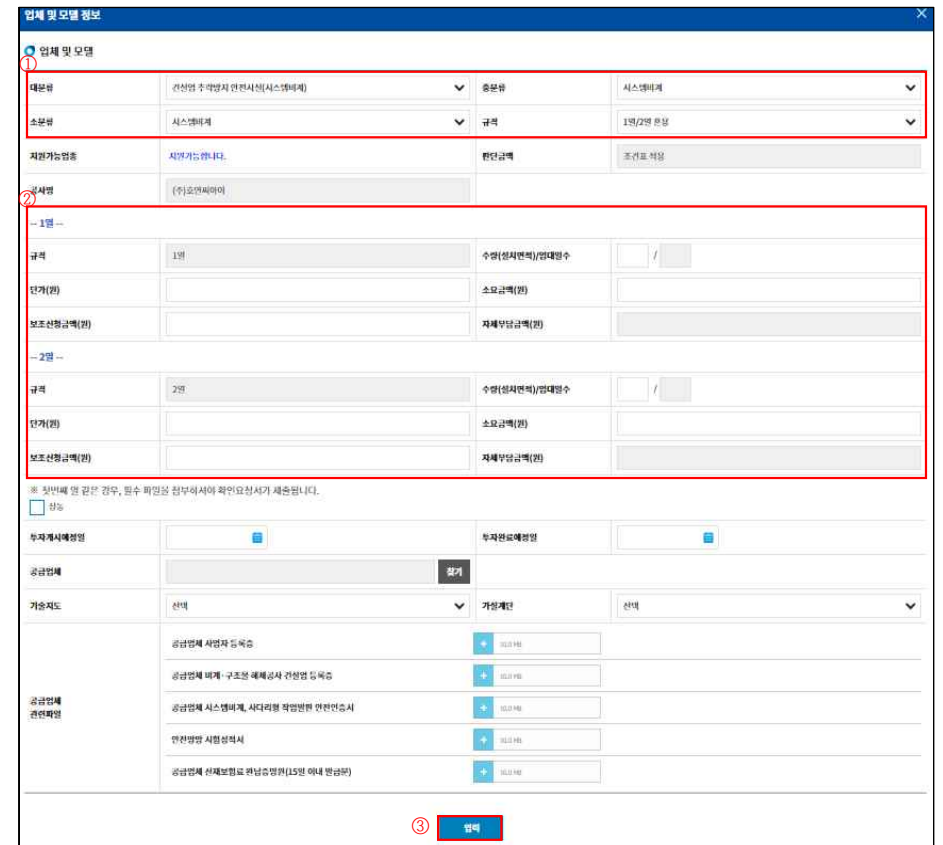
- 업체/모델선정에서 첫 번째 열 입력 시 비활성화
- 업체/모델선정에서 두 번째 열 추가 입력 시 활성화: 첫 번째 열 입력 후, 불필요한 반복 입력을 피하고자 두 번째 열 입력부터는 상동버튼이 활성화 되어 클릭 시, 첫 번째 열에 입력했던 값(투자개시예정일, 투자완료예정일, 공급업체, 기술지도, 가설계단, 첨부파일)을 자동으로 가져와 입력이 불필요

⑩ 입력

⑪ 자금신청서 작성

6-2. 업체/모델 선정(시스템비계: 1열, 2열 혼용 설치 시)

- ① 대분류, 중분류, 소분류 및 규격 선택
 - 시스템 비계 규격 중 "1열/2열 혼용" 선택 시 1열, 2열 동시 입력 가능
- ② 1열, 2열의 수량(설치면적), 단가(원), 소요금액(원), 자체부담금액(원) 입력
 - ※ 투자개시예정일, 투자완료예정일, 공급업체, 기술지도, 가설계단, 관련파일 입력은 6-1과 동일
- ③ 입력
 - ※ 입력 후 자동으로 1열, 2열 분리되어서 표현
- ④ 자금신청서 작성




※ 입력 후 자동으로 1열, 2열 분리되어서 표현

7-1. 자금신청서 제출

① 대표자 정보 확인

자금신청서 제출(추락방지 안전시설)

STEP 01
사업장 정보 입력
STEP 02
관련 서류 등록
STEP 03
업체/모델 선정
STEP 04
자금신청서 제출

| | | | |
|-------------------------------|---|-----|---|
| 신청사업명 | 추락방지 안전시설 | | |
| ① 대표자 정보 (전체 항목 필수 입력) | | | |
| 성명(생년월일)/성별 | 타수익(1976년07월 30일) 남 여 | 이메일 | <input type="text"/> @ <input type="text"/> |
| 자택전화 | <input type="text"/> | 휴대폰 | <input type="text"/> |
| 자택주소 | <input type="text"/> 우편번호 검색 | | |

② 참여사업장 정보 확인 및 입력

- 공사금액 입력, 전문업체(하도급) 체크

참여자사업장 정보

②

| | | | |
|----------|---|-----------|--|
| 사업장명/공사명 | 사업자등록번호 | | |
| 사업장 관리번호 | 법인등록번호 | | |
| 사업장 계시번호 | | | |
| 공사금액 | <input type="text"/> 원 <small>※ 근로복지공단에 등록된 공사금액</small> | 전문업체(하도급) | <input type="checkbox"/> 해당 <input type="checkbox"/> 비해당 |
| 전화번호 | FAX번호 | | |
| 근로자수 | 업종 | | |
| 소재지 | | | |
| 신청설비 소재지 | <input type="text"/> 우편번호 검색 | | |

③ 신청금액 확인

④ “자금신청서 제출” 클릭

신청금액

(세부 항목 입력시 출력) 단위: 원

| | | | |
|--------|------------|--------|-----------|
| 총 소요금액 | 10,052,000 | 보조신청금액 | 6,533,000 |
| 자체부담금액 | 3,519,000 | 융자신청금액 | 0 |

“산업안전보건법” 제158조제5항 및 “산업재해예방시설 자금 융자 및 보조지원사업 운영규정” 제9조, 제21조, 제28조의2, 제28조의6 또는 제28조의10에 따라 산업재해예방시설자금을 신청합니다.

신청인 타 수 익 (서명)

2023년 01월 11일

④ 한국산업안전보건공단 이사장 귀하

자금신청서 제출

7-2. 신청내역 및 진행상태 등 확인

① “진행상태” 및 “비고” 를 통해 진행상황 확인 가능

작성년도 2023
신규사업신청

| 선택 | No | 신청사업명 | 사업장(현장)명 | 작성일 | 단계 | 진행상태 | 비고 |
|--------------------------|----|--------------|----------|-----|----|----------|------|
| <input type="checkbox"/> | 1 | 추락제해 예방시설 지원 | | | 04 | 자금신청서 제출 | 신청완료 |

결정통보서
결정내역확인
투자계획변경

| 사업단계 | 단계 | 내용 | 진행상태 | 비고 |
|----------|----|-------------------------|----------|--------------|
| 자금신청서 제출 | 04 | 사업장 → 공단으로 신청서 제출완료 | 자금신청서 제출 | 신청완료 |
| 심사중 | 04 | 공단담당자가 접수 후, 자금신청서를 검토중 | 자금신청서 제출 | 심사중 |
| 반려 | 04 | 지급대상자로 결정되지 못 함 | - | 반려 |
| 대상자 결정 | 05 | 지급대상자로 결정 | 결정통보 | 투자완료 확인요청 |

※ 결정통보: 신청사업의 검토를 완료, 심사를 통해 보조금 및 신청자 부담금액 결정

8. 보조금 결정통보 내용 확인

① 결정통보서 내용 확인: 신청사업을 체크한 후 “결정통보서” 클릭

| 선택 | No | 신청사업명 | 사업장(현장)명 | 작성일 | 단계 | 진행상태 | 비고 |
|-------------------------------------|----|--------------|----------|-----|----|------|-----------|
| <input checked="" type="checkbox"/> | 1 | 추락제에 예방시설 지원 | | | 05 | 결정통보 | 투자완료 확인요청 |

① 결정통보서

③ 결정내역확인

④ 투자계획변경

② 신청자부담금액, 결정금액, 투자완료기한 등 확인

[별지 제3호서식] 융자금 지원대상자 및 보조금 지급대상자 결정통보서

☐ 융자금 지원
☒ 보조금 지급

대상자 결정통보서

(제11조제1항·제23조제1항, 제33조, 제37조제1항 및 제39조제1항 관련)

■ 신청자

| | |
|------------------|---------|
| 계정지원번호 | 사업장관리번호 |
| 사업장명 | 사업개시번호 |
| 대표자 (생년월일-성명) | 별인등록번호 |
| 소재지 (전파번호) | |

② 결정내역 (이행보증보험 만료기간 : 해당사항없음) (단위: 원)

| 설비명 | 수량 | 소요금액 (a) | 판단금액 (b) | 신청자 부담금액 (c) | 결정금액(d) | | | |
|-------------------------------------|-------|-------------|-------------|--------------------|---------|-----------|----|-----------|
| | | | | | 수량 | 계 | 융자 | 보조 |
| 계 | 1,424 | 13,142,000 | 13,142,000 | 5,259,000 | 1,424 | 7,843,000 | 0 | 7,843,000 |
| 건설업 추락방지 안전시설 (시스템비계) | 698 | 8,905,000 | 8,905,000 | 3,406,000 | 698 | 5,499,000 | 0 | 5,499,000 |
| 건설업 추락방지 안전시설 (시스템비계) | 84 | 1,147,000 | 1,147,000 | 438,000 | 84 | 709,000 | 0 | 709,000 |
| 건설업 추락방지 안전시설(안 전방망, 사다리통, 작업발판) | 27 | 255,000 | 255,000 | 120,000 | 27 | 135,000 | 0 | 135,000 |
| 건설업 추락방지 안전시설(안 전방망, 사다리통, 작업발판) | 615 | 2,835,000 | 2,835,000 | 1,335,000 | 615 | 1,500,000 | 0 | 1,500,000 |

① 소요금액(a)은 사업주가 공공업체로부터 견적을 받아 공단에 제출한 견적금액임
 ② 판단금액(b)은 각 시·도별 보조금에 대한 공단의 검토결과에 따른 차액(차입)·한도액임
 ③ 결정금액(d)은 판단금액(b)에 대하여 '보조금 지급대상'·'보조금 지급대상·융자비'·'한도지원금액'·'사업장 지원(차입)·한도액' 등을 고려하여 심사위원회의 의사결정 결과에 따라 결정된 금액임
 ④ 신청자 부담금액(c)은 소요금액(a)에서 공단 결정금액(d)을 뺀 사업주가 부담하여야 할 금액임

결 정 일:
투자완료(확인요청) 기한: 결정통보일로부터 4개월(기한경과 시 지원결정 취소)
융자취급 금융기관:

귀하(사)는 위와 같이
 통보하오니 투자완료 기한내에 투자를 완료하시기 바랍니다.

☐ 융자금 지원
☒ 보조금 지급

한국산업안전보건공단

사업주 준수사항: 보조금 지급대상 품목별 지원기준 및 지급조건을 준수하지 않을 경우
 예는 허위 및 부정에 해당하여 관계법령에 따라 보조금 지급의 전부 또는 일부를 취소하고 환수, 형사
 처벌 되오니 반드시 유념하시기 바랍니다.

③ 결정내역확인: 결정내역만 확인 가능

④ 투자계획변경: 결정 이후, 투자계획 변경 시 공단 일선기관에 공문으로 변경 요청

※ 결정내용에 이상이 없다면 설비투자 진행, 및 현장설치

9-1. 투자완료 확인요청

① 설비투자 진행 및 현장 설치 완료 후, 공단에 투자완료 확인요청을 신청

| 작성년도 | 2023 | 신규사업신청 | | | | | |
|--------------------------|------|--------------|----------|-----|----|------|-------------|
| 선택 | No | 신청사업명 | 사업장(현장)명 | 작성일 | 단계 | 진행상태 | 비고 |
| <input type="checkbox"/> | 1 | 추락제에 예방시설 지원 | | | 05 | 결정통보 | ① 투자완료 확인요청 |

② 기존 결정내역을 확인

③ 기존 결정내역에서 투자완료 확인요청 사이에 설비투자 변경 사항이 있는 경우 “변경” 클릭 (9-2 부연 설명)

④ 변경 사항이 없을 경우 관련 파일 첨부 후 확인요청서 제출

투자완료 확인요청

STEP 01
사업장 정보 입력

STEP 02
사업장에
관련파일첨부

STEP 03
업체/모델 선정

STEP 04
자금신청서 제출

STEP 05
결정통보

STEP 06
투자완료
확인 요청

STEP 07
보조금
지급 신청

STEP 08
보조금
입금 확인

결정내역(기존)

③ 변경

| 설비코드 | 규격 | 수량(면적) | 총투자금액(원) | 신청자 부담금액(원) | 결정금액(원) |
|----------------------|----|--------|------------|-------------|-----------|
| 건설업 추락방지 안전시설(시스템비계) | 1면 | 698 | 8,905,000 | 3,406,000 | 5,499,000 |
| 건설업 추락방지 안전시설(시스템비계) | 2면 | 84 | 1,147,000 | 438,000 | 709,000 |
| 합계 | | 782 | 10,052,000 | 3,844,000 | 6,208,000 |

* 변경내용이 없는 경우, 관련파일 첨부 후 확인요청서 제출하시면 됩니다.

④ 관련 파일 첨부 (* 필수 입력)

* 수직보호망 설치 전경 및 사다리통 작업발판 반
입사진(해당시)

* 물린 지원사업주 부정수급 방지 확인서

+ 10.0 MB

+ 10.0 MB

초기화

저장

확인요청서 제출

9-2. 투자완료 확인요청(설비투자 변경 사항이 있는 경우)

결정내역(기준) ①

| 설비코드 | 규격 | 수량(면적) | 총투자금액(원) | 신청자 부담금액(원) | 결정금액(원) |
|----------------------|----|--------|------------|-------------|-----------|
| 건설업 추락방지 안전시설(시스템비계) | 1열 | 698 | 8,905,000 | 3,406,000 | 5,499,000 |
| 건설업 추락방지 안전시설(시스템비계) | 2열 | 84 | 1,147,000 | 438,000 | 709,000 |
| 합계 | | 782 | 10,052,000 | 3,844,000 | 6,208,000 |

* 변경내용이 없는 경우, 관련파일 첨부 후 확인요청서 제출하시면 됩니다.

보조금 지급설비 투자 내역(변경 시) ②

단위 : 천원

| 품목 | 총 투자금액 | 사업주 부담금액 | 결정금액 |
|-----------|--------|----------|-------|
| 총계 | 10,052 | 3,844 | 6,208 |
| 시스템비계 | 10,052 | 3,844 | 6,208 |
| 안전방망 | 0 | 0 | 0 |
| 사다리형 작업발판 | 0 | 0 | 0 |

* 기존 결정금액을 초과해서 변경하실 수는 없습니다.

투자완료 확인요청 품목 수량(변경 시) ③

| | | | | | |
|---|-----------|-------------------------|-----|-------------------------|----|
| 1 | 시스템비계 | 1열 (m ²) | 698 | 2열 (m ²) | 84 |
| 2 | 안전방망 | 낙하방지망 (m ²) | 0 | 추적방호망 (m ²) | 0 |
| | | 수직보호망 (m ²) | 0 | | |
| 3 | 사다리형 작업발판 | 1.5~2.5m 미만 (개) | 0 | 2.5m~3.5m 이하 (개) | 0 |

관련 파일 첨부 (* 필수 업로드)

| | |
|--------------------------------------|---------|
| * 수직보호망 설치 전경 및 사다리형 작업 발판 반입사진(배당시) | 10.0 MB |
| * 클린 지원사업주 부정수급 방지 확인서 | 10.0 MB |
| * 변경된 투자계획서 | 10.0 MB |
| * 변경사유서 | 10.0 MB |

초기화 ⑤

저장 ⑥

확인요청서 제출 ⑦

- “변경” 클릭: 결정내역(기준) 하단에 보조금 지급설비 투자내역, 투자완료 확인요청 품목 수량 입력란 활성화
- 보조금 지급설비 투자내역 입력(단위 : 천원)
※ 기존 결정금액을 초과해서 변경하실 수는 없습니다.
- 투자완료 확인요청 품목 수량 입력
- 관련 파일 첨부: 투자내역 변경 시 변경관련 첨부파일 추가 등록 필수
- 변경된 투자계획서(보조 신청금 산출내역서)
- 변경사유서
- 초기화: 입력한 보조금 지급설비 투자내역, 투자완료 확인요청 품목 수량 초기화
- 저장: 변경 내용 저장
- 확인요청서 제출

9-3. 투자완료확인 보완요청 확인

※ 제출 한 투자완료 확인요청서의 보완이 필요한 경우 공단에서 보완요청

- “투자완료확인 보완요청” 클릭

| 선택 | No | 신청사업명 | 사업장(현장)명 | 작성일 | 단계 | 진행상태 | 비고 |
|--------------------------|----|--------------|----------|-----|----|---------------------|---------------|
| <input type="checkbox"/> | 1 | 추락제해 예방시설 지원 | | | 05 | 결정통보 보완요청 (사유 ⑧) | 투자완료확인 보완요청 ① |

결정내역(기준) ③

| 설비코드 | 규격 | 수량(면적) | 총투자금액(원) | 신청자 부담금액(원) | 결정금액(원) |
|----------------------|----|--------|------------|-------------|-----------|
| 건설업 추락방지 안전시설(시스템비계) | 1열 | 698 | 8,905,000 | 3,406,000 | 5,499,000 |
| 건설업 추락방지 안전시설(시스템비계) | 2열 | 84 | 1,147,000 | 438,000 | 709,000 |
| 합계 | | 782 | 10,052,000 | 3,844,000 | 6,208,000 |

* 변경내용이 없는 경우, 관련파일 첨부 후 확인요청서 제출하시면 됩니다.

보완요청 정보 ②

| 보완요청일자 | 보완첨부파일 | 보완내용 |
|------------|--------|------|
| 2023-01-11 | | |

초기화

저장

보완완료 ④

- ② “보완요청 정보” 확인: 공단에서 입력 한 보완요청 사유 및 보완요청일자 등 표시
- ③ 지급설비 투자내역 보완내용을 수정 시 “변경” 클릭: 입력 방법은 9-2 동일
- ※ 관련 파일 첨부 보완 시 파일 삭제 후 재업로드
- ④ “보완완료” 클릭하여 투자완료 확인요청서(보완내용) 제출

10. 보조금 지급신청

- ① 공단에서 투자완료 확인을 받은 현장 같은 경우, “보조금 지급신청” 클릭

| 선택 | No | 신청사업명 | 사업장(현장)명 | 작성일 | 단계 | 진행상태 | 비고 |
|--------------------------|----|--------------|----------|-----|----|-----------|----------|
| <input type="checkbox"/> | 1 | 추락재해 예방시설 지원 | | | 06 | 투자완료 확인완료 | 보조금 지급신청 |

- ② 항목 체크
 - 여러 건의 투자내역에 계좌정보를 일괄입력 할 경우 “계좌정보 일괄입력” 체크
- ③ “선택항목 계좌정보입력” 클릭
 - 보조금 지급신청 화면이 팝업

STEP 01
사업장 정보 입력

STEP 02
사업참여
관련파일첨부

STEP 03
업체/모델 선정

STEP 04
자금신청서 제출

STEP 05
결정통보

STEP 06
투자완료
확인 요청

STEP 07
보조금
지급 신청

STEP 08
보조금
입금 확인

②

계좌정보
일괄입력

☒

| 모델 및 규격 | 판매업체 | 결정금액 | | | | 신청금액 | 계좌정보 | | |
|----------------------------|------|------|---|-----|-----|------|------|------|-----|
| | | 수량 | 계 | 음자금 | 보조금 | | 은행 | 계좌번호 | 예금주 |
| 합계 | | | | | | | | | |
| 건설업 추락방지 안전시설(시스템비계) 1열 | | | | | 0 | | | | |
| 선택항목 소계 | | | 0 | 0 | 0 | | | | |

※ 선택항목 계좌정보입력: 계좌정보 개별 또는 일괄 입력

※ 보조금지급신청: 모든 항목에 대하여 계좌정보 입력 후 최종 보조금지급신청 버튼

관련 파일 첨부 (* 필수 입력)

계좌정보를 모두 입력 후 등록이 가능합니다.

③

선택항목 계좌정보입력

보조금지급 신청

보조금 지급신청

※ 예금주는 15자리 이하로 입력하시기 바랍니다.

④

은행명

--선택해주세요--

입금은행
정보

계좌번호

예금주

⑤

결정금액

원

보조금지급
신청금액

신청금액

원

⑥

산업대분류

--선택해주세요--

등록구분

--선택해주세요--

※ 계좌번호 및 전자세금계산서 승인번호는 "-" 없이 입력해주세요.

⑦

저장

닫기

- ④ 입금은행정보 입력: 보조금을 입금 받고자 하는 계좌를 입력
- ⑤ 보조금지급 신청금액 확인
- ⑥ 산업대분류, 등록구분 선택 후 ⑦ “저장” 클릭하여 계좌정보 입력
- ⑧ 관련 파일 첨부

관련 파일 첨부 (* 필수 입력)

⑧

* 업급 혁파통장 사본

10.0 MB

* 전자세금계산서(청구용) 사본

10.0 MB

* 설비 임대·설치·해체·구매 계약서 사본

10.0 MB

* 정렬의무 이행서약서(사업주 및 공급업체)

10.0 MB

* 업급 증명서류(부가세 포함 실무자금액 전제를
입금한 업종서류 또는 지급보증보험증권)

10.0 MB

⑨

선택항목 계좌정보입력

⑩

보조금지급 신청

- ⑨ 지급신청 전 계좌정보 수정 시 “선택항목 계좌정보입력” 클릭
- ⑩ 설문조사 완료 후, “보조금지급 신청” 클릭하여 보조금 지급신청 완

11. 보조금 입금 확인

- ① 지급일정에 따라 신청계좌로 보조금 입금
 - ※ 홈페이지 공지사항의 보조금 지급일정 확인(클린사업 홈페이지 > 알림마당 > 공지사항)
- ② “보조금 입금확인” 클릭

| 선택 | No | 신청사업명 | 사업장(원장)명 | 작성일 | 단계 | 진행상태 | 비고 |
|--------------------------|----|--------------|----------|-----|----|-------------|----------|
| <input type="checkbox"/> | 1 | 추락재해 예방시설 지원 | | | 08 | 보조금 입금 확인 ② | 보조금 입금확인 |

- ③ 입금내역(입금액, 입금일 등) 확인

보조금 입금 확인

클린사업장 조성사업 신청 단계

STEP 01사업장 정보 입력

STEP 02사업장여 관련파일첨부

STEP 03업체/모델 선정

STEP 04자금신청서 제출

STEP 05결정통보

STEP 06보조금 지급 신청

STEP 07보조금 입금 확인

보조금 지급 신청 단계

진행상황

입금완료

입금내역

③

번호

은행정보

입금액

입금일

1