

○ 공동인증서 관련

공동인증서는 인증서(der) 및 개인키 파일 쌍


또는

p12, pfx 파일 가능

○ 공동인증서 위치

보통은 appdata 폴더 안에 들어있고

내pc>로컬디스크(C)>사용자>사용자명>Appdata>LocalLow>NPKI 안에 들어가면 있음



→ .der/.key 한쌍을 같이 넣어야 함

→ .der → pfx 확장자 변경 가능

→ pfx를 넣거나 p12를 넣거나 .der/.key 한 쌍을 넣거나





→ 위치는 NPKI

※ 나중에 업체 들어오면 문구 수정 요청

(개인사업자 및 법인사업자 모두 사업자등록번호로 발

## KSIGN 인증서로그인(전자서명)

### 인증서 위치

 브라우저	 하드디스크	 이동식디스크	 보안토큰
---	--	---	--

인증서 및 개인키 파일 묶음 또는 .p12, .pfx 파일을 끌어다 넣으십시오.

또는 이곳을 클릭하여 인증서 및 개인키 파일 묶음 및 .p12, .pfx 인증서를 선택하십시오.

 브라우저 인증서 가져오기

인증서 암호

! 인증서 선택 후 암호를 입력하세요.

인증서 암호는 대소문자를 구분합니다.

확인

취소