발간등록번호 11-1492000-000029-10 2012년도 근로자 건강진단 실시결과



사 웹

제1장 건강진단 결과 통계 개요1
제2장 건강진단 실시결과 요약7
1. 실시현황9
2. 실시결과 10
가. 직업병 유소견자(D ₁)의 질병종류 ······· 12
나. 일반질병 유소견자(D ₂)의 질병종류 14
다. 사후관리조치 판정 16
제3장 특수건강진단 실시결과 19
1. 특수건강진단 실시현황21
1. 특수건강진단 실시현황 21 2. 특수건강진단 실시결과 22
1. 특수건강진단 실시현황21
1. 특수건강진단 실시현황 21 2. 특수건강진단 실시결과 22
1. 특수건강진단 실시현황 21 2. 특수건강진단 실시결과 22 가. 직업병 요관찰자(C1)의 질병종류 24
1. 특수건강진단 실시현황 21 2. 특수건강진단 실시결과 22 가. 직업병 요관찰자(C ₁)의 질병종류 24 나. 직업병 유소견자(D ₁)의 질병종류 24
1. 특수건강진단 실시현황 21 2. 특수건강진단 실시결과 22 가. 직업병 요관찰자(C1)의 질병종류 24 나. 직업병 유소견자(D1)의 질병종류 24 다. 일반질병 요관찰자(C2)의 질병종류 26

제4장 진폐건강진단 실시결과 173
1. 진폐건강진단 실시현황175
2. 진폐건강진단 실시결과 176
3. 진폐건강진단 실시결과 통계표 179
제5장 임시건강진단 실시결과 217
1. 임시건강진단 실시현황219
2. 지방고용노동관서별 사업장별 실시결과 220
■ 부 록
1. 일반건강진단 실시결과 223
2. 일반건강진단 실시결과 통계표 227

표차례

표 2-1. 2012년도 건강진단 종류별 실시현황	9
표 2-2. 2012년도 건강진단 실시결과 종합	10
표 2-3. 2012년도 직업병 유소견자(D ₁)의 질병종류······	12
표 2-4. 2012년도 직업병 유소견자(D ₁)의 전년대비 질병종류······	13
표 2-5. 2012년도 일반질병 유소견자(D ₂)의 질병종류·······	14
표 2-6. 2012년도 일반질병 유소견자(D ₂)의 전년대비 질병종류	15
표 2-7. 2012년도 직업병 유소견자(D ₁)의 사후관리조치 판정·······	16
표 2-8. 2012년도 일반질병 유소견자(D ₂)의 사후관리조치 판정	17
표 3-1. 특수건강진단의 연도별 실시현황······	21
표 3-2. 2012년도 특수건강진단의 전년대비 실시현황······	21
표 3-3. 2012년도 특수건강진단의 전년대비 실시결과	22
표 3-4. 2012년도 특수건강진단 직업병 요관찰자(C ₁) 및 유소견자(D ₁)의 질병종류··	. 23
표 3-5. 2012년도 특수건강진단 일반질병 요관찰자(C2) 및 유소견자(D2)의 질병종류…	. 25
표 3-6. 2012년도 특수건강진단의 사후관리조치 현황	. 27
표 4-1. 진폐건강진단의 연도별 실시현황	175
표 4-2. 2012년도 진폐건강진단의 전년대비 실시현황	176
표 4-3. 2012년도 진폐건강진단의 전년대비 실시결과	176
표 5-1. 임시건강진단의 연도별 실시현황	219
표 5-2. 2012년도 임시건강진단의 전년대비 실시현황	220
부록 표 1. 2012년 일반건강진단 실시내역	225
표 2. 2012년 일반건강진단의 실시결과	225



제 1 장

건강진단 결과 통계 개요



제 1장 건강진단 결과 통계 개요

1. 목 적

특수건강진단, 진폐건강진단, 임시건강진단 등 근로자 건강진단 결과자료를 통계 처리하여 근로자 직업병 예방 등 산업보건 정책 수립의 기초 자료로 활용

2. 법적 근거

- O 산업안전보건법 제43조 및 같은 법 시행규칙 제105조(건강진단결과의 보고 등)
- 통계청 승인 일반통계(11809호)

3. 연 혁

- O 1953, 5, 10 근로기준법 제정시 근로자 건강진단 실시 의무화
- 1981. 12. 31 산업안전보건법 제정
 - ※ 1986년 통계청 승인(11809호: 일반통계-보고통계)
- O 1996년 공단으로 DB구축 업무 위임
 - ※ 1995년까지 특수건강진단기술협회에서 통계산출
- 1999년 통계생산을 위한 전산프로그램(OHMS) 개발·활용
- O 2000년 전산프로그램 1차 보완 및 2005년도 2차 보완
- O 2009년 특수건강진단기관으로부터 전산자료를 송부 받아 통계산출
 - * 산업안전보건법 제43조(건강진단) 제4항(개정 2010.6.4.) 및 같은 법 시행규칙 제105조 (건강진단결과의 보고 등) 제5항(개정 2010.7.12.)

4. 분석대상

2012년도 사업주가 실시한 특수건강진단, 진폐건강진단 등 근로자 건강진단 결과 자료

5. 자료 입수 방법

- O 특수건강진단 및 임시건강진단 결과
 - ① 산업안전보건법 시행규칙 105조에 의거 특수건강진단기관으로부터 건강 진단 결과 전산자료를 송부 받음
 - ※ 특수건강진단기관 : 전국 155개소
 - ※ 전산자료 송부건수 : 1,089,195건
 - ② 송부 받은 전산자료에 대한 오류 검토 후 DB구축
- O 진폐건강진단 결과
 - ① 진폐법 제15조에 따른 진폐건강진단기관으로부터 건강진단 결과 집계자료를 협조 받아 작성
 - ※ 진폐건강진단기관 : 전국 2개소
 - ※ 결과자료 송부건수 : 2,628건
- 6. DB구축 기간 : 2012년 1월~2013년 3월

7. 분석 항목

- 가. 일반항목 : 업종, 규모, 관할 지방노동관서, 수진근로자수, 실시 사업장수, 성별, 직력, 연령 등
- 나. 정밀분석 항목 : 직업병(질병) 유소견자, 직업병(질병) 요관찰자, 해당 유해인자, 사후관리 판정내역 등



8. 통계자료 이용시 유의사항

- 가. 본 통계자료는 2012년도에 사업주가 실시한 근로자 건강진단 자료를 건강 진단기관으로부터 입수하여 실시현황, 질병종류 등 실시 결과를 정밀 분석한 자료임
- 나. 작성된 자료가 「발생한 실인원(단위: 명)에 대한 분석」인지, 「발생건수(단위: 건)에 대한 분석」인지 여부를 확인하여 통계표 활용 시 적용상의 오류를 예방하시기 바람
- 다. 본 통계자료에 활용된 산업분류는 제9차 개정(2007.12.28.)된 한국표준산업분류 (통계청) 기준을 적용하였고, 질병종류, 직력 및 연령군별, 사후관리조치 항목 등의 분류기준은 산업안전보건법의 관련기준을 적용하였음
- 라. 각 통계치의 백분율은 반올림한 값으로 합계가 일치하지 않을 수 있음



제 2 장

건강진단 실시결과 요약

- 1. 실시현황 2. 실시결과



제 2장 건강진단 실시결과 요약

1. 실시현황

○ 2012년도 근로자 건강진단(이하 "건강진단"이라 함)은 건강진단 종류별로 특수 건강진단 54,587개소(99.9%)에서 1,089,195명(99.7%), 진폐건강진단 32개소(0.1%)에서 2,628명(0.2%), 임시건강진단(1)은 3개소(0.01%)에서 480명(0.01%)을 실시하였음

표 2-1. 2012년도 건강진단 종류별 실시현황

		사	업 장 [개:	소, 구성비(%	6)]	근 로 자[명,구성비(%)]			
구 분	분	'12년	'11년	증감	증감 률 (%)	'12년	'11년	증감	(증감률%)
<u>전</u>	체	54,622	50,477	4 1 4 5	8.2	1,092,303	980,227	110.076	11.4
신	셰	(100.0)	(100.0)	4,145	4,145 6.2	(100.0)	(100.0)	112,076	11.4
특	수	54,587	50,443	4,144	8.2	1,089,195	977,409	111,786	11.4
건강	진단	(99.9)	(99.9)	7,177	0.2	(99.7)	(99.7)	111,700	11.4
진	폐	32	34	△2	△5.9	2,628	2,818	△ 190	△6.7
건강	진단	(0.1)	(0.1)	Δ2	△5.9	(0.2)	(0.3)	<u> </u>	△0.7
임	시	3	0	3	_	480	0	480	_
│ 건강	진 단	(0.01)	(0.0)	3		(0.04)	(0.0)	400	_

- 전년대비 **특수건강진단** 수진 사업장은 **4,144**개소(8.2%), 수진근로자수는 **111,786**명 (11.4%) 증가하였고, **진폐건강진단** 수진 사업장은 **2**개소(5.9%), 수진 근로자수는 **190**명 (6.7%) 감소하였음.
 - 2011년도에는 고용노동부로부터 임시건강진단을 명령을 받은 사업장은 발생하지 않았으며, 2012년도 수진 사업장은 3개소, 수진근로자수는 480명임.

⁽¹⁾ 지방고용노동관서의 장이 필요하다고 판단하여 명령하는 경우 실시하는 건강진단



2. 실시결과

표 2-2. 2012년도 건강진단 실시결과 종합

구 분		-1 -d		요관찰자			유소견자		
T =			전 체	소 계	일 반 질병(C₂)	직업병(C ₁)		일 반 질병(D ₂)	직업병(D _I)
		'12년	310,355 (100.0)	274,897 (88.6)	143,659 (46.3)	131,238 (42.3)	35,458 (11.4)	27,815 (9.0)	7,643 (2.5)
	발생자	'11년	260,372 (100.0)	228,005 (87.6)	107,016 (41.1)	120,989 (46.5)	32,367 (12.4)	25,826 (9.9)	6,541 (2.5)
저 레	(명)	증감	49,983	46,892	36,643	10,249	3,091	1,989	1,102
전 체		증감률(%)	19.2	20.6	34.2	8.5	9.5	7.7	16.8
	_1 -1 -	'12년	2,841.3	2,516.7	1,315.2	1,201.5	324.6	254.6	70.0
	만인율	'11년	2,656.2	2,326.0	1,091.7	1,234.3	330.2	263.5	66.7
	(‱)	증감	185.1	190.7	223.5	△32.8	△5.6	△8.9	3.3
		'12년	308,169 (99.3)	273,459 (99.5)	143,253 (99.7)	130,206 (99.2)	34,710 (97.9)	27,727 (99.7)	6,983 (91.4)
	발생자	'11년	258,313 (99.2)	226,633 (99.4)	106,816 (99.8)	119,817	31,680 (97.9)	25,703 (99.5)	5,977 (91.4)
특 수	(명)	증감	49,856	46,826	36,437	10,389	3,030	2,024	1,006
건강진단		증감률(%)	19.3	20.7	34.1	8.7	9.6	7.9	16.8
	만인율 (‱)	'12년	2,829.3	2,510.7	1,315.2	1,195.4	318.7	254.6	64.1
		'11년	2,642.8	2,318.7	1,092.8	1,225.9	324.1	263.0	61.2
		증감	186.5	192.0	222.4	△30.5	△5.4	△8.4	2.9
	발생자 (명) -	'12년	1,919 (0.6)	1,199 (0,4)	171 (0.1)	1,028 (0.8)	720 (2.0)	60 (0,2)	660 (8.6)
		'11년	2,059 (0.8)	1,372 (0.6)	200 (0.2)	1,172 (1.0)	687 (2.1)	123 (0.5)	564 (8.6)
진 폐		증감	△140	△173	△29	△144	33	△63	96
건강진단		증감률(%)	△6.8	△12.6	△14.5	△12.3	4.8	△51.2	17.0
	만인율	'12년	7,302.1	4,562.4	650.7	3,911.7	2,739.7	228.3	2,511.4
		'11년	7,306.6	4,868.7	709.7	4,159.0	2,437.9	436.5	2,001.4
	(‱)	증감	△4.5	△306.3	△59.0	△247.3	301.8	△208.2	510.0
		'12년	267 (0.1)	239 (0.1)	235 (0.2)	(0.003)	28 (0.1)	28 (0.1)	0 (0.0)
	발생자	'11년	0 -	0 -	0 -	0 -	0 -	0 -	0 -
임시	(명)	증감	267	239	235	4	28	28	-
건강진단		증감률(%)	-	-	-	-	-	_	-
	nloi e	'12년	5,562.5	4,979.2	4,895.8	83.3	583.3	583.3	0.0
	만인율 /// \	'11년	0.0	0.0	0.0	0.0	0.0	0.0	0.0
	(‱)	증감	5,562.5	4,979.2	4,895.8	83.3	583.3	583.3	0.0



- 2012년도 건강진단의 이상소견⁽²⁾ 근로자는 전년대비 49,983명(19.2%)이 증가한 310,355명으로 일반질병 요관찰자(C₂)가 143,659명(46.3%), 직업병 요관찰자(C₁)가 131,238명(42.3%)이었고, 일반질병 유소견자(D₂) 27,815명(9.0%), 직업병 유소견자(D₁)가 7,643명(2.5%)이었으며,
 - 이상소견 만인율⁽³⁾은 전년대비 185.1‰ 증가한 2,841.3‱으로 일반질병 요관찰자(C₂) 1,315.2‰, 직업병 요관찰자(C₁) 1,201.5‰, 일반질병 유소견자(D₂) 254.6‰, 직업병 유소견자(D₁)가 70.0‰이었음
- 일반질병 요관찰자(C₂)는 전년대비 36,643명(34.2%) 증가한 143,659명으로 특수건강 진단 143,253명, 진폐건강진단 171명, 임시건강진단 235명이었고,
 - 만인율은 전년대비 223.5‰ 증가한 1,315.2‱으로 특수건강진단 1,315.2‰(222.4‱ 증가), 진폐건강진단 650.7‰(59.0‰ 감소), 임시건강진단은 4,895.8‰이었음
- 직업병 요관찰자(C₁)는 전년대비 10,249명(8.5%) 증가한 131,238명으로 특수건강진단 130,206명, 진폐건강진단 1,028명, 임시건강진단 4명이었고,
 - 만인율은 전년대비 32.8‰ 감소한 1,201.5‰으로 특수건강진단 1,195.4‱ (30.5‰ 감소), 진폐건강진단 3,911.7‰(247.3‱ 감소), 임시건강진단 83.3‰이었음
- 일반질병 유소견자(D₂)는 전년대비 1,989명(7.7%) 증가한 27,815명으로 특수건강 진단은 27,727명, 진폐건강진단은 60명, 임시건강진단 28명이었고,
 - 만인율은 전년대비 8.9‱이 감소한 254.6‱으로 특수건강진단은 254.6‱(8.4‰ 감소), 진폐건강진단 228.3‰(208.2‰ 감소), 임시건강진단은 583.3‰이었음
- 직업병 유소견자(D₁)는 전년대비 1,102(16.8%) 증가한 7,643명으로 특수건강진단 6,983명, 진폐건강진단은 660명이었고,
 - 만인율은 전년대비 3.3‱이 증가한 70.0‰으로 특수건강진단은 64.1‰(2.9‱ 증가), 진폐건강진단은 2,511.4‱(510.0‰ 증가) 이었음

⁽²⁾ 이상소견 = 일반질병 요관찰(C_2) + 직업병 요관찰(C_1) + 일반질병 유소견(D_2) + 직업병 유소견(D_1)

⁽³⁾ 만인율(‱) = (발생자 수 / 수진근로자) × 10,000

가. 직업병 유소견자(D₁)의 질병종류

표 2-3. 2012년도 직업병 유소견자(D₁)의 질병종류

구	분	전 체	진폐증 등	소 음 성 난 청	유기화합물 중독	산 알칼리, 기스상 물질	금속 • 중금속 중독	기타질환 ⁽¹⁾
	전 체	7,765	246	7,304	65	15	116	19
	인 제	(100.0)	(3.2)	(94.1)	(0.8)	(0.2)	(1.5)	(0.2)
	특 수	7,047	148	6,684	65	15	116	19
직업병 유소견자	건강진단	(90.8)	(2.1)	(94.8)	(0.9)	(0.2)	(1.6)	(0.3)
ㅠ모션자 (건, %)	진 폐	718	98	620	_	-	-	-
(2, /6/	건강진단	(9.2)	(13.6)	(86.4)	(0.0)	(0.0)	(0.0)	(0.0)
	임 시	-	-	-	-	-	-	-
	건강진단	-	_	-	-	-	-	-
	전 체	71.1	2.3	66.9	0.6	0.1	1.1	0.2
직업병 유소견자	특 수 건강진단	64.7	1.4	61.2	0.6	0.1	1.1	0.2
만인율 (‱)	진 폐 건강진단	2,732.1	372.9	2,359.2	0.0	0.0	0.0	0.0
	임 시 건강진단	0.0	0.0	0.0	0.0	0.0	0.0	0.0

⁽¹⁾ 기타질환 : 진동, 이상기압, 유해광선 등에 의한 건강장해

- 2012년도 **직업병** 유소견자(**D**₁)는 소음성난청(7,304건, 94.1%)이 가장 많았고, 다음 으로 진폐증등(246건, 3.2%), 금속・중금속증독(116건, 1.5%), 유기화합물중독(65건, 0.8%), 기타질환(19건, 0.2%), 산, 알칼리, 가스상물질(15건, 0.2%)의 순이었으며,
 - 특수건강진단과 진폐건강진단 모두 소음성난청이 각 6,684건, 620건으로 가장 많았음

^{※ 1}명의 유소견자가 2가지이상 질병 판정을 받은 경우 각 판정별로 합산하였음



표 2-4. 2012년도 직업병 유소견자(D₁)의 전년대비 질병종류

	구	분		전 체	진폐증 등	소음성 난 청	물변회(유 공 중	산, 알칼리, 기스상물질	금속·중금속 중 독	기타질환 ⁽¹⁾	
		전 체		7,765	246	7,304	65	15	116	19	
		전	세	(100.0)	(3.2)	(94.1)	(0.8)	(0.2)	(1.5)	(0.2)	
		특	수	7,047	148	6,684	65	15	116	19	
_,	,1014	14 O I =	건강	진단	(90.8)	(2.1)	(94.8)	(0.9)	(0.2)	(1.6)	(0.3)
직 업	'12년	진	폐	718	98	620	-	-	-	-	
병		건강	진단	(9.2)	(13.6)	(86.4)	(0.0)	(0.0)	(0.0)	(0.0)	
유소		임	시	_	_	-	-	-	-	-	
견자 (건,		건강	진단	-	-	-	-	-	-	-	
(<u>-</u> ,		'11년		6,605	222	6,221	55	3	93	11	
		11년		(100.0)	(3.4)	(94.2)	(0.8)	(0.05)	(1.4)	(0.2)	
		증 감		1,160	24	1,083	10	12	23	8	
		증감률	(%)	17.6	10.8	17.4	18.2	400.0	24.7	72.7	

(1) 기타질환 : 진동. 이상기압, 유해광선 등 기타 유해인자에 의한 건강장해

○ 직업병유소견자는 전년대비 **진폐증등(24**건, 10.8%), 소음성난청(1,083건, 17.4%), 유기화합물중독(10건, 18.2%), 산, 알칼리, 가스상물질(12건, 400.0%), 금속・중금속중독 (23건, 24.7%), 기타질환(8건, 72.7%) 증가하였음

^{※ 1}명의 유소견자가 2가지이상 질병 판정을 받은 경우 각 판정별로 합산하였음

나. 일반질병 유소견자(D₂)의 질병종류

표 2-5. 2012년도 일반질병 유소견자(D₂)의 질병종류

구	분	전 체	순환기 질 환	호 <u>흡</u> 기 질 환	소화기 질 환	내분비 질환 등 ⁽¹⁾	<mark>혈액조혈</mark> 기 질 환 ²⁾	신경감기 질 환 ³⁾	기타질환 ⁴⁾
	전 체	30,398	1,841	4,170	6,197	5,409	1,029	9,925	1,827
	[변 제	(100.0)	(6.1)	(13.7)	(20.4)	(17.8)	(3.4)	(32.7)	(6.0)
	특 수	30,310	1,841	4,120	6,197	5,408	1,029	9,888	1,827
일반질병	건강진단	(99.7)	(6.1)	(13.6)	(20.4)	(17.8)	(3.4)	(32.6)	(6.0)
유소견자	진 폐	60	0	23	0	0	0	37	0
(건, %)	건강진단	(0.2)	(0.0)	(38.3)	(0.0)	(0.0)	(0.0)	(61.7)	(0.0)
	임 시	28	-	27	-	1	_	-	-
	건강진단	(0.1)	(0.0)	(96.4)	(0.0)	(3.6)	(0.0)	(0.0)	(0.0)
	전 체	278.3	16.9	38.2	56.7	49.5	9.4	90.9	16.7
일반질병 유소견자	특 수 건강진단	278.3	16.9	37.8	56.9	49.7	9.4	90.8	16.8
만 인 률 (‱)	진 폐 건강진단	228.3	0.0	87.5	0.0	0.0	0.0	140.8	0.0
	임 시 건강진단	583.3	0.0	562.5	0.0	20.8	0.0	0.0	0.0

- (1) 내분비질환 등 : 내분비, 영양 및 대사산물
- (2) 혈액조혈기질환 : 양성신생물 및 혈액질환과 면역장해
- (3) 신경감각기질환 : 눈, 눈 부속기, 귀 및 유양돌기의 질환, 정신 및 행동장해, 신경계의 질환
- (4) 기타질환 : 피부 및 피하조직의 질환, 근골격계 및 결합조직의 질환, 비뇨생식기계의 질환, 기타 증상 징후와 임상검사의 이상소견 등 다수
- ※ 1명의 유소견자가 2가지이상 질병 판정을 받은 경우 각 판정별로 합산하였음
- 2012년도 건강진단 일반질병 유소견자(D₂)의 질병종류는 신경감각기질환 (9,925건, 32.7%)이 가장 많았고, 다음으로 소화기질환(6,197건, 20.4%), 내분비질환(5,409건, 17.8%), 호흡기질환(4,170건, 13.7%), 순환기질환(1,841건, 6.1%), 기타질환등(1,827건, 6.0%), 혈액조혈기질환(1,029건, 3.4%) 순이었으며,
 - 특수건강진단과 진폐건강진단은 신경감각기질환이 각 9,888건, 37건으로 가장 많았음



표 2-6. 2012년도 일반질병 유소견자(D₂)의 전년대비 질병종류

	구	분		전 체	순환기 질 환	호흡기 질 환	소화기 질 환	내분비 질환 등 ⁽¹⁾	혈액조혈기 질 환 ²⁾	신경감기 질 환 ³⁾	기타질환 ⁴⁾
		전	체	30,398	1,841	4,170	6,197	5,409	1,029	9,925	1,827
		Ű	세	(100.0)	(6.1)	(13.7)	(20.4)	(17.8)	(3.4)	(32.7)	(6.0)
	'4OL 1	특	수	30,310	1,841	4,120	6,197	5,408	1,029	9,888	1,827
		건강	진단	(99.7)	(6.1)	(13.6)	(20.4)	(17.8)	(3.4)	(32.6)	(6.0)
일반	'12년	진	폐	60	0	23	0	0	0	37	0
질병		건강	진단	(0.2)	(0.0)	(38.3)	(0.0)	(0.0)	(0.0)	(61.7)	(0.0)
유소 겨자		임	시	28	-	27	-	1	-	-	-
일반 질병 유소 견자 (건,		건강	진단	(0.1)	(0.0)	(96.4)	(0.0)	(3.6)	(0.0)	(0.0)	(0.0)
%)		· '11년		27,539	1,545	2,958	5,345	4,343	753	10,939	1,656
				(100.0)	(5.6)	(10.7)	(19.4)	(15.8)	(2.7)	(39.7)	(6.0)
		증 감		2,859	296	1,212	852	1,066	276	△1,014	171
		증감률	(%)	10.4	19.2	41.0	15.9	24.5	36.7	△9.3	10.3

- (1) 내분비질환 등 : 내분비, 영양 및 대사산물
- (2) 혈액조혈기질환 : 양성신생물 및 혈액질환과 면역장해
- (3) 신경감각기질환 : 눈, 눈 부속기, 귀 및 유양돌기의 질환, 정신 및 행동장해, 신경계의 질환
- (4) 기타질환 : 피부 및 피하조직의 질환, 근골격계 및 결합조직의 질환, 비뇨생식기계의 질환, 기타 증상 징후와 임상검사의 이상소견 등 다수
- ※ 1명의 유소견자가 2가지이상 질병 판정을 받은 경우 각 판정별로 합산하였음
- 2012년도 건강진단의 **일반질병 유소견자(D₂)는** 전년대비 **순환기질환(**296건, 19.2%), 호흡기질환(1,212건, 41.0%), 소화기질환(852건, 15.9%), 내분비질환등(1,066건, 24.5%), 혈액조혈기질환(276건, 36.7%), 기타질환(171건, 10.3%)이 증가하였고, 신경감각기질환(1,014건, 9.3%)은 감소하였음

다. 사후관리조치 판정

표 2-7. 2012년도 직업병 유소견자(D₁)의 사후관리조치 판정

	구	분	전 체	정 상 근 무	건 강 상 담	보호구 착 용	추 적 검 사	근무중 치 료	근로시간 단 축	근로금지 • 제한	작 업 전 환	기 타 조 치
		전 체	7,765	540	43	4,100	1,666	33	22	19	1,153	189
		[면 제]	(100.0)	(7.0)	(0.6)	(52.8)	(21.5)	(0.4)	(0.3)	(0.2)	(14.8)	(2.4)
l		특 수	7,047	540	43	4,073	975	33	22	19	1,153	189
직 연	'12년	건강진단	(90.8)	(7.7)	(0.6)	(57.8)	(13.8)	(0.5)	(0.3)	(0.3)	(16.4)	(2.7)
업 병	120	진 폐	718	_	-	27	691	-	-	-	-	-
유		건강진단	(9.2)	(0.0)	(0.0)	(3.8)	(96.2)	(0.0)	(0.0)	(0.0)	(0.0)	(0.0)
소		임 시	_	-	-	-	_	-	-	-	-	-
견		건강진단	-	-	-	-	-	-	_	-	-	-
자 (건,	,	4414	6,605	651	36	3,213	1,261	32	17	7	1,084	304
%)		11년	(100.0)	(9.9)	(0.5)	(48.6)	(19.1)	(0.5)	(0.3)	(0.1)	(16.4)	(4.6)
		증 감	1,160	Δ111	7	887	405	1	5	12	69	△115
	3	동감률(%)	17.6	△17.1	19.4	27.6	32.1	3.1	29.4	171.4	6.4	△37.8

- ※ 1명의 유소견자가 2가지이상 질병 판정을 받은 경우 각 판정별로 합산하였음
 - 2012년도 직업병 유소견자(D₁)의 사후관리조치는 보호구착용(4,100건, 52,8%), 추적 검사(1,666건, 21.5%), 작업전환(1,153건, 14.8%), 정상근무(540건, 7.0%), 기타조치 (189건, 2.4%), 건강상담(43건, 0.6%), 근무중치료(33건, 0.4%), 근로시간단축(22건, 0.3%), 근로금지·제한(19건, 0.2%)의 순이었으며,
 - 전년대비 보호구착용(887건, 27.6%), 추적검사(405건, 32.1%), 작업전환(69건, 6.4%), 근로금지·제한(12건, 171.4%), 건강상담(7건, 19.4%), 근로시간단축(5건, 29.4%), 근무중치료(1건, 3.1%)는 증가하였고, 기타조치(115건, 37.8%), 정상근무(111건, 17.1%)는 감소하였음



표 2-8. 2012년도 일반질병 유소견자(D₂)의 사후관리조치 판정

	구 분			전 체	정 상 근 무	건 강 상 담	보호구 착 용	추 적 검 사	근무중 치 료	근로시간 단 축	근로금지 • 제한	작 업 전 환	기 타 조 치
		전 쳐	,	30,398	958	1,186	4,863	1,590	20,663	24	89	122	903
		[¹² ^	1	(100.0)	(3.2)	(3.9)	(16.0)	(5.2)	(68.0)	(0.1)	(0.3)	(0.4)	(3.0)
		특 수		30,310	958	1,186	4,861	1,564	20,603	24	89	122	903
일 반	'12년	건강진단	<u>+</u>	(99.7)	(3.2)	(3.9)	(16.0)	(5.2)	(68.0)	(0.1)	(0.3)	(0.4)	(3.0)
반 질 병	125	진 폐		60	-	-	2	26	32	-	-	-	-
	건강진	건강진단	<u>+</u>	(0.2)	(0.0)	(0.0)	(3.3)	(43.3)	(53.3)	(0.0)	(0.0)	(0.0)	(0.0)
유 소		임 시		28	-	-	-	-	28	-	-	-	ı
견 자		건강진단	<u>.</u> }	(0.1)	(0.0)	(0.0)	(0.0)	(0.0)	(100.0)	(0.0)	(0.0)	(0.0)	(0.0)
(건,		'441 3		27,539	913	1,720	4,215	1,835	17,739	27	87	195	808
%)		'11년		(100.0)	(3.3)	(6.2)	(15.3)	(6.7)	(64.4)	(0.1)	(0.3)	(0.7)	(2.9)
		증 감		2,859	45	△534	648	△ 24 5	2,924	∆3	2	△73	95
	1	증감률(%)	10.4	4.9	△31.0	15.4	△13.4	16.5	△11.1	2.3	△37.4	11.8

- ※ 1명의 유소견자가 2가지이상 질병 판정을 받은 경우 각 판정별로 합산하였음
 - 2012년도 일반질병 유소견자(D₂)에 대한 사후관리조치는 근무중치료(20,663건, 68.0%), 보호구착용(4,863건, 16.0%), 추적검사(1,590건, 5.2%), 건강상담(1,186건, 3.9%), 정상근무(958건, 3.2%), 기타조치(903건, 3.0%), 작업전환(122건, 0.4%), 근로 금지・제한(89건, 0.3%), 근로시간단축(24건, 0.1%)의 순이었으며,
 - 전년대비 근무중치료(2,924건, 16.5%), 보호구착용(648건, 15.4%), 기타조치(95건, 11.8%), 정상근무(45건, 4.9%), 근로금지·제한(2건, 2.3%)은 증가하였고, 건강상담 (534건, 31.0%), 추적검사(245건, 13.4%), 작업전환 (73건, 37.4%), 근로시간단축 (3건, 11.1%)는 감소하였음



제 3 장

특수건강진단 실시결과

- 1. 특수건강진단 실시현황
- 2. 특수건강진단 실시결과
- 3. 특수건강진단 실시결과 통계표



제 3장 특수건강진단 실시결과

1. 특수건강진단 실시현황

표 3-1. 특수건강진단의 연도별 실시현황

~ F	사 업 장(개소)	근 로 자(명)
연 도	실 시	실 시
'99	29,280	536,239
'00	23,324	528,121
'01	22,266	527,701
'02	26,525	601,389
'03	27,871	603,783
'04	30,750	600,164
'05	32,445	646,892
'06	36,341	754,932
'07	39,702	798,513
'08	41,457	855,535
'09	41,722	790,505
'10	48,557	919,155
'11	50,443	977,409
'12	54,587	1,089,195

O 2012년도 특수건강진단은 54,587개소 사업장에서 근로자 1,089,195명이 실시함

표 3-2. 2012년도 특수건강진단의 전년대비 실시현황

구 분	'12년	'11년	전년대비증감	증감 률 (%)
사 업 장	54,587	50,443	4,144	8.2
근 로 자	1,089,195	977,409	111,786	11.4

O **전년대비 사업장**은 **4,144**개소(**8.2**%) 증가하였으며, **근로자**는 **111,786**명(**11.4**%) 증가 하였음

2. 특수건강진단 실시결과

표 3-3. 2012년도 특수건강진단의 전년대비 실시결과

		'12	년	'11	년	전년	년대비증 [:]	감
	구 분	발생자(명,%)	만인 <u>율(</u> ‱)	발생자(명,%)	만인율(‱)	발생자(명)	증감률(%)	만인율(‱)
	소 계	308,169	2,829.3	258,313	2,642.8	49,856	19.3	186.5
	"	100	2,020.0	(100.0)	2,0 12.0	10,000	10.0	100.0
전	일반질병	170,980	1,569.8	132,519	1,355.8	38,461	29.0	214.0
체	클킨끌링	(55.5)	1,509.0	(51.3)	1,333.0	30, 4 01	29.0	214.0
	직 업 병	137,189	1 950 F	125,794	1 207 0	11 205	9.1	△27.5
	작합병	(44.5)	1,259.5	(48.7)	1,287.0	11,395	9.1	$\triangle 27.5$
	소 계	273,459	9 510 7	226,633	0.010.7	46 006	20.7	100.0
요	_ 포계	(100.0)	2,510.7	(100.0)	2,318.7	46,826	20.7	192.0
관	이바지배(오)	143,253	1 215 2	106,816	1 000 0	26 427	941	222.4
찰	일 반질병(C ₂)	(52.4)	1,315.2	(47.1)	1,092.8	36,437	34.1	222.4
┃ 자	직 업 병(C ₁)	130,206	1 105 /	119,817	1 995 0	10 200	8.7	△30.5
	역 합 왕(년)	(47.6)	1,195.4	(52.9)	1,225.9	10,389	0.1	_ △30.3
	소 계	34,710	318.7	31,680	324.1	3,030	9.6	△5.4
유	그 게	(100.0)	310.7	(100.0)	324.1	3,030	9.0	△5.4
소	일 반질병(D ₂)	27,727	254.6	25,703	263.0	2.024	7.9	△8.4
견	글인걸당(D2)	(79.9)	204.0	(81.1)	203.0	2,024	1.9	△0.4
┃ 자	직 업 병(D ₁)	6,983	G / 1	5,977	61.9	1 006	16.0	2.9
	직 업 병(D ₁)	(20.1)	64.1	(18.9)	61.2	1,006	16.8	2.9

- **직업병 요관찰자(C₁)**는 130,206명으로 전년대비 10,389명(8.7%) 증가하였고, **일반질병 요관찰자(C₂)**는 143,253명으로 36,437명(34.1%)이 증가하였음
 - 직업병 유소견자(D₁)는 6,983명으로 전년대비 1,006명(16.8%)이 증가하였고, 일반질병 유소견자(D₂)는 27,727명으로, 2,024명(7.9%)이 증가하였음
- **직업병 요관찰자(C1) 만인율**은 전년대비 30.5‰이 감소한 1,195.4‱이었으며, **일반질병 요관찰자(C2) 만인율**은 222.4‰이 증가한 1,315.2‰ 이었음
 - 직업병 유소견자(D₁) 만인율은 전년대비 2.9‰이 증가한 64.1‰이었으며, 일반질병 유소견자(D₂) 만인율은 8.4‰이 감소한 254.6‰ 이었음



표 3-4. 2012년도 특수건강진단 직업병 요관찰자(C₁) 및 유소견자(D₁)의 질병종류

			_,		소음선	유기	산 · 알키리,		금속류중독	•	기타
	구	분	전 체	진폐 증등⁽¹⁾	소음성 난 청	유 기 화합물 중 독	가스상물질 중독	소 계	납	기타 ⁽²⁾	기 질환 ⁽³⁾
		'12년	140,753	3,385	127,134	3,782	881	4,130	508	3,622	1,441
		120	(100.0)	(2.4)	(90.3)	(2.7)	(0.6)	(2.9)	(0.4)	(2.6)	(1.0)
	ᇫᇻ	'11년	128,490	2,926	115,962	3,432	1,763	3,232	526	2,706	1,175
	소계	1112	(100.0)	(2.3)	(90.2)	(2.7)	(1.4)	(2.5)	(0.4)	(2.1)	(0.9)
		전년대비	12,263	459	11,172	350	△882	898	△18	916	266
		중감률(%)	9.5	15.7	9.6	10.2	△50.0	27.8	△3.4	33.9	22.6
		'12년	133,706	3,237	120,450	3,717	866	4,014	444	3,570	1,422
바	ł TIOLIUI	12년	(100.0)	(2.4)	(90.1)	(2.8)	(0.6)	(3.0)	(0.3)	(2.7)	(1.1)
생	직업병 요관	'11년	122,473	2,781	110,252	3,377	1,760	3,139	463	2,676	1,164
발 생 자 (건, %)	찰자	1112	(100.0)	(2.3)	(90.0)	(2.8)	(1.4)	(2.6)	(0.4)	(2.2)	(1.0)
%)	(C ₁)	전년대비	11,233	456	10,198	340	△894	875	△19	894	258
		증감률(%)	9.2	16.4	9.2	10.1	△50.8	27.9	△4.1	33.4	22.2
		'12년	7,047	148	6,684	65	15	116	64	52	19
		1251	(100.0)	(2.1)	(94.8)	(0.9)	(0.2)	(1.6)	(0.9)	(0.7)	(0.3)
	직업병 유소	'11년	6,017	145	5,710	55	3	93	63	30	11
	유소 견자	112	(100.0)	(2.4)	(94.9)	(0.9)	(0.05)	(1.5)	(1.0)	(0.5)	(0.2)
	(D ₁)	전년대비	1,030	3	974	10	12	23	1	22	8
		중감률(%)	17.1	2.1	17.1	18.2	400.0	24.7	1.6	73.3	72.7
		'12년	573.9	87.8	2,183.8	100.1	40.6	74.4	84.7	73.1	43.0
	소계	'11년	608.7	87.8	2,207.3	102.7	96.2	69.0	102.0	65.0	44.1
		전년대비	△34.8	0.0	△23.4	△2.6	△55.6	5.3	△ 17.4	8.2	△1.1
 만	직업병	'12년	545.2	84.0	2,069.0	98.4	39.9	72.3	74.0	72.1	42.4
만 인율	요관 찰자	'11년	580.2	83.4	2,098.6	101.0	96.1	67.1	89.8	64.2	43.7
(%)	(C ₁)	전년대비	△35.0	0.5	△29.6	△2.6	△56.1	5.2	△ 15.8	7.9	△1.2
	직업병	'12년	28.7	3.8	114.8	1.7	0.7	2.1	10.7	1.1	0.6
	유소 견자	'11년	28.5	4.4	108.7	1.6	0.2	2.0	12.2	0.7	0.4
	(D ₁)	전년대비	0.2	△0.5	6.1	0.1	0.5	0.1	△1.6	0.3	0.2

⁽¹⁾ 진폐증 등 : 광물성 분진, 석면, 면분진, 기타분진 등에 의한 진폐증 또는 직업성호흡기질환 (2) 기타 금속류중독 : 수은, 크롬, 카드뮴, 기타 금속 등 (3) 기타질환 : 진동, 이상기압, 유해광선, 기타 등에 의한 질환

^{※ 1}명의 유소견자가 2가지 이상 질병 판정을 받은 경우 각 판정별 합산하였음

가. 직업병 요관찰자(C₁)의 질병종류

- 직업병 요관찰자(C₁)의 질병은 소음성난청이 120,450건 (90.1%)으로 가장 많았고, 다음으로 금속류중독 4,014건(3.0%), 유기화합물중독 3,717건(2.8%), 진폐증등 3,237건 (2.4%), 기타질환 1,422건(1.1%), 산・알카리, 가스상물질중독 866건(0.6%) 순이었으며,
 - 전년대비 소음성난청 10,198건(9.2%), 금속류중독 875건(27.9%), 진폐중등 456건 (16.4%), 유기화합물중독 340건(10.1%), 기타질환 258건(22.2%)이 증가하였고, 산・알카리, 가스상물질중독은 894건(50.8%) 감소하였음
- 직업병 요관찰자(C₁)의 질병별 만인율은 소음성난청이 2,069.0‰으로 가장 높았고, 다음으로 유기화합물중독 98.4‰, 진폐증등 84.0‰, 금속류중독 72.3‰, 기타질환 42.4‰, 산・알카리, 가스상물질중독 39.9‰ 순이었으며,
 - 전년대비 금속류중독 5.2‰, 진폐증등은 0.5‰이 증가하였으나, 산·알카리, 가스상 물질중독 56.1‰, 소음성난청 29.6‰, 유기화합물중독 2.6‰, 기타질환은 1.2‰, 감소하였음

나. 직업병 유소견자(D₁)의 질병종류

- 직업병 유소견자(D₁)의 질병은 소음성난청이 6,684건(94.8%)으로 가장 많았고, 다음으로 진폐증등 148건(2.1%), 금속류중독 116건(1.6%), 유기화합물중독 65건 (0.9%), 기타질환 19건(0.3%), 산・알카리, 가스상물질중독 15건(0.2%) 순이었으며,
 - 전년대비 소음성난청 974건(17.1%), 금속류중독 23건(24.7%), 산・알카리, 가스상 물질중독 12건(400.0%), 유기화합물중독 10건(18.2%), 기타질환 8건(72.7%), 진폐중등은 3건(2.1%) 증가하였음
- 직업병 유소견자(D₁)의 질병별 만인율은 소음성난청이 114.8‰으로 가장 높았고, 다음으로 진폐증등 3.8‰, 금속류중독 2.1‰, 유기화합물중독 1.7‰, 산・알카리, 가스상물질중독 0.7‱, 기타질환 0.6‰, 순이었으며,
- 전년에 비해 소음성난청 6.1‰, 산·알카리, 가스상물질중독 0.5‰, 기타질환 0.2‰, 유기화합물중독은 0.1‰, 금속류중독은 0.1‰은 증가하였으나, 진폐증등은 0.5‰ 감소하였음



표 3-5. 2012년도 특수건강진단 일반질병 요관찰자(C_2) 및 유소견자(D_2)의 질병종류

	구	분	전체	호흡기 질 환	순환기 질 환	소화기 질 환	혈액 조혈기 질환 ⁽¹⁾	신경 감각기 질환 ⁽²⁾	내분비 질환 등 ⁽³⁾	기타 질환 ⁽⁴⁾
		'12년	220,080	95,981	11,331	34,911	14,952	19,171	27,551	16,183
			(100.0)	(43.6)	(5.1)	(15.9)	(6.8)	(8.7)	(12.5)	(7.4)
	소계	'11년	162,998 (100.0)	60,515 (37.1)	8,651 (5.3)	26,692 (16.4)	13,151 (8.1)	19,989 (12.3)	21,774 (13.4)	12,226 (7.5)
		전년대비	57,082	35,466	2,680	8,219	1,801	△818	5,777	3,957
		증감률(%)	35.0	58.6	31.0	30.8	13.7	△4.1	26.5	32,4
		24014	189,770	91,861	9,490	28,714	13,923	9,283	22,143	14,356
	이바	'12년	(100.0)	(48.4)	(5.0)	(15.1)	(7.3)	(4.9)	(11.7)	(7.6)
발 생 자	일반 질병	'11년	135,584	57,584	7,107	21,347	12,398	9,141	17,431	10,576
자 /거	요관 찰자	115	(100.0)	(42.5)	(5.2)	(15.7)	(9.1)	(6.7)	(12.9)	(7.8)
(건, %)	(C ₂)	전년대비	54,186	34,277	2,383	7,367	1,525	142	4,712	3,780
		증감률(%)	40.0	59.5	33.5	34.5	12.3	1.6	27.0	35.7
		'12년	30,310	4,120	1,841	6,197	1,029	9,888	5,408	1,827
	일반	120	(100.0)	(13.6)	(6.1)	(20.4)	(3.4)	(32.6)	(17.8)	(6.0)
	질병	'11년	27,414	2,931	1,544	5,345	753	10,848	4,343	1,650
	유소 견자		(100.0)	(10.7)	(5.6)	(19.5)	(2.7)	(39.6)	(15.8)	(6.0)
	(D ₂)	전년대비	2,896	1,189	297	852	276	△960	1,065	177
		증감률(%)	10.6	40.6	19.2	15.9	36.7	△8.8	24.5	10.7
		'12년	2,020.6	881.2	104.0	320.5	137.3	176.0	252.9	148.6
	소계	'11년	1,667.7	619.1	88.5	273.1	134.5	204.5	222.7	125.1
		전년대비	352.9	262.1	15.5	47.4	2.8	△28.5	30.2	23.5
 만	일반 질병	'12년	1,742.3	843.4	87.1	263.6	127.8	85.2	203.3	131.8
만인율	교 등 요관 찰자	'11년	1,387.2	589.1	72.7	218.4	126.8	93.5	178.3	108.2
(‰)	설사 (C₂)	전년대비	355.1	254.3	14.4	45.2	1.0	△8.3	25.0	23.6
	일반 질병	'12년	278.3	37.8	16.9	56.9	9.4	90.8	49.7	16.8
	열명 유소 견자	'11년	280.5	30.0	15.8	54.7	7.7	111.0	44.4	16.9
	(D ₂)	전년대비	△2.2	7.8	1.1	2.2	1.7	△20.2	5.3	△0.1

⁽¹⁾ 혈액조혈기질환 : 양성신생물 및 혈액질환과 면역장해

⁽²⁾ 신경감각기질환 : 눈, 눈 부속기, 귀 및 유양돌기의 질환, 정신 및 행동장해, 신경계의 질환

⁽³⁾ 내분비질환 등 : 내분비, 영양 및 대사산물

⁽⁴⁾ 기타질환 : 피부 및 피하조직의 질환, 근골격계 및 결합조직의 질환, 비뇨생식기계의 질환, 기타 증상 징후와 임상검사의 이상소견 등 다수

^{※ 1}명의 유소견자가 2가지 이상 질병 판정을 받은 경우 각 판정별로 합산하였음

다. 일반질병 요관찰자(C2)의 질병종류

- 일반질병 요관찰자(C₂)의 질병은 호흡기질환이 91,861건(48.4%)으로 가장 많았고, 다음으로 소화기질환 28,714건(15.1%), 내분비질환등 22,143건(11.7%), 기타질환 14,356건(7.6%), 혈액조혈기질환 13,923건(7.3%), 순환기질환 9,490건(5.0%), 신경 감각기질환 9,283건(4.9%) 순이었으며,
 - 전년대비 호흡기질환은 34,277건(59.5%), 소화기질환 7,367건(34.5%), 내분비질환등 4,712건(27.0%), 기타질환은 3,780건(35.7%), 순환기질환 2,383건(33.5%), 혈액조혈기질환 1,525건(12.3%), 신경감각기질환은 142건(1.6%) 증가하였음
- 일반질병 요관찰자(C₂)의 질병별 만인율은 호흡기질환이 843.4‰, 소화기질환 263.6‰, 내분비질환등 203.3‰, 기타질환 131.8‰, 혈액조혈기질환 127.8‰, 순환기질환 87.1‰, 신경감각기질환 85.2‰ 순이었으며,
 - 전년대비 호흡기질환은 254.3‰, 소화기질환 45.2‰, 내분비질환등 25.0‰, 기타 질환 23.6‰, 순환기질환 14.4‰, 혈액조혈기질환은 1.0‰ 증가하였고, 신경감각기질환은 8.3‰ 감소하였음

라. 일반질병 유소견자(D₂)의 질병종류

- 일반질병 유소견자(D₂)의 질병은 신경감각기질환이 9,888건(32.6%)으로 가장 많았고, 다음으로 소화기질환이 6,197건(20.4%), 내분비질환등 5,408건(17.8%), 호흡기질환 4,120건(13.6%), 순환기질환 1,841건(6.1%), 기타질환 1,827건(6.0%), 혈액조혈기질환 1,029건(3.4%) 순이었으며,
 - 전년대비 호흡기질환 1,189건(40.6%), 내분비질환등 1,065건(24.5%), 소화기질환 852건(15.9%), 순환기질환은 297건(19.2%), 혈액조혈기질환은 276건(36.7%), 기타질환은 177건(10.7%) 증가하였으나, 신경감각기질환은 960건(8.8%) 감소하였음
- 일반질병 유소견자(D₂)의 질병별 만인율은 신경감각기질환 90.8‱으로 가장 높았고, 다음으로 소화기질환 56.9‱, 내분비질환등 49.7‰, 호흡기질환 37.8‰, 순환기질환 16.9‱, 기타질환 16.8‰, 혈액조혈기질환 9.4‱ 순이었으며,
 - 전년대비 호흡기질환은 7.8‰, 내분비질환등 5.3‰, 소화기질환 2.2‰, 혈액조혈기질환 1.7‰, 순환기질환은 1.1‰ 증가하였으나, 신경감각기질환 20.2‰, 기타질환은 0.1‰ 감소하였음

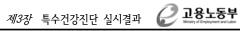


표 3-6. 2012년도 특수건강진단의 사후관리조치 현황

	구	분	전 체	정상 근무	건강 상담	보호구 착 용	추적 검사	근무중 치 료	근로시간 단 축	작업 전환	근로금지 제 한	기타
		'12년	140,753	6,460	3,191	108,852	19,749	467	29	1,260	34	711
		12년	(100.0)	(4.6)	(2.3)	(77.3)	(14.0)	(0.3)	(0.02)	(0.9)	(0.02)	(0.5)
	소계	'11년	128,490	6,336	1,540	95,702	22,448	258	25	1,293	26	862
	조세	미민	(100.0)	(4.9)	(1.2)	(74.5)	(17.5)	(0.2)	(0.02)	(1.0)	(0.02)	(0.7)
		전년대비	12,263	124	1,651	13,150	△2,699	209	4	△33	8	△ 151
즤		증 감률(%)	9.5	2.0	107.2	13.7	△ 12.0	81.0	16.0	△2.6	30.8	△ 17.5
4		'12년	133,706	5,920	3,148	104,779	18,774	434	7	107	15	522
_M		12년	(100.0)	(4.4)	(2.4)	(78.4)	(14.0)	(0.3)	(0.01)	(0.1)	(0.01)	(0.4)
업	요관 찰자	'441 =	122,473	5,685	1,504	92,492	21,769	227	8	210	19	559
 병		'11년	(100.0)	(4.6)	(1.2)	(75.5)	(17.8)	(0.2)	(0.01)	(0.2)	(0.02)	(0.5)
		전년대비	11,233	235	1,644	12,287	△2,995	207	△1	△ 103	△4	△37
(건, %)		증감률(%)	9.2	4.1	109.3	13.3	△ 13.8	91.2	△ 12.5	△49.0	△21.1	△6.6
/0)		'12년	7,047	540	43	4,073	975	33	22	1,153	19	189
		1212	(100.0)	(7.7)	(0.6)	(57.8)	(13.8)	(0.5)	(0.3)	(16.4)	(0.3)	(2.7)
	유소 견자	'11년	6,017	651	36	3,210	679	31	17	1,083	7	303
	(D ₁)	II면	(100.0)	(10.8)	(0.6)	(53.3)	(11.3)	(0.5)	(0.3)	(18.0)	(0.1)	(5.0)
		전년대비	1,030	△111	7	863	296	2	5	70	12	△114
		증감률(%)	17.1	△ 17.1	19.4	26.9	43.6	6.5	29.4	6.5	171.4	△37.6
		'12년	220,080	3,388	34,837	61,972	73,048	24,533	30	140	102	22,030
		121	(100.0)	(1.5)	(15.8)	(28.2)	(33.2)	(11.1)	(0.01)	(0.1)	(0.05)	(10.0)
	소계	'11년	162,998	2,788	26,059	46,344	51,773	20,325	33	217	92	15,367
		미민	(100.0)	(1.7)	(16.0)	(28.4)	(31.8)	(12.5)	(0.02)	(0.1)	(0.1)	(9.4)
		전년대비	57,082	600	8,778	15,628	21,275	4,208	∆3	△77	10	6,663
일		증감 률 (%)	35.0	21.5	33.7	33.7	41.1	20.7	△9.1	△35.5	10.9	43.4
		'12년	189,770	2,430	33,651	57,111	71,484	3,930	6	18	13	21,127
반		121	(100.0)	(1.3)	(17.7)	(30.1)	(37.7)	(2.1)	(0.003)	(0.01)	(0.01)	(11.1)
질	요관 찰자	'11년	135,584	1,882	24,339	42,130	49,965	2,676	6	22	5	14,559
 병		115	(100.0)	(1.4)	(18.0)	(31.1)	(36.9)	(2.0)	(0.004)	(0.02)	(0.00)	(10.7)
		전년대비	54,186	548	9,312	14,981	21,519	1,254	_	△4	8	6,568
(건, %)		증 감률(%)	40.0	29.1	38.3	35.6	43.1	46.9	0.0	△18.2	160.0	45.1
/°)		'12년	30,310	958	1,186	4,861	1,564	20,603	24	122	89	903
		12년	(100.0)	(3.2)	(3.9)	(16.0)	(5.2)	(68.0)	(0.1)	(0.4)	(0.3)	(3.0)
	유소 견자	'11년	27,414	906	1,720	4,214	1,808	17,649	27	195	87	808
	(D ₂)		(100.0)	(3.3)	(6.3)	(15.4)	(6.6)	(64.4)	(0.1)	(0.7)	(0.3)	(2.9)
	-	전년대비	2,896	52	△534	647	△244	2,954	∆3	△73	2	95
		증감률(%)	10.6	5.7	△31.0	15.4	△ 13.5	16.7	△11.1	△37.4	2.3	11.8

^{※ 1}명의 유소견자가 2가지 이상 사후관리 판정을 받은 경우 각 판정별로 합산하였음

마. 사후관리조치

- (1) 직업병 요관찰자(C₁)의 사후관리조치
 - 직업병 요관찰자(C₁)에 대한 사후관리조치는 보호구착용이 104,779건(78.4%)으로 가장 많았고, 다음으로 추적검사 18,774건(14.0%), 정상근무 5,920건(4.4%), 건강상담 3,148건(2.4%), 기타 조치 522건(0.4%), 근무중치료 434건(0.3%), 작업전환 107건 (0.1%), 근로금지・제한 15건(0.01%), 근로시간단축 7건(0.01%) 순이었으며,
 - 전년대비 보호구착용은 12,287건(13.3%), 건강상담 1,644건(109.3%), 정상근무 235건 (4.1%), 근무중치료은 207건(91.2%) 증가하였으나, 추적검사 2,995건(13.8%), 작업전환 103건(49.0%), 기타 조치 37건(6.6%), 근로금지 · 제한 4건(21.1%), 근로시간단축은 1건(12.5%) 감소하였음
- (2) 직업병 유소견자(D₁)의 사후관리조치
 - 직업병 유소견자(D₁)에 대한 사후관리조치는 보호구착용이 4,073건(57.8%)으로 가장 많았고, 다음으로 작업전환 1,153건(16.4%), 추적검사 975건(13.8%), 정상근무 540건(7.7%), 기타 조치 189건(2.7%), 건강상담 43건(0.6%), 근무중치료 33건(0.5%), 근로시간단축 22건(0.3%), 근로금지ㆍ제한 19건(0.3%) 순이었으며,
 - 전년대비 보호구착용은 863건(26.9%), 추적검사 296건(43.6%), 작업전환 70건 (6.5%), 근로금지 · 제한 12건(171.4%), 건강상담 7건(19.4%), 근로시간단축 5건 (29.4%), 근무중치료는 2건(6.5%)이 증가하였으나, 기타조치 114건(37.6%), 정상근무는 111건(17.1%) 감소하였음



(3) 일반질병 요관찰자(C₂)의 사후관리조치

- 일반질병 요관찰자(C₂)에 대한 사후관리조치는 추적검사 71,484건(37.7%)으로 가장 많았고, 다음으로 보호구착용 57,111건(30.1%), 건강상담 33,651건(17.7%), 기타조치 21,127건(11.1%), 근무중치료 3.930건(2.1%), 정상근무 2,430건(1.3%), 작업전환 18건 (0.01%), 근로금지ㆍ제한 13건(0.01%), 근로시간단축 6건(0.003%) 순이었으며,
 - 전년대비 추적검사 21,519건(43.1%), 보호구착용 14,981건(35.6%), 건강상담 9,312건 (38.3%), 기타 조치 6,568건(45.1%), 근무증치료 1,254건(46.9%), 정상근무 548건 (29.1%), 근로금지 · 제한은 8건(160.0%) 증가하였으나, 작업전환은 4건(18.2%) 감소하였고, 근로시간단축은 변동이 없었음

(4) 일반질병 유소견자(D₂)의 사후관리조치

- 일반질병 유소견자(D₂)에 대한 사후관리조치는 근무중치료 20,603건(68.0%)으로 가장 많았고, 다음으로 보호구착용 4,861건(16.0%), 추적검사 1,564건(5.2%), 건강상담 1,186건(3.9%), 정상근무 958건(3.2%), 기타 조치 903건(3.0%), 작업전환 122건(0.4%), 근로금지・제한 89건(0.3%), 근로시간단축 24건(0.1%), 순이었으며,
- 전년대비 근무중치료 2,954건(16.7%), 보호구착용 647건(15.4%), 기타 조치 95건 (11.8%), 정상근무 52건(5.7%), 근로금지 · 제한은 2건(2.3%) 증가하였으나, 건강상담 534건(31.0%), 추적검사 244건(13.5%), 작업전환 73건(37.4%), 근로시간단축은 3건 (11.1%) 감소하였음

3. 특수건강진단 실시결과 통계표

차 례

I. 특수건강진단 실시결과
1. 특수건강진단 실시현황
가. 사업장 특수건강진단 실시현황
1) 산업별 및 사업장규모별 실시사업장 현황
2) 지방고용노동관서별 및 사업장규모별 실시사업장 현황40
3) 지방고용노동관서별 및 산업별 실시사업장 현황41
4) 지방고용노동관서별 및 유해인자별 실시사업장 현황43
5) 유해인자별 및 산업별 실시사업장 현황45
6) 유해인자별 및 사업장규모별 실시사업장 현황46
나. 근로자 특수건강진단 실시현황 47
1) 근로자 성별 및 연령별 실시근로자 현황 47
2) 근로자 성별 및 직력별 실시근로자 현황 47
3) 근로자 연령별 및 직력별 실시근로자 현황 47
4) 근로자 산업별 및 성별 실시근로자 현황 48
5) 근로자 산업별 및 연령별 실시근로자 현황 48
6) 근로자 산업별 및 직력별 실시근로자 현황 49
7) 근로자 지방고용노동관서별 및 성별 실시근로자 현황50
8) 근로자 지방고용노동관서별 및 연령별 실시근로자 현황51
9) 근로자 지방고용노동관서별 및 직력별 실시근로자 현황 52
10) 근로자 지방고용노동관서별 및 산업별 실시근로자 현황 53
11) 근로자 사업장규모별 및 성별 실시근로자 현황 55
12) 근로자 사업장규모별 및 연령별 실시근로자 현황 55

13)	근로자 시	·업장규모별 및	직력별 실시근로자 현황	55
			산업별 실시근로자 현황	
15)	근로자 ㅈ]방고용노동관서	별 및 사업장규모별 실시근로자 현황	57
			별 실시근로자 현황	
17)	근로자 유	-해인자별 및 연	[령별 실시근로자 현황······	59
18)	근로자 유	구해인자별 및 직	력별 실시근로자 현황	60
19)	근로자 유	구해인자별 및 신	업별 실시근로자 현황	61
20)	근로자 ㅈ]방고용노동관서	별 및 유해인자별 실시근로자 현황	62
21)	근로자 유	구해인자별 및 시	업장규모별 실시근로자 현황	64
າ Έ	人つしつしつし	rl 시기계기		/ F
2. 号	수선상선	난 실시결과		65
가. 역	일반질병 .	요관찰자(C2) 발/	생현황······	65
1)	일반질병	요관찰자(C2)의	성별 및 연령별 발생현황	65
2)	일반질병	요관찰자(C2)의	성별 및 직력별 발생현황	65
3)	일반질병	요관찰자(C2)의	연령별 및 직력별 발생현황	65
4)	일반질병	요관찰자(C2)의	산업별 및 성별 발생현황	66
5)	일반질병	요관찰자(C2)의	산업별 및 연령별 발생현황	66
6)	일반질병	요관찰자(C2)의	산업별 및 직력별 발생현황	67
7)	일반질병	요관찰자(C2)의	지방고용노동관서별 및 성별 발생현황	68
8)	일반질병	요관찰자(C2)의	지방고용노동관서별 및 연령별 발생현황	69
9)	일반질병	요관찰자(C2)의	지방고용노동관서별 및 직력별 발생현황	70
10)	일반질병	요관찰자(C2)의	지방고용노동관서별 및 산업별 발생현황	71
11)	일반질병	요관찰자(C2)의	사업장규모별 및 성별 발생현황	73
12)	일반질병	요관찰자(C2)의	사업장규모별 및 연령별 발생현황	73
13)	일반질병	요관찰자(C2)의	사업장규모별 및 직력별 발생현황	73
14)	일반질병	요관찰자(C2)의	사업장규모별 및 산업별 발생현황	74
15)	일반질병	요관찰자(C2)의	지방고용노동관서별 및 사업장규모별 발생현황	75
16)	일반질병	요관찰자(C2)의	질환별 및 성별 발생현황	76
17)	일반질병	요관찰자(C2)의	유해인자별 및 성별 발생현황	77

18)	일반질병	요관찰자(C ₂)의 질환별 및 연령별 발생현황78
19)	일반질병	요관찰자(C2)의 유해인자별 및 연령별 발생현황79
20)	일반질병	요관찰자(C ₂)의 질환별 및 직력별 발생현황80
21)	일반질병	요관찰자(C ₂)의 유해인자별 및 직력별 발생현황81
22)	일반질병	요관찰자(C ₂)의 질환별 및 산업별 발생현황82
23)	일반질병	요관찰자(C ₂)의 유해인자별 및 산업별 발생현황84
24)	일반질병	요관찰자(C2)의 지방고용노동관서별 및 질환별 발생현황85
25)	일반질병	요관찰자(C2)의 지방고용노동관서별 및 유해인자별 발생현황 88
26)	일반질병	요관찰자(C ₂)의 질환별 및 사업장규모별 발생현황90
27)	일반질병	요관찰자(C2)의 유해인자별 및 사업장규모별 발생현황91
28)	일반질병	요관찰자(C2)의 사후관리 조치내역별 및 성별 발생현황92
29)	일반질병	요관찰자(C2)의 사후관리 조치내역별 및 연령별 발생현황92
30)	일반질병	요관찰자(C2)의 사후관리 조치내역별 및 직력별 발생현황93
31)	일반질병	요관찰자(C2)의 사후관리 조치내역별 및 산업별 발생현황93
32)	일반질병	요관찰자(C2)의 지방고용노동관서별 및 사후관리 조치내역 95
33)	일반질병	요관찰자(C ₂)의 사후관리 조치내역별 및 사업장규모별 발생현황 96
34)	일반질병	요관찰자(C ₂)의 질환별 및 사후관리 조치내역 96
35)	일반질병	요관찰자(C2)의 유해인자별 및 사후관리 조치내역 97
ս :	지어벼 요3	관찰자(C1) 발생현황98
•		-관찰자(C ₁)의 성별 및 연령별 발생현황98
		-관찰자(C ₁)의 성별 및 직력별 발생현황98
•		-만할자(C1)의 연령별 및 직력별 발생현황98
,		-만찰자(C ₁)의 산업별 및 성별 발생현황99
,		-만을 가(C1)의 산업별 및 연령별 발생현황99
		-만을 가(C ₁)의 산업별 및 직력별 발생현황100
		-만할자(C ₁)의 지방고용노동관서별 및 성별 발생현황101
		-관찰자(C ₁)의 지방고용노동관서별 및 연령별 발생현황102
		-관찰자(C ₁)의 지방고용노동관서별 및 직력별 발생현황 103
		-관찰자(C ₁)의 지방고용노동관서별 및 산업별 발생현황 104

11)	직업병	요관찰자(C ₁)의 사업장규모별 및 성별 발생현황 106
12)	직업병	요관찰자(C1)의 사업장규모별 및 연령별 발생현황106
13)	직업병	요관찰자(C1)의 사업장규모별 및 직력별 발생현황106
14)	직업병	요관찰자(C1)의 사업장규모별 및 산업별 발생현황107
15)	직업병	요관찰자(C1)의 지방고용노동관서별 및 사업장규모별 발생현황 108
16)	직업병	요관찰자(C ₁)의 유해인자별 및 성별 발생현황109
17)	직업병	요관찰자(C ₁)의 유해인자별 및 연령별 발생현황109
18)	직업병	요관찰자(C1)의 유해인자별 및 직력별 발생현황110
19)	직업병	요관찰자(C ₁)의 유해인자별 및 산업별 발생현황111
20)	직업병	요관찰자(C1)의 지방고용노동관서별 및 유해인자별 발생현황 112
21)	직업병	요관찰자(C1)의 유해인자별 및 사업장규모별 발생현황114
22)	직업병	요관찰자(C1)의 사후관리 조치내역별 및 성별 발생현황115
23)	직업병	요관찰자(C1)의 사후관리 조치내역별 및 연령별 발생현황 115
24)	직업병	요관찰자(C ₁)의 사후관리 조치내역별 및 직력별 발생현황 115
25)	직업병	요관찰자(C1)의 사후관리 조치내역별 및 산업별 발생현황 116
26)	직업병	요관찰자(C ₁)의 지방고용노동관서별 및 사후관리 조치내역117
27)	직업병	요관찰자(C1)의 사후관리 조치내역별 및 사업장규모별 발생현황 118
28)	직업병	요관찰자(C1)의 유해인자별 및 사후관리 조치내역 118
ተ ኒ ፡	이바지병	유소견자(D ₂) 발생현황119
		#고선거(D2) 글 8년명 병 유소견자(D ₂)의 성별 및 연령별 발생현황119
		8 유소견자(D ₂)의 성별 및 직력별 발생현황119
		8 유소견자(D2)의 연령별 및 직력별 발생현황119
-		8 유소견자(D ₂)의 산업별 및 성별 발생현황120
		8 유소견자(D ₂)의 산업별 및 연령별 발생현황120
		8 유소견자(D ₂)의 산업별 및 직력별 발생현황121
		8 유소견자(D ₂)의 지방고용노동관서별 및 성별 발생현황 122
		8 유소견자(D2)의 지방고용노동관서별 및 연령별 발생현황 123
		8 유소견자(D ₂)의 지방고용노동관서별 및 직력별 발생현황 124
		병 유소견자(D ₂)의 지방고용노동관서별 및 산업별 발생현황 125
/		

11)	일반질병	유소견자(D ₂)의 사업장규모별 및 성별 발생현황	127
12)	일반질병	유소견자(D ₂)의 사업장규모별 및 연령별 발생현황	127
13)	일반질병	유소견자(D ₂)의 사업장규모별 및 직력별 발생현황	127
14)	일반질병	유소견자(D ₂)의 사업장규모별 및 산업별 발생현황	128
15)	일반질병	유소견자(D2)의 지방고용노동관서별 및 사업장규모별 발생현황	129
16)	일반질병	유소견자(D ₂)의 질환별 및 성별 발생현황	130
17)	일반질병	유소견자(D ₂)의 유해인자별 및 성별 발생현황	131
18)	일반질병	유소견자(D ₂)의 질환별 및 연령별 발생현황	132
19)	일반질병	유소견자(D ₂)의 유해인자별 및 연령별 발생현황	133
20)	일반질병	유소견자(D ₂)의 질환별 및 직력별 발생현황	··· 134
21)	일반질병	유소견자(D ₂)의 유해인자별 및 직력별 발생현황	135
22)	일반질병	유소견자(D ₂)의 질환별 및 산업별 발생현황	··· 136
23)	일반질병	유소견자(D ₂)의 유해인자별 및 산업별 발생현황	··· 138
24)	일반질병	유소견자(D ₂)의 지방고용노동관서별 및 질환별 발생현황	139
25)	일반질병	유소견자(D ₂)의 지방고용노동관서별 및 유해인자별 발생현황	142
26)	일반질병	유소견자(D ₂)의 질환별 및 사업장규모별 발생현황	144
27)	일반질병	유소견자(D ₂)의 유해인자별 및 사업장규모별 발생현황	145
28)	일반질병	유소견자(D ₂)의 사후관리 조치내역별 및 성별 발생현황	146
29)	일반질병	유소견자(D ₂)의 사후관리 조치내역별 및 연령별 발생현황	146
30)	일반질병	유소견자(D ₂)의 사후관리 조치내역별 및 직력별 발생현황	146
31)	일반질병	유소견자(D ₂)의 사후관리 조치내역별 및 산업별 발생현황	147
32)	일반질병	유소견자(D ₂)의 지방고용노동관서별 및 사후관리 조치내역	148
33)	일반질병	유소견자(D ₂)의 사후관리 조치내역별 및 사업장규모별 발생현황··	149
34)	일반질병	유소견자(D ₂)의 질환별 및 사후관리 조치내역	149
35)	일반질병	유소견자(D ₂)의 유해인자별 및 사후관리 조치내역	150
라 2	지어벼 으	소견자(D ₁) 발생현황	151
		구·1·7(D1) 글 6·1·8 구소견자(D1)의 성별 및 연령별 발생현황	
		- 소견자(D₁)의 성별 및 직력별 발생현황 - 소견자(D₁)의 성별 및 직력별 발생현황	
		/소견자(D1)의 영렬 및 직력별 발생현황	
υ,		rec never coe a lie doco	, 0 1

4)	직업병	유소견자(D ₁)의	산업별 및 성별 발생현황152
5)	직업병	유소견자(D ₁)의	산업별 및 연령별 발생현황152
6)	직업병	유소견자(D ₁)의	산업별 및 직력별 발생현황153
7)	직업병	유소견자(D ₁)의	지방고용노동관서별 및 성별 발생현황154
8)	직업병	유소견자(D ₁)의	지방고용노동관서별 및 연령별 발생현황155
9)	직업병	유소견자(D ₁)의	지방고용노동관서별 및 직력별 발생현황156
10)	직업병	유소견자(D ₁)의	지방고용노동관서별 및 산업별 발생현황157
11)	직업병	유소견자(D ₁)의	사업장규모별 및 성별 발생현황159
12)	직업병	유소견자(D ₁)의	사업장규모별 및 연령별 발생현황159
13)	직업병	유소견자(D ₁)의	사업장규모별 및 직력별 발생현황159
14)	직업병	유소견자(D ₁)의	사업장규모별 및 산업별 발생현황160
15)	직업병	유소견자(D ₁)의	지방고용노동관서별 및 사업장규모별 발생현황 161
16)	직업병	유소견자(D ₁)의	유해인자별 및 성별 발생현황 162
17)	직업병	유소견자(D ₁)의	유해인자별 연령별 발생현황 163
18)	직업병	유소견자(D ₁)의	유해인자별 및 직력별 발생현황164
19)	직업병	유소견자(D ₁)의	유해인자별 및 산업별 발생현황165
20)	직업병	유소견자(D ₁)의	지방고용노동관서별 및 유해인자별 발생현황166
21)	직업병	유소견자(D ₁)의	유해인자별 및 사업장규모별 발생현황168
22)	직업병	유소견자(D ₁)의	사후관리 조치내역별 및 성별 발생현황169
23)	직업병	유소견자(D ₁)의	사후관리 조치내역별 및 연령별 발생현황169
24)	직업병	유소견자(D ₁)의	사후관리 조치내역별 및 직력별 발생현황169
25)	직업병	유소견자(D ₁)의	사후관리 조치내역별 및 산업별 발생현황170
26)	직업병	유소견자(D ₁)의	지방고용노동관서별 및 사후관리 조치내역 171
27)	직업병	유소견자(D ₁)의	사후관리 조치내역별 및 사업장규모별 발생현황 172
28)	직업병	유소견자(D ₁)의	유해인자별 및 사후관리 조치내역 172



Ⅰ. 특수건강진단 실시결과

1. 특수건강진단 실시현황

가. 사업장 특수건강진단 실시현황

1) 산업별 및 사업장규모별 실시사업장 현황

구 분		사	업 장	규	모 별	
⊤ ਦ	계	5인 미만	5~49인	50~299인	300~999인	1,000인 이상
계	54,587	14,612	30,055	8,502	856	562
1. 농업 및 임업	25	4	19	1	1	-
2. 어업	3	_	2	1	_	_
3. 광업	119	23	88	5	1	2
4. 제조업	41,522	10,493	23,822	6,508	495	204
5. 전기, 가스, 증기 및 수도사업	168	21	63	64	9	11
6. 하수.폐기물처리, 원료재생 및 환경복원업	404	126	245	33	_	_
7. 건설업	4,745	1,548	2,606	423	76	92
8. 도매 및 소매업	592	226	269	75	14	8
9. 운수업	572	98	188	131	35	120
10. 숙박 및 음식점업	95	24	27	26	15	3
11. 통신업	302	34	145	105	14	4
12. 금융 및 보험업	17	5	6	6	_	_
13. 부동산업 및 임대업	108	61	30	17	_	_
14. 전문, 과학 및 기술 서비스업	748	124	263	299	54	8
15. 사업시설관리 및 사업지원 서비스업	1,107	248	555	225	45	34
16. 공공행정, 국방 및 사회보장 행정	218	43	75	77	5	18
17. 교육 서비스업	43	11	9	11	10	2
18. 보건업 및 사회복지 서비스업	1,079	302	278	369	79	51
19. 예술, 스포츠 및 여가관련 서비스업	75	32	23	16	1	3
20. 협회 및 단체,수리 및 기타 개인 서비스업	2,644	1,189	1,341	110	2	2
21. 가사서비스업	1	_	1	_	_	_
22. 국제 및 외국기관	_	-	_	_	-	_

2) 지방고용노동관서별 및 사업장규모별 실시사업장 현황

7 3		λ [']	· 업 장	규 모 5	趋	
구 분	계	5인 미만	5~49인	50~299인	300~999인	1,000인 이상
합 계	54,587	14,612	30,055	8,502	856	562
서 울 청(소계)	3,218	770	1,464	588	169	227
서 울 청	784	134	345	122	56	127
서 울 강 남	421	99	161	109	21	31
서 울 동 부	605	131	362	57	28	27
서 울 서 부	270	57	121	63	16	13
서 울 남 부	427	118	188	74	30	17
서 울 북 부	214	50	100	46	11	7
서 울 관 악	497	181	187	117	7	5
중 부 청(소계)	16,962	4,157	10,046	2,414	224	121
중 부 청	2,111	450	1,292	343	13	13
인 천 북 부	1,622	549	871	182	16	4
경 기	2,400	511	1,485	357	31	16
부 천	1,274	306	806	151	10	1
안 양	655	158	333	140	18	6
안 산	2,856	499	1,779	532	40	6
의 정 부	1,420	563	794	60	3	-
성 남	1,248	326	658	164	46	54
평 택	1,470	201	924	312	28	5
고 양	907	270	558	63	7	9
강 원	294	179	98	15	2	-
강 릉	225	40	152	28	5	-
원 주	237	69	132	32	1	3
영 월	88	17	62	9	-	-
태 백	155	19	102	26	4	4
부 산 청(소계)	14,048	3,754	7,809	2,257	157	71
부 산 청	1,251	269	735	225	17	5
부 산 동 부	761	318	368	66	6	3
부 산 북 부	1,660	394	1,039	210	13	4
창 원	2,864	933	1,604	296	18	13
울 산	2,445	510	1,306	564	48	17
양 산	2,971	857	1,783	302	26	3
진 주	1,095	364	505	189	18	19
통 영	1,001	109	469	405	11	7
대 구 청(소계)	7,509	2,278	4,051	1,023	111	46
대 구 청	1,728	692	860	156	8	12
대 구 서 부	2,708	1,046	1,418	233	10	1
포 항	1,496	279	879	282	43	13
구 미	1,057	147	559	294	39	18
영 주	284	68	174	31	10	1
안 동	236	46	161	27	1	1
광 주 청(소계)	5,505	1,824	2,747	846	56	32
광 주 청	1,711	584	879	214	14	20
전 주	739	360	318	55	5	1
의 산	532	250	222	53	5	2
군 산	666	191	346	120	7	2
목 포	540	141	256	138	4	1
여 수	1,001	156	570	249	20	6
제 주	316	142	156	17	1	-
대 전 청(소계)	7,345	1,829	3,938	1,374	139	65
대 전 청	1,500	353	791	267	50	39
청 주	1,634	445	887	272	24	6
천 안	2,516	600	1,309	553	43	11
충 주	1,070	277	628	156	8	1
보 링	625	154	323	126	14	8



3) 지방고용노동관서별 및 산업별 실시사업장 현황

						산	업	별				
구 분						전기가스	하수페기물처리	_				
十 世	계	농업 임업	어업	광업	제조업	증기	원료재생	건설업	도매 소매업	운수업	숙박 음식점업	통신업
		급됩				수도사업	환경복원업		오메립		급극성됩	
합 계	54,587	25	3	119	41,522	168	404	4,745	592	572	95	302
서 울 청(소계)	3,218	2	-	-	1,128	16	3	701	141	170	39	61
서 울 청	784	-	-	-	270	6	=	172	37	101	15	21
서 울 강 남	421	-	-	-	62	6	2	149	25	5	16	8
서 울 동 부	605	-	-	-	245	-	=	140	8	14	3	9
서 울 서 부	270	1	-	-	50	1	-	75	37	5	4	10
서 울 남 부	427	-	-	-	126	3	1	77	16	33	I	3
서 울 북 부	214	-	-	-	66	=	-	33	5	6	-	5
서 울 관 악	497	1	-	-	309	1	ı	55	13	6	1	5
중 부 청(소계)	16,962	9	-	48	13,675	35	124	1,265	167	142	14	97
중 부 청	2,111	-	-	-	1,795	4	5	93	20	46	1	7
인 천 북 부	1,622	-	-	1	1,413	6	24	42	13	27	-	4
경 기	2,400	1	-	3	1,898	2	16	273	17	6	1	7
부 천	1,274	-	-	-	1,144	1	_	43	7	4	_	4
안 양	655	-	-	-	478	2	7	58	5	2	1	10
안 산	2,856	-	-	-	2,649	2	18	31	15	2	2	11
의 정 부	1,420	-	-	5	1,054	-	18	209	12	3	-	9
성남	1,248	2	-	_	823	6	6	173	36	9	3	20
평 택	1,470	2	-	1	1,263	3	5	46	7	9	2	7
고 양	907	-	-	_	682	1	10	118	15	10	-	6
강 원	294	3	-	3	126	1	2	64	6	5	1	7
강 롱	225		-	1	82	3	8	47	6	5	2	3
원 주	237	_	-	2	163	_	2	27	4	2	1	-
영 월	88	1	-	13	43	2	1	13	-	4	-	-
태 백	155	-	-	19	62	2	2	28	4	8	-	2
부 산 청(소계)	14,048	2	3	11	11,330	36	91	1,066	99	101	10	55
부 산 청	1,251	-	2	_	882	1	9	142	13	24	2	11
부 산 동 부	761	_	-	-	382	3	8	208	11	10	3	6
부 산 북 부	1,660	_	_	-	1,438	-	8	72	11	7	-	3
창 원	2,864		_	3	2,502	6	11	79	16	16	3	3
울 산	2,445	-	-	4	1,816	7	14	324	18	36	2	12
양 산 진 주	2,971	1	_	1	2,653	1	16	133	11	2	_	6
	1,095		-	3	780	3	18	80	14	5	-	10
통 영	1,001	1	1	- 01	877	15	7	28	5	1	-	4
대 구 청(소계) 대 구 청	7,509	3	-	21	6,183	7	53	402	48	28	5	40
	1,728	1		-	1,413	1		51	12	5	2	12
대 구 서 부 포 항	2,708 1,496			5	2,457 1,172	1 2	10 12	48 165	11	3 17	1	10 5
<u>포 앙</u> 구 미	1,496	1	_	1	840	2	9	64	13	2	1	3
영 주	284			5	182		8	27	2	1		4
항 ㅜ 안 동	236	1		6	119	1	5	47	1		_	6
광 주 청(소계)	5,505	2	_	16	3,695	49	51	627	72	64	19	29
광 주 청	1,711	1		5	1,249	2	12	150	17	11	19	6
<u>청</u> 구 경 전 주	739		_	_	470	3	8	75	5	9		7
의 산	532	1	_	5	439	-	7	13	4	_	_	2
군 산	666		_	1	548	5	6	28	4	5	1	3
목 포	540	_	_	4	385	15	6	43	6	5	1	4
<u>역</u> 로 여 수	1,001		_	1	518	20	9	242	30	32		2
제 주	316	_	_	_	86	4	3	76	6	2	17	5
대 전 청(소계)	7,345	7	-	23	5,511	25	82	684	65	67	8	20
대 전 청	1,500		_	2	1,007	6	22	103	28	23	1	10
청 주	1,634	_	-	1	1,274	2	25	134	10	11	2	6
천 안	2,516	1	_	1	1,959	7	13	270	15	16	3	3
충 주	1.070	3	_	14	876	2	16	65	9	10	2	_
보 령	625	3	_	5	395	8	6	112	3	7	_	1
** · 사이자 스느 시 시				J	000	L J	0	114				

구 분	(앞에서 계속)												
무실	(, , , , , , , , , , , , , , , , , , ,						산	업	별				
변경 기 108 기 108 기 108 기 108 기 108 기 108 기 109 기 108 기 108 기 108 기 109 기 108 기 108 기 109 기	7	н	- ^		전문과학				보건업			2.0	- ,
변 계 17 108 748 시비스입 행정 이비스입 시비스입 시비스입 시비스입 시비스입 시비스입 시비스입 시비스입 시	ナ	문			기술				사회복지				
당 계 17 108 748 1107 218 43 1,079 75 2,044 1 1 4			工品月	금네日	서비스업			시미스됩	서비스업			시미스됩	되식기단
# 응 경	합	계	17	108	748			43	1,079		2,644	1	-
## 을 경 남 7 28 41 2 43 1 1 26 4 8 5 분 4 27 25 1 1 1 1 21 1 106		소계)	-	22	186	196	20	6	183	6	338	-	-
서울 본부 - 4 27 25 1 1 1 21 1 106 - 4	서 울	청	-	5	48	48	6	1	33	2	19	_	_
대한 등													
시 을 남 부 - 4 113 35 4 - 23 - 89 4 13 35 4 - 23 - 89 4 13 42 - 30 - 8 1 - 4 13 13 35 4 - 23 1 - 89 1 4 17 7 7 - 33 42 - 30 4 18 14 1 - 33 1 1 1 9 42 1 1 7 7 - 33 3 3 14 1 1 7 7 - 33 3 3 14 1 1 1 1 1 1 1 1 1 1 1 1 1 1 1 1 1													
서울 환우 117 7 - 3 4 42 - 30													
서울 환약 이 - 2 36 22 6 1 7 7 - 33 3				4			4			_			
중 부 청(소계) 2 2 23 175 245 37 3 195 27 679				2			6			_		_	_
중 부 청 - 1 9 42 4 2 2 20 - 62										27		-	
경 기 - 7 27 47 2 - 12 7 74													
반 양 - 11 7 10 1 - 17 17 1 34 1 1 간 안 양 - 11 17 9 2 - 12 2 49 1 1 23 28 19 - 555 1 1 23 28 19 - 555 1 1 23 28 19 55 1 1 2 3 28 19 55 1 1 2 4 1 1 - 18 1 1 83 1 1 5 59 19 4 - 10 - 662 1 1 2 21 1 1 - 11 1 1 28 1 1 2 2 11 1 - 11 1 1 28 1 1 2 2 11 1 - 11 1 1 28 1 2 3 8 5 - 1 1 2 21 1 1 - 11 1 1 28 1 2 3 8 5 3 3 6 4 4 - 23 3 49 1 3 8 8 3 3 6 4 4 - 23 3 1 1 2 2 2 1 1 1 - 11 1 1 1 28 1 1 1 1 1 1 1 1 1 1 1 1 1 1 1 1			-	2			8			1		-	
만 생 부 - 1 1 17 9 2 - 112 2 49 - 1- 1 1 23 28 19 5 5 1 1 23 28 19 5 5 1 1 23 28 19 5 5 5 1 1 2 2 4 1 1 - 18 1 83 1 1 2 1 1 5 5 5 9 19 4 - 26 10 46 62 1 1 2 2 11 1 - 111 1 1 28 1 1 2 2 11 1 1 - 111 1 1 28 1 1 2 2 11 1 1 - 111 1 1 28 1 1 2 2 1 1 1 - 111 1 1 28 1 1 2 2 1 1 1 1 - 1 1 1 1 1 28 1 1 2 2 1 1 1 1 - 1 1 1 1 1 2 1 1 2 3 4 9 1 1 2 2 1 1 1 1 - 1 1 1 1 1 1 2 1 1 1 1			-	7								_	_
막 상 부 - 1 23 28 19 - 55 9 경 부 - 1 2 4 1 - 18 1 83													
의 청 부 - 1 5 59 19 4 - 26 10 46													
생 남 1 5 59 19 4 - 266 10 46													
평 대 - 3 4 4 43 3 - 10 - 62 2 2 8 - 1 2 2 1 1 - 11 1 1 28 3 8 9 1 1 1 1 9 1 12 3 49 3 6 6 4 1 - 23 9 9 9 9 7 4 5 7 9 9 1 1 1 2 1 1 1 1 1 1 1 1 1 1 1 1 1 1													
표 왕 - 1 2 21 1 - 111 1 28										- 10			
장 원 5 1 9 1 12 3 49 2 3 등 5 111 - 52 12 2 3 11										1			
장 등 5 11 52 9													
왕 후 33 66 44 - 23 9 명 일 2 2 2 - 1 1 1 5 1 1 1 5 1 1 1 5			-	-	5	-	-	_		-		-	_
택 백 1 2 7 - 18			-	-	3	6	-	_	4	-	23	-	_
부 산 청(소개) 2 23 195 158 50 13 320 21 461 1 부 산 청 - 6 17 15 3 3 3 62 - 59 부 산 통부 - 1 5 11 2 1 57 1 52 부 산 복 부 - 1 34 7 3 2 19 5 50 창 원 - 8 18 29 11 1 60 10 87 1 양 산 - 2 55 57 4 1 22 3 68 양 산 - 2 17 14 8 5 43 - 58 장 선 - 2 17 14 8 5 5 43 - 58 통 영 1 1 1 11 9 5 - 15 1 19 대 구 청(소개) 3 7 35 138 26 5 100 3 402 대 구 청 - 3 3 3 38 5 1 15 - 97 포 항 - 2 17 12 7 2 17 - 52 대 구 시 부 - 3 3 3 38 5 1 15 - 97 포 항 - 2 17 12 7 2 17 - 52 가 미 4 51 7 1 7 1 7 1 50 양 주 - 2 18 24 7 1 101 - 105 광 주 청(소개) 5 12 51 112 40 5 215 16 425 광 주 청(소개) 5 12 51 112 40 5 215 16 425 라 주 성(소개) 5 12 51 112 40 5 215 16 425 라 주 성(소개) 5 12 51 112 40 5 215 16 425 라 주 시 - 2 18 24 7 1 101 - 105 라 주 시 - 2 18 24 7 1 101 - 105 라 주 시 - 1 3 3 17 28 5 1 36 - 56 라 주 시 - 1 3 3 17 28 5 1 36 - 56 라 산 - 1 3 3 17 28 5 1 36 - 56 라 산 - 1 3 17 28 5 1 36 - 56 라 산 - 1 3 17 28 5 1 36 - 56 라 산 - 1 3 17 28 5 1 36 - 56 라 산 - 1 3 17 28 5 1 36 - 56 라 산 - 1 3 17 28 5 1 36 - 56 라 산 - 1 3 17 28 5 1 36 - 56 라 산 - 1 3 17 28 5 1 36 - 56 라 산 - 1 3 17 86 5 1 36 - 56 라 산 - 1 3 17 86 5 1 36 - 56 라 산 - 1 3 17 86 5 4 14 3 1 9 - 37	영	월	-	-	-	2	2	-	1	1	5	-	-
부산 황 - 6 17 15 3 3 3 62 - 59 부산 황 부 - 1 5 11 2 1 57 1 52 1 34 7 3 2 19 5 50 3				-	1		-					_	-
부산동부 - 1 5 11 2 1 57 1 52													
부산복부 - 1 34 7 3 2 19 5 50													
황 원 - 8 18 29 11 1 1 60 10 87 1 - 8 산 - 2 55 57 4 1 1 22 3 68 1													
을 산 - 2 55 57 4 1 22 3 68													
양 산 - 2 17 14 8 5 43 - 58													
전 주 1 2 38 16 14 - 42 1 68 등 영 1 1 1 11 19 5 - 15 1 19 대 구 청(소계) 3 7 35 138 26 5 100 3 402 대 구 청 3 35 2 1 46 2 133 대 구 청 3 3 35 2 1 46 2 133 대 구 서 부 - 3 3 3 38 5 1 15 - 97 포포 항 - 2 17 12 7 2 17 - 52 구 미 4 51 7 1 7 1 7 1 50 - 영 주 - 2 5 2 2 - 9 - 35 안 등 3 - 3 - 3 - 3 - 3 - 6 - 35 안 등 3 - 3 - 3 - 3 - 6 - 35 안 등 3 - 2 18 24 7 1 101 - 105 - 잘 주 청 - 2 18 24 7 1 101 - 105 -			-									_	_
대 구 청(소계) 3 7 35 138 26 5 100 3 402			1		38	16				1		-	_
대 구 청 3 355 2 1 46 2 133 1 7 4 부 - 3 3 3 38 5 1 15 - 97 2	통	영	1	1	11	9	5	-	15	1	19	-	=
대 구 서 부 - 3 3 3 38 5 1 15 - 97 포 항 - 2 17 12 7 2 17 - 52				7									=
포 항 - 2 17 12 7 2 17 - 52 4 51 7 1 7 1 50			-	-									-
구 미 4 51 7 1 7 1 50 영 주 - 2 5 2 2 - 9 - 35 안 동 3 - 3 - 3 - 6 - 35 강 주 청(소계) 5 12 51 112 40 5 215 16 425 강 주 청 - 2 18 24 7 1 101 - 105 전 주 - 4 7 21 4 2 23 1 100 인 안 - 1 3 21 1 1 7 1 30 간 안 - 1 3 21 1 1 7 1 30 1 3 3 3 9 - 25 1 29 1 3 17 28 5 1 36 - 56 대 전 청(소계) 5 21 106 258 45 11 66 2 339 대 전 청(소계) 5 21 106 258 45 11 66 2 339 1 전 전 주 - 4 12 69 10 2 16 - 56 전 한 주 - 4 12 69 10 2 16 - 56													
영 주 - 2 5 2 2 - 9 - 35 안 동 3 - 3 - 3 - 6 - 35 광주청(소계) 5 12 51 112 40 5 215 16 425 광주청 - 2 18 24 7 1 101 - 105 전 주 - 4 7 21 4 2 23 1 100 인 산 1 8 4 - 15 1 32 군 산 - 1 3 21 1 1 7 1 30 목 포 - 1 3 3 9 - 25 1 29 여 수 1 3 17 28 5 1 36 - 56 제 주 4 1 2 7 10 - 8 12 73 대 전청(소계) 5 21 106 258 45 11 66 2 339 대 전청 1 15 54 74 22 4 25 - 103 전 안 3 1 17 86 5 4 14 1 97 충 주 - 1 8 14 3 1 9 - 37				2									
만 동 3 - 3 - 3 - 6 - 35 광주청(소계) 5 12 51 112 40 5 215 16 425 광주청 - 2 18 24 7 1 101 - 105 전 주 - 4 7 21 4 2 23 1 100 인 산 - 1 3 21 1 1 7 1 30 로 산 - 1 3 3 9 - 25 1 29 역 수 1 3 17 28 5 1 36 - 56 제 주 4 1 2 7 10 - 8 12 73 대전청(소계) 5 21 106 258 45 11 66 2 339 대전청 가 1 15 54 74 22 4 25 - 103 첫 주 - 4 12 69 10 2 16 - 56 첫 안 3 1 17 86 5 4 14 1 97 충 주 - 1 8 14 3 1 9 - 37				2									
광 주 청(소계) 5 12 51 112 40 5 215 16 425		-											
광 주 청 - 2 18 24 7 1 101 - 105 전 주 - 4 7 21 4 2 23 1 100 의 산 1 8 4 - 15 1 32 군 산 - 1 3 21 1 1 7 1 30 목 포 - 1 3 3 9 - 25 1 29 의 수 1 3 17 28 5 1 36 - 56 제 주 4 1 2 7 10 - 8 12 73 대 전 청(소계) 5 21 106 258 45 11 66 2 339 대 전 청 1 15 54 74 22 4 25 - 103 전 안 3 1 17 86 5 4 14 1 97 충 주 - 1 8 14 3 1 9 - 37				12		112		5		16		-	-
전 주 - 4 7 21 4 2 23 1 100 의 산 - 1 8 4 - 15 1 32 1 8 4 - 15 1 32 1 3 21 1 1 1 7 1 30										-		-	-
군 산 - 1 3 21 1 1 7 1 30 목 포 - 1 3 3 9 - 25 1 29 여 수 1 3 17 28 5 1 36 - 56 제 주 4 1 2 7 10 - 8 12 73 대 전 청(소계) 5 21 106 258 45 11 66 2 339 대 전 청 1 15 54 74 22 4 25 - 103 청 주 - 4 12 69 10 2 16 - 56 천 안 3 1 17 86 5 4 14 1 97 충 주 - 1 8 14 3 1 9 - 37	전	주	_			21	4	2	23	1	100		
목 포 - 1 3 3 9 - 25 1 29 여 수 1 3 17 28 5 1 36 - 56 제 주 4 1 2 7 10 - 8 12 73 대전청(소계) 5 21 106 258 45 11 66 2 339 대전청 1 15 54 74 22 4 25 - 103 청 주 - 4 12 69 10 2 16 - 56 천 안 3 1 17 86 5 4 14 1 97 충 주 - 1 8 14 3 1 9 - 37													
역 수 1 3 17 28 5 1 36 - 56 1													
제 주 4 1 2 7 10 - 8 12 73 대전청(소계) 5 21 106 258 45 11 66 2 339 대전청(소계) 1 15 54 74 22 4 25 - 103 전청 주 - 4 12 69 10 2 16 - 56 전찬 안 3 1 17 86 5 4 14 1 97 중 주 - 1 8 14 3 1 9 - 37													
대 전 청(소계) 5 21 106 258 45 11 66 2 339 대 전 청 1 15 54 74 22 4 25 - 103													-
대 천 청 1 15 54 74 22 4 25 - 103 청 주 - 4 12 69 10 2 16 - 56 천 안 3 1 17 86 5 4 14 1 97 충 주 - 1 8 14 3 1 9 - 37		イル											_
청 주 - 4 12 69 10 2 16 - 56 천 안 3 1 17 86 5 4 14 1 97 충 주 - 1 8 14 3 1 9 - 37													
천 안 3 1 17 86 5 4 14 1 97 충 주 - 1 8 14 3 1 9 - 37													
충 주 - 1 8 14 3 1 9 - 37													
													_
			1							1		-	-



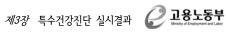
4) 지방고용노동관서별 및 유해인자별 실시사업장 현황

				유 해	인	자 1	렬		
구 분	-7-1 will	, ,	이상			분 진			0 -1 -1 -1 1
	합 계	소음	기압	계	광물성	석면	면	기타	유기화합물
합 계	148,774	28,723	58	30,826	13,072	1,679	241	15,834	23,994
서 울 청(소계)	8,789	1,170	6	2,088	909	236	25	918	1,840
서 울 청	1,984	299	2	477	189	102	6	180	437
서 울 강 남	1,201	144	1	307	134	20	3	150	213
서 울 동 부	1,775	274	2	438	191	39	5	203	376
서 울 서 부	716	87	-	162	77	15	1	69	137
서 울 남 부	1,248	152	-	348	161	36	4	147	250
서 울 북 부	618	61	-	131	57	12	2	60	138
서 울 관 악	1,247	153	1	225	100	12	4	109	289
중 부 청(소계)	42,677	7,106	6	9,020	4,063	431	57	4,469	8,096
중 부 청	5,301	954	=	1,007	435	35	4	533	915
인 천 북 부	4,123	652	=	831	383	32	2	414	710
경 기	5,986	795	3	1,366	647	47	2	670	1,187
부 천	3,298	510	1	628	319	12	3	294	639
안 양	1,625	179	-	280	92	24	7	157	374
안 산	7,812	1,113	-	1,341	589	17	14	721	1,253
의 정 부	2,885	720	-	802	377	49	10	366	614
성 남	3,235	519	2	684	299	33	6	346	697
평 택	3,996	689	-	828	366	22	2	438	825
고 양	1,970	481	-	425	182	28	1	215	533
강 원	646	87	-	207	60	43	2	102	114
강 릉	604	110	=	205	88	41	-	76	84
원 주	603	128	=.	191	74	26	4	87	99
영 월	196	65	-	82	61	9	1	11	16
태 백	397	104	=	143	91	13	-	39	36
부 산 청(소계)	42,193	8,750	22	7,701	2,726	296	39	4,640	5,407
부 산 청	3,815	724	8	747	219	44	5	479	506
부 산 동 부	1,901	424	2	494	268	36	3	187	326
부 산 북 부	4,636	846	-	812	309	25	2	476	675
창 원	8,529	1,788	-	1,370	600	35	1	734	1,030
울 산	8,408	1,574	9	1,507	515	56	9	927	1,155
양 산	7,617	1,854	-	1,474	486	30	15	943	1,115
진 주	2,759	629	2	540	226	57	4	253	382
통 영	4,528	911	1	757	103	13	-	641	218
대 구 청(소계) 대 구 청	17,658	4,156	-	3,365	1,503	198	26	1,638	2,911
	3,792	918	_	701	348	38	7	308	655
대 구 서 부 포 항	5,965	1,487	-	1,161 845	558 250	36 59	11	556 533	988 463
<u>포</u> 항 구 미	4,321 2,452	1,035 438	_	327	178	17	2	130	642
9 주 	587	171	_	162	96	17	2	49	84
<u> </u>	541	107	_	169	73	33	1	62	79
광 주 청(소계)	16,193	3,156	16	3,700	1,428	264	35	1,973	2,351
광 주 청	4,921	836	3	1,016	312	79	17	608	749
전 주	1,780	348	_	468	192	48	11	217	329
의 산	1,272	311	_	293	132	11	3	147	212
군 산	1,703	451	2	417	113	19	2	283	225
목 포	1,703	406	8	343	47	34	1	261	149
역 수	3,653	667	1	870	519	40	_	311	544
제 주	996	137	2	293	113	33	1	146	143
대 전 청(소계)	21,264	4,385	8	4,952	2,443	254	59	2,196	3,389
대 전 청	4,573	872	8	1,010	500	70	32	408	752
청 주	4,371	947	-	993	510	42	10	431	790
천 안	7,767	1,563	-	1,769	840	69	8	852	1,084
충 주	2,619	602	-	668	332	36	4	296	495
보 령	1,934	401	-	512	261	37	5	209	268
	1,004	1 -101	I .	012	201	1 01	J		1 200



(앞에서 계속)

(앞에서 제곡)				^	-11	۸۱۱	112			
- H				유 *	해	인 자	増 ・ ・ ・ ・ ・ ・		I	
구 분		1	금	속	3 77		산, 알카리	진동	유해광선	기타
aa	계 01050	연	수은	크롬	카드뮴	기타	가스상물질	0.000	0.000	10.070
합 계	34,852	3,344	189	7,755	407	23,157	8,493	2,336	6,622	12,870
서 울 청(소계	<u> </u>	334	23	501	88	1,120	505	160	428	526
서 울 청	417	54	4	113	12	234	106	47	93	106
서울강남	246	21	2	74	4	145	97	42	85	66
서 울 동 부	491	107	5	147	54	178	52	25	72	45
서울서부		26	1	47	3	88	42	31	43	49
서 울 남 부 서 울 북 부	293	44	6	53	5	185	80	6	56	63
		28	3	14	6	87	53	2	48	47
서 울 관 악 중 부 청 (소계	316	54	2	53	4	203	75	7	31	150
		1,131	43 5	2,437 348	123	6,482 806	2,549	96	1,455	4,133
	1,307	130	4	346	18	655	451 320	3	103 107	561 393
인 천 북 부 경 기	1,107 1,522	147	13	304	25 12	973	282	3 16	203	612
년 부 천		104	13		11	512	114		163	407
<u>구</u> 선 안 양	821 518	104	4	193 104	4	305	71	15 14	37	152
한 산 산	2,129	188	5	580	15	1,341	659	6	359	952
의 정 부	460	45	3	66	9	337	107	2	13	167
성 남	753	136		184	15	418	173	27	111	269
평 택	903	84	1	191	8	619	190	3	248	310
고 양	298	25	5	43	3	222	74	4	9	146
강 원	115	13	1	7		94	36	3	1	83
강 릉	93	9	1	6	1	76	22	_	60	30
원 주	123	21	_	31	1	70	24	_	8	30
영 월	11		_	1		10	9	_	6	7
H 백	56	9	_	2	1	44	17	_	27	14
부 산 청 (소계		801	32	2,280	64	7,126	2,374	1,767	2,126	3,743
부 산 청	951	69	9	213	13	647	206	154	254	265
부 산 동 부	344	35	1	56	4	248	81	17	79	134
부 산 북 부		93	2	313	4	821	205	103	172	590
창 원	2,118	218	7	472	19	1,402	346	474	298	1,105
울 산	2,124	150	10	544	11	1,409	731	312	562	434
양 산	1,828	158	1	312	6	1,351	196	132	236	782
진 주	580	57	1	89	3	430	139	104	52	331
통 영	1,125	21	1	281	4	818	470	471	473	102
대 구 청(소계	4,177	299	11	768	29	3,070	918	73	450	1,608
대 구 청	881	71	4	167	12	627	203	-	16	418
대 구 서 부	1,395	82	3	240	8	1,062	321	ı	8	605
포 항	1,125	61	4	260	6	794	147	12	345	349
구 미	580	66	-	81	1	432	200	6	66	193
영 주	107	14	-	6	2	85	32	6	1	24
안 동	89	5	-	14	-	70	15	49	14	19
광 주 청(소계		222	30	748	28	2,372	1,102	195	1,124	1,149
광 주 청	1,207	73	9	317	9	799	226	10	458	416
전 주	300	28	-	44	1	227	117	5	54	159
익 산		19	1	35	1	160	99	1	37	103
군 산		16	5	57	3	267	95	5	78	82
목 포		22	3	56		350	168	114	197	52
여 수		51	9	206	11	438	323	55	192	286
제 주		13	3	33	3	131	74	5	108	51
대 전 청(소계	7	557	50	1,021	75	2,987	1,045	45	1,039	1,711
대 전 청	1,049	131	21	236	26	635	261	10	162	449
청 주	964	120	11	194	13	626	251	8	160	258
천 안	1,773	219	11	387	26	1,130	314	15	549	700
충 주	520	64	6	95	7	348	121	7	59	147
보 령 註 · 사어자 수느	384 신 사어자 수약	23	1	109	3	248	98	5	109	157



5) 유해인자별 및 산업별 실시사업장 현황

							산	업	별				
구	분	계	농업 임업	어업	광업	제조업	전기 가스 증기 수도사업	하수 폐기물처리 원료재생 환경복원업	건설업	도매 소매업	운수업	숙박 음식점업	통신업
합	계	148,774	44	3	251	113,166	484	798	12,188	1,111	1,527	299	477
소	음	28,723	12	3	93	23,955	128	142	2,414	144	272	29	71
이 상	기 압	58	-	-	-	9	1	-	34	=	-	-	1
	소 계	30,826	8	-	122	20,685	67	335	4,736	218	422	70	43
	광 물 성	13,072	1	-	108	8,123	36	134	2,124	116	196	14	22
분 진	석 면	1,679	-	-	1	163	-	161	1,093	24	90	4	1
	면	241	-	-	-	181	-	4	3	-	1	5	1
	기 타	15,834	7	-	13	12,218	31	36	1,516	78	135	47	19
유 기	화 합 물	23,994	10	-	3	17,431	73	68	1,035	353	255	73	92
	소 계	34,852	2	-	15	27,658	71	122	2,260	209	393	57	66
	연	3,344	-	-	-	2,556	4	14	93	45	70	4	40
금 속	수 은	189	-	-	-	68	2	5	6	1	2	1	1
一一一	크 롬	7,755	-	-	2	6,117	20	36	752	28	88	16	3
	카 드 뮴	407	-	-	-	214	2	5	41	3	11	3	1
	기 타	23,157	2	-	13	18,703	43	62	1,368	132	222	33	21
산 • 알카리	• 가스상물질	8,493	11	-	4	6,119	91	97	408	62	49	36	172
진	동	2,336	1	-	2	1,855	12	3	232	22	10	3	2
유 해	광 선	6,622	-	-	8	4,929	21	19	780	37	62	25	3
기	타	12,870	-	-	4	10,525	20	12	289	66	64	6	27

						산	업	별				
구	보	금융 보험업	부동산업 임대업	전문과학 기술 서비스업	사업시설 관리 사업지원 서비스업	공공행정 국방 사회보장 행정	교육 서비스업	보건업 사회복지 서비스업	예술 스포츠 여가관련 서비스업	협회단체 수리 기타개인 서비스업	가사 서비스업	국제 외국기관
합	계	41	234	2,056	2,542	795	144	3,046	211	9,354	3	-
소	음	12	48	142	545	116	6	85	10	495	1	-
०)	상 기 압	1	-	10	-	2	-	_	-	-	-	-
	소 계	9	78	304	427	115	14	200	50	2,923	-	-
	광 물 성	1	43	168	220	57	4	76	6	1,623	-	-
분 진	석 면	1	11	65	18	15	2	16	2	12	-	-
	면	-	-	1	11	1	-	28	1	4	-	-
	기 타	7	24	70	178	42	8	80	41	1,284	-	-
유 🤊	기 화 합 물	2	28	527	623	126	23	802	40	2,430	-	-
	소 계	10	45	394	463	222	52	406	45	2,361	1	-
	연	2	4	57	69	57	10	93	-	226	-	-
금 속	수 은	1	-	11	7	15	6	63	-	-	-	-
р Ч	크 롬	1	7	50	74	31	12	61	12	445	-	-
	카 드 뮴	2	-	17	6	38	6	40	-	18	-	-
	기 타	4	34	259	307	81	18	149	33	1,672	1	-
산 • 알키	리 가스상물질	3	12	213	252	103	17	751	32	61	-	-
진	동	1	-	13	12	31	-	2	2	133	-	-
유	해 광 선	2	12	43	47	17	10	48	22	537	-	-
기	타	1	11	410	173	63	22	752	10	414	1	-

6) 유해인자별 및 사업장규모별 실시사업장 현황

구	분		사	업 장	규 모	별	
一	ゼ	계	5인 미만	5~49인	50~299인	300~999인	1,000인 이상
합	계	148,774	30,864	80,088	31,385	3,834	2,603
소	<u>п</u> (о	28,723	5,431	16,960	5,444	526	362
०]	상 기 압	58	15	22	7	4	10
	소 계	30,826	7,604	16,635	5,371	657	559
	광 물 성	13,072	3,228	7,045	2,233	308	258
분 진	석 면	1,679	693	769	101	18	98
	면	241	24	122	62	13	20
	기 타	15,834	3,659	8,699	2,975	318	183
유	기화합물	23,994	5,419	12,532	5,050	648	345
	소 계	34,852	6,968	18,767	7,483	936	698
	ති	3,344	445	1,583	992	174	150
금 속	수 은	189	13	52	72	23	29
υЧ	크 롬	7,755	1,491	4,142	1,735	234	153
	카 드 뮴	407	46	162	124	30	45
	기 타	23,157	4,973	12,828	4,560	475	321
산 • 알카	리•가스상물질	8,493	1,303	3,821	2,692	428	249
진	동	2,336	277	1,151	824	37	47
유	해 광 선	6,622	1,165	3,418	1,747	176	116
7]	타	12,870	2,682	6,782	2,767	422	217



나. 근로자 특수건강진단 실시현황

1) 근로자 성별 및 연령별 실시근로자 현황

7	7 H			연 라	년 별		
구 분		계	30세 미만	30~39세	40~49세	50~59세	60세 이상
	계	1,089,195	139,845	343,014	322,090	237,786	46,460
성 별	남 자	927,530	101,390	310,184	278,719	196,920	40,317
	여 자	161,665	38,455	32,830	43,371	40,866	6,143

註 : 근로자 수는 실 근로자 수임

2) 근로자 성별 및 직력별 실시근로자 현황

구	구 분			직 로	별		
T ±		계	1년 미만	1~4년	5~9년	10~14년	15년 이상
	계	1,089,195	250,887	362,795	180,864	84,918	209,731
성 별	남 자	927,530	215,403	297,882	145,744	70,396	198,105
	여 자	161,665	35,484	64,913	35,120	14,522	11,626

註 : 근로자 수는 실 근로자 수임

3) 근로자 연령별 및 직력별 실시근로자 현황

구 분			직 력 별									
		계	1년 미만	1~4년	5~9년	10~14년	15년 이상					
	계	1,089,195	250,887	362,795	180,864	84,918	209,731					
	30세 미만	139,845	60,849	68,973	9,908	111	4					
연 령 별	30~39세	343,014	76,635	145,331	85,835	27,145	8,068					
단 명 필	40~49세	322,090	57,711	83,126	45,596	35,116	100,541					
	50~59세	237,786	42,265	50,770	32,491	18,890	93,370					
	60세 이상	46,460	13,427	14,595	7,034	3,656	7,748					

4) 근로자 산업별 및 성별 실시근로자 현황

구 분		성 별	
工 世	계	남 자	여 자
계	1,089,195	927,530	161,665
1. 농업 및 임업	223	157	66
2. 어업	117	60	57
3. 광업	1,772	1,660	112
4. 제조업	898,255	766,549	131,706
5. 전기, 가스, 증기 및 수도사업	6,265	6,013	252
6. 하수.폐기물처리, 원료재생 및 환경복원업	3,459	3,175	284
7. 건설업	70,139	67,246	2,893
8. 도매 및 소매업	5,091	4,579	512
9. 운수업	17,579	17,107	472
10. 숙박 및 음식점업	1,555	1,327	228
11. 통신업	4,259	3,856	403
12. 금융 및 보험업	122	95	27
13. 부동산업 및 임대업	628	523	105
14. 전문, 과학 및 기술 서비스업	13,378	11,169	2,209
15. 사업시설관리 및 사업지원 서비스업	14,974	10,310	4,664
16. 공공행정, 국방 및 사회보장 행정	7,870	6,810	1,060
17. 교육 서비스업	1,371	788	583
18. 보건업 및 사회복지 서비스업	25,878	10,206	15,672
19. 예술, 스포츠 및 여가관련 서비스업	490	415	75
20. 협회 및 단체, 수리 및 기타 개인 서비스업	15,763	15,478	285
21. 가사서비스업	7	7	-
22. 국제 및 외국기관	П	-	=

註 : 근로자 수는 실 근로자 수임

5) 근로자 산업별 및 연령별 실시근로자 현황

구 분			연 령	별		
一 世	계	30세 미만	30~39세	40~49세	50~59세	60세 이상
계	1,089,195	139,845	343,014	322,090	237,786	46,460
1. 농업 및 임업	223	28	43	63	61	28
2. 어업	117	4	21	69	22	1
3. 광업	1,772	16	156	428	947	225
4. 제조업	898,255	120,640	288,905	262,492	191,931	34,287
5. 전기, 가스, 증기 및 수도사업	6,265	419	2,222	2,148	1,290	186
6. 하수.폐기물처리, 원료재생 및 환경복원업	3,459	217	904	1,096	906	336
7. 건설업	70,139	3,730	13,662	21,732	23,308	7,707
8. 도매 및 소매업	5,091	589	2,017	1,401	804	280
9. 운수업	17,579	516	3,854	8,084	4,420	705
10. 숙박 및 음식점업	1,555	254	402	471	379	49
11. 통신업	4,259	270	830	1,423	1,643	93
12. 금융 및 보험업	122	41	23	27	25	6
13. 부동산업 및 임대업	628	76	156	182	147	67
14. 전문, 과학 및 기술 서비스업	13,378	2,405	6,686	2,967	1,106	214
15. 사업시설관리 및 사업지원 서비스업	14,974	2,063	4,127	4,082	3,515	1,187
16. 공공행정, 국방 및 사회보장 행정	7,870	555	2,469	2,656	1,964	226
17. 교육 서비스업	1,371	890	279	120	66	16
18. 보건업 및 사회복지 서비스업	25,878	5,642	10,235	6,672	2,964	365
19. 예술, 스포츠 및 여가관련 서비스업	490	32	172	175	85	26
20. 협회 및 단체, 수리 및 기타 개인 서비스업	15,763	1,458	5,846	5,800	2,203	456
21. 가사서비스업	7	-	5	2	-	-
22. 국제 및 외국기관	_	_	-	-	-	-

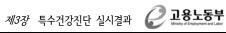


6) 근로자 산업별 및 직력별 실시근로자 현황

7 H		ž	^및	į	1	
구 분	계	1 년 미만	1~4년	5~9년	10~14년	15 년 이상
계	1,089,195	250,887	362,795	180,864	84,918	209,731
1. 농업 및 임업	223	63	72	35	25	28
2. 어업	117	34	46	36	_	1
3. 광업	1,772	202	499	305	156	610
4. 제조업	898,255	179,089	310,067	156,547	72,336	180,216
5. 전기, 가스, 증기 및 수도사업	6,265	905	1,701	1,052	455	2,152
6. 하수.폐기물처리, 원료재생 및 환경복원업	3,459	897	1,358	690	337	177
7. 건설업	70,139	47,255	13,623	4,315	1,656	3,290
8. 도매 및 소매업	5,091	1,638	1,878	670	270	635
9. 운수업	17,579	1,129	2,692	2,968	2,247	8,543
10. 숙박 및 음식점업	1,555	234	475	284	141	421
11. 통신업	4,259	463	635	566	705	1,890
12. 금융 및 보험업	122	8	72	10	12	20
13. 부동산업 및 임대업	628	140	255	73	52	108
14. 전문, 과학 및 기술 서비스업	13,378	4,011	5,082	2,265	990	1,030
15. 사업시설관리 및 사업지원 서비스업	14,974	5,686	6,195	2,144	652	297
16. 공공행정, 국방 및 사회보장 행정	7,870	792	1,724	1,583	664	3,107
17. 교육 서비스업	1,371	465	689	134	26	57
18. 보건업 및 사회복지 서비스업	25,878	4,113	8,950	4,474	2,988	5,353
19. 예술, 스포츠 및 여가관련 서비스업	490	86	142	153	66	43
20. 협회 및 단체, 수리 및 기타 개인 서비스업	15,763	3,677	6,633	2,560	1,140	1,753
21. 가사서비스업	7	-	7	-	-	-
22. 국제 및 외국기관	-	ı	-	-	-	-

7) 근로자 지방고용노동관서별 및 성별 실시근로자 현황

77 224 1026	3-01-12 X 02		
구 분	2	<u></u> 설 별	
	계	남 자	여 자
합계	1,089,195	927,530	161,665
서 울 청(소계)	53,191	42,795	10,396
서 울 청	15,006	13,396	1,610
서 울 강 남	7,869	5,623	2,246
서 울 동 부	9,740	7,928	1,812
서 울 서 부	2,884	2,315	569
서울 남 부	6,951	5,473	1,478
서울북부	3,042	1,798	1,244
서울관악	7,699	6,262	1,437
			·
	249,913	204,237	45,676
중 부 청	27,900	23,640	4,260
인 천 북 부	19,421	16,882	2,539
경 기	59,274	48,768	10,506
부 천	10,835	8,056	2,779
안 양	10,810	8,862	1,948
안 산	39,399	34,270	5,129
의 정 부	11,338	9,779	1,559
성 남	23,988	15,558	8,430
평 택	24,857	20,188	4,669
고 양	9,426	7,369	2,057
<u> </u>	2,523	2,024	499
	2,269	1,962	307
		· · · · · · · · · · · · · · · · · · ·	
	3,368	2,693	675
영 월	1,270	1,149	121
태 백	3,235	3,037	198
부 산 청(소계)	357,780	325,207	32,573
부 산 청	17,417	14,856	2,561
부 산 동 부	10,658	8,532	2,126
부 산 북 부	23,340	19,979	3,361
창 원	46,715	41,272	5,443
울 산	124,132	117,382	6,750
양 산	32,968	27,559	5,409
진 주	21,509	19,537	1,972
통 영	81,041	76,090	4,951
대 구 청(소계)	122,204	101,705	20,499
대 구 청	18,803	14,566	4,237
대 구 서 부	27,136	22,002	5,134
포 항	35,894	33,600	2,294
<u>구</u> 미	35,073	27,231	7,842
9 주		2,952	697
	3,649	· · · · · · · · · · · · · · · · · · ·	
안 동	1,649	1,354	295
광 주 청(소계)	126,595	111,346	15,249
광 주 청	26,864	21,286	5,578
전 주	13,928	11,998	1,930
익 산	9,898	7,334	2,564
군 산	15,959	14,723	1,236
목 포	20,561	18,522	2,039
여 수	35,999	34,612	1,387
제 주	3,386	2,871	515
대 전 청(소계)	179,512	142,240	37,272
대 전 청	36,192	28,967	7,225
청 주	37,450	28,335	9,115
 천 안	56,261	47,692	8,569
<u>전</u> 현 충 주	16,153	13,242	2,911
	-		*
보 령	33,456	24,004	9,452



8) 근로자 지방고용노동관서별 및 연령별 실시근로자 현황

			연 현	성 별		
구 분	계	30세 미만	30~39세	40~49세	50~59세	60세 이상
합 계	1,089,195	139,845	343,014	322,090	237,786	46,460
서 울 청(소계)	53,191	5,582	15,756	17,656	11,893	2,304
서 울 청	15,006	1,057	3,729	5,868	3,894	458
서 울 강 남	7,869	1,234	2,778	1,979	1,437	441
서 울 동 부	9,740	769	2,416	3,859	2,227	469
서 울 서 부	2,884	319	975	802	637	151
서 울 남 부	6,951	662	2,253	2,241	1,495	300
서 울 북 부	3,042	644	927	784	552	135
서 울 관 악	7,699	897	2,678	2,123	1,651	350
중 부 청(소계)	249,913	34,780	83,036	70,274	51,778	10,045
중 부 청	27,900	2,800	8,056	7,958	7,513	1,573
인 천 북 부	19,421	1,506	4,703	5,996	5,987	1,229
경 기	59,274	10,900	24,717	16,066	6,389	1,202
부 천	10,835	1,421	3,098	3,057	2,667	592
안 양	10,810	893	2,725	3,370	3,371	451
안 산	39,399	4,886	13,424	11,740	8,148	1,201
의 정 부	11,338	971	2,513	3,450	3,407	997
성 남	23,988	5,856	9,112	4,932	3,471	617
평 택 고 양	24,857 9,426	3,764 1,023	8,987 2,418	7,001 2,892	4,518 2,500	587 593
<u>고</u> 왕 강 원	2,523	1,023	704	2,892	2,500	136
강 릉	2,269	129	582	764	635	159
원 주	3,368	310	964	1,111	858	125
영 월	1,270	26	175	366	487	216
· · · · · · · · · · · · · · · · · · ·	3,235	69	858	770	1,171	367
부 산 청 (소계)	357,780	33,574	104,140	110,049	90,914	19,103
부 산 청	17,417	1,253	4,398	5,026	5,098	1,642
부 산 동 부	10,658	910	2,569	3,003	3,232	944
부 산 북 부	23,340	3,575	7,191	5,904	5,089	1,581
창 원	46,715	4,505	12,339	14,960	12,375	2,536
울 산	124,132	8,894	31,988	39,135	36,645	7,470
양 산	32,968	3,838	9,365	9,538	8,185	2,042
진 주	21,509	2,337	6,890	5,589	5,754	939
통 영	81,041	8,262	29,400	26,894	14,536	1,949
대 구 청(소계)	122,204	18,823	36,134	35,438	26,595	5,214
대 구 청	18,803	1,902	5,126	6,177	4,647	951
대 구 서 부	27,136	2,706	7,239	8,565	7,045	1,581
포 항	35,894	3,273	9,780	11,164	9,982	1,695
구 미 영 주	35,073	10,454	12,541	7,915	3,684	479
영 구 안 동	3,649	334	1,064	1,104	796	351
	1,649	154	384 40,587	513	441	157
광 주 청(소계) 광 주 청	126,595 26,864	12,981 3,166	8,506	41,463 8,802	27,010 5,617	4,554 773
<u>청</u> 구 성 전 주	13,928	1,087	4,420	4,758	3,126	537
의 산	9.898	1,265	2,977	2,858	2,265	533
군 산	15,959	1,760	5,907	4,902	2,780	610
목 포	20,561	1,966	7,290	6,845	3,978	482
<u> </u>	35,999	3,444	10,477	12,114	8,528	1,436
제 주	3,386	293	1,010	1,184	716	183
대 전 청 (소계)	179,512	34,105	63,361	47,210	29,596	5,240
대 전 청	36,192	5,509	12,541	10,160	6,975	1,007
청 주	37,450	6,290	13,443	10,479	6,122	1,116
천 안	56,261	9,182	21,636	14,795	9,011	1,637
충 주	16,153	2,222	5,054	4,789	3,301	787
보 령	33,456	10,902	10,687	6,987	4,187	693

9) 근로자 지방고용노동관서별 및 직력별 실시근로자 현황

7 н			직 릭	벽 별		
구 분	계	1년 미만	1~4년	5~9년	10~14년	15년 이상
합 계	1,089,195	250,887	362,795	180,864	84,918	209,731
서 울 청(소계)	53,191	14,201	14,367	7,261	4,814	12,548
서 울 청	15,006	3,103	2,827	1,801	1,211	6,064
서 울 강 남	7,869	3,074	2,479	928	547	841
서 울 동 부	9,740	2,309	2,180	1,460	1,177	2,614
서 울 서 부	2,884	943	1,009	321	249	362
서 울 남 부	6,951	1,807	2,009	1,032	735	1,368
서 울 북 부	3,042	797	986	431	267	561
서 울 관 악	7,699	2,168	2,877	1,288	628	738
중 부 청(소계)	249,913	50,661	84,000	50,661	24,102	40,489
중 부 청	27,900	5,449	10,475	4,869	2,493	4,614
인 천 북 부	19,421	3,532	6,173	5,085	1,746	2,885
경 기	59,274	11,875	17,739	12,938	6,129	10,593
부 천	10,835	2,059	4,130	2,084	1,365	1,197
안 양	10,810	2,087	2,433	1,498	1,042	3,750
안 산	39,399	8,334	14,603	7,150	4,239	5,073
의 정 부	11,338	3,629	4,119	1,679	954	957
성 남	23,988	4,367	6,930	6,623	2,113	3,955
평 택	24,857	4,882	9,175	4,903	1,982	3,915
고 양	9,426	2,238	3,911	1,670	910	697
강 원	2,523	600	868	448	253	354
강 릉	2,269	323	769	406	168	603
원 주	3,368	753	1,162	539	330	584
영 월	1,270	189	383	231	105	362
태 백	3,235	344	1,130	538	273	950
부 산 청(소계)	357,780	90,106	112,935	49,126	21,746	83,867
부 산 청	17,417	4,875	5,218	2,614	1,621	3,089
부 산 동 부	10,658	3,520	2,979	1,197	789	2,173
부 산 북 부	23,340	5,805	8,296	4,176	1,984	3,079
창 원	46,715	10,344	16,321	6,175	3,295	10,580
울 산	124,132	31,648	28,348	14,269	7,413	42,454
양 산	32,968	8,806	12,742	5,629	2,822	2,969
진 주 통 영	21,509	4,510	6,892	2,617	1,630	5,860
대 구 청(소계)	81,041	20,598	32,139	12,449	2,192	13,663
대 구 청	122,204 18,803	22,395 3,638	44,769 7,376	22,722 3,523	10,675 1,670	21,643 2,596
대 구 서 부	27,136	5,459	10,280	5,410	2,871	3,116
포 항	35,894	6,673	10,443	5,249	2,552	10,977
구 미	35,073	5,305	14,501	7,689	3,156	4,422
영 주	3,649	824	1,518	608	3,130	378
안 동	1,649	496	651	243	105	154
광 주 청(소계)	126,595	31,324	40,731	19,313	9,681	25,546
광 주 청	26,864	3,956	8,220	5,326	2,663	6,699
전 주	13,928	2,288	4,076	2,835	1,067	3,662
의 산	9,898	2.125	3,898	1.758	987	1,130
군 산	15,959	3,909	6,621	1,890	793	2,746
목 포	20,561	6,333	8,586	2,519	732	2,391
여 수	35,999	11,921	8,327	4,356	3,081	8,314
제 주	3,386	792	1,003	629	358	604
대 전 청(소계)	179,512	42,200	65,993	31,781	13,900	25,638
대 전 청	36,192	7,527	12,115	6,201	3,184	7,165
청 주	37,450	9,293	13,132	6,284	3,308	5,433
천 안	56,261	14,931	20,626	10,224	4,061	6,419
충 주	16,153	3,531	6,447	2,876	1,256	2,043
보 령	33,456	6,918	13,673	6,196	2,091	4,578



10) 근로자 지방고용노동관서별 및 산업별 실시근로자 현황

	산 업 별											
구 분	계	농업 임업	어업	광업	제조업	전기 가스 증기 수도사업	하수 폐기물처리 원료재생 환경복원업	건설업	도매 소매업	운수업	숙박 음식점업	통신업
합 계	1,089,195	223	117	1,772	898,255	6,265	3,459	70,139	5,091	17,579	1,555	4,259
서 울 청(소계)	53,191	25	_	-	14,578	434	77	10,244	1,364	7,800	479	1,510
서 울 청	15,006	-	-	_	3,998	87	_	2,587	455	3,981	180	399
서울강남	7,869	-	_	_	1,205	283	56	2,443	180	34	212	63
서울동부	9,740	-	_	_	2,068	-	-	1,891	60	2,205	55	667
서울서부	2,884	17	_	_	446	12	-	690	401	59	28	134
서울 남부	6,951		-	_	2,065	52	21	1,109	64	1,456	-	16
서울북부	3,042	-	_	_	332	-	-	376	111	13	-	46
서울관악	7,699	8	_	1 050	4,464	- 454	1 150	1,148	93	52	4	185
중 부 청(소계)	249,913	76		1,259	208,811	1,154	1,158	14,421	1,359	3,212	107	1,408
중 부 청 인 천 북 부	27,900		_	_	22,610	68	29	1,037	128	1,912	5	80 71
	19,421	-		5	16,070	357	258	535	65	147	-	
경 기 부 천	59,274 10,835	30	_	16	52,207 9,409	6 25	135	3,413 250	93 46	33 173	4	304 5
수 전 안 양	10,835				8,401	6	25	956	37	7	2	121
한 상 안 산	39,399	_	_	_	37,118	79	229	295	281	74	10	216
의 정 부	11,338	-	-	60	8,012	-	128	2,265	125	13	-	68
성 남	23.988	12	_		18,494	171	27	2,694	309	65	15	341
평 택	24,857	20	_	3	22,760	130	70	519	77	212	3	45
고 양	9,426	-	_	_	6,560	8	144	1098	84	161	-	85
강 원	2,523	10	_	27	1,032	15	10	617	48	31	32	50
강 롱	2,269	-	_	22	1,101	74	48	213	13	58	29	15
원 주	3,368	-	_	18	2,787	-	15	204	18	12	7	-
영 월	1,270	4	-	260	762	34	4	91	-	50	-	-
태 백	3,235	-	_	848	1,488	181	36	234	35	264	-	7
부 산 청(소계)	357,780	11	117	56	316,689	1,526	722	19,163	1,329	2,427	175	450
부 산 청	17,417	-	116	-	11,837	5	49	1,811	76	1,069	126	81
부 산 동 부	10,658	-	-	-	6,509	238	39	2,450	108	27	14	47
부 산 북 부	23,340	-	_	_	20,990	-	33	837	191	114	-	19
창 원	46,715	-	-	8	42,780	303	84	1,221	73	160	10	13
울 산	124,132	-	-	19	109,489	302	190	8,877	583	918	25	134
양 산	32,968	1	-	4	29,383	6	61	1,789	150	16	-	84
진 주	21,509	-	-	25	17,783	277	75	941	55	102	=	45
통 영	81,041	10	1	70	77,918	395	191	1,237	93	21	-	27
대 구 청(소계)	122,204	34	_	70	109,010	403	273	4,747	179	716	208	280
대 구 청 대 구 서 부	18,803	11	_	-	15,856	13	29 36	276 227	51	16	203	117
대 구 서 부 포 항	27,136 35,894		_	20 17	25,510 30,584	258	132	3,092	36 24	334 315	3	71 24
구 미	35,094	21		2	33,287	102	37	526	54	2	1	20
영 주	3,649	-	-	19	2,955	- 102	22	261	12	49	_	7
안 동	1,649	2	_	12	818	21	17	365	2	-	_	41
광 주 청(소계)	126,595	42	-	226	100,487	1,287	558	11,835	429	1,209	497	367
광 주 청	26,864	20	-	81	21,687	223	80	1,719	66	419	-	100
전 주	13,928	-	-	-	11,947	56	36	623	11	69	-	93
익 산	9,898	22		70	8,920		37	95	10			11
군 산	15,959			4	14,796	149	21	250	14	11	3	22
목 포	20,561	-		52	18,416	402	34	317	25	39	406	65
여 수	35,999	-	-	19	23,856	397	323	8,189	269	603	-	29
제 주	3,386	-	-	-	865	60	27	642	34	68	88	47
대 전 청(소계)	179,512	35	-	161	148,680	1,461	671	9,729	431	2,215	89	244
대 전 청	36,192	-	-	3	26,440	63	309	952	190	1,145	3	144
청 주	37,450	-	-	3	32,907	75	129	1,628	95	79	29	50
<u>천</u> 안	56,261	2	-	6	46,350	572	140	4,178	69	589	54	48
충 주	16,153	10	_	110	14,562	8	70	483	67	193	3	-
보 령	33,456	23	_	39	28,421	743	23	2,488	10	209	_	2



(앞에서 계속)

(앞에서	계속)											
						산	업	별				
구	분	금융 보험업	부동산업 임대업	전문과학 기술 서비스업	사업시설 관리 사업지원 서비스업	공공행정 국방 사회보장 행정	교육 서비스업	보건업 사회복지 서비스업	예술 스포츠 여가관련 서비스업	협회단체 수리 기타개인 서비스업	가사 서비스업	국제 외국기관
합	계	122	628	13,378	14,974	7,870	1,371	25,878	490	15,763	7	-
서	울 청(소계)	-	122	2,441	2,586	675	183	7,833	39	2,801	-	-
서	울 청	-	22	627	619	412	2	1,403	4	230	-	-
서	울 강 남	-	46	358	641	59	-	2,015	3	271	-	-
서	울 동 부	-	13	339	191	1	4	1,243	5	998	-	-
서	울 서 부	-	-	166	225	5	-	449	27	225	-	-
서	울 남 부	-	20	183	484	99	-	760	-	622	-	-
서	울 북 부	-	-	399	18	-	163	1,379	-	205	-	-
서	울 관 악	-	21	369	408	99	14	584	-	250	=	-
중	부 청(소계)	14	166	2,794	2,914	1,216	21	5,634	268	3,921	-	-
중	부 청	-	6	109	459	174	19	897	-	367	-	-
인	천 북 부	-	101	164	335	373	-	502	64	374	-	_
경	기	-	24	1,372	522	24	_	551	54	486	-	-
부	천	-	1	15	100	3	-	599	1	208	_	_
안	양	-	5	96	135	242	_	382	54	341	_	-
안	산	-	4	175	211	-	-	371	-	336	_	-
의	정 부	-	6	9	27	24	-	298	13	290	-	-
성	남	10	10	682	240	58	-	454	40	366	_	_
평	택	-	8	14	449	83	-	183	-	281	-	-
고	양	-	1	31	321	1	-	731	1	200	-	-
강	원	4	_	-	1	232	2	222	25	165	_	-
강	릉	-	-	108	_	-	-	241	-	347	-	-
원	주	_	-	14	58	-	-	155	-	80	-	-
영	월	-	_	-	30	2	-	4	16	13	_	-
태	백	-	-	5	26		-	44	-	67	_	-
부	산 청(소계)	5	180	3,008	2,218	2,425	115	4,640	85	2,432	7	-
부	산 청	-	74	84	119	132	13	1,413	-	412	-	
부 부	산 동 부 산 북 부	-	1	37	59	79	13	717	2	318	-	-
창		-	3	479	146	40	7	187	35	259	- 7	_
울	<u>원</u> 산	_	39 53	90	1,323	717 136	34	634 683	30 10	308 482	7	_
양	· 선 산	_	4	180	1,323	397	46	486	-	217	_	
- · · · · · · · · · · · · · · · · · · ·	 주	1	5	724	134	658	46	384	2	298		
- 선 통	<u></u> 영	4	1	508	89	266		136	6	138	_	_
대	· · · · · · · · · · · · · · · · · · ·	12	11	295	1,257	548	24	2,429	11	1,697	=	-
대	구 청	-	-	11	268	97	9	1,347	7	496	-	-
대	구 서 부	-	6	18	321	28	2	106	-	490	_	_
포	항	_	3	211	104	383	12	489	-	243	-	-
구	미	_	_	14	556	25	1	205	4	216	_	_
영	주	_	2	24	8	4	-	121	_	165	_	_
안	- 동	12	_	17	-	11	_	161	-	170	_	_
광	주 청 (소계)	16	31	604	2,350	1,498	41	2,741	67	2,310	-	-
광	주 청	-	2	259	245	185	2	1,218	-	558	_	-
전	주	-	14	99	394	35	3	140	1	407	_	_
익	산	-	-	5	268	116	-	241	7	96	-	-
군	산	-	3	13	473	2	35	42	1	120	-	-
목	포	-	2	4	16	330	-	317	2	134	-	-
여	수	2	9	210	918	139	1	431	-	604	-	-
제	주	14	1	14	36	691		352	56	391	-	-
대	전 청(소계)	75	118	4,236	3,649	1,508	987	2,601	20	2,602	-	-
대	전 청	62	110	2,640	1,116	1,111	367	775	-	762	_	_
청	주	-	5	377	812	51	430	418	-	362	-	-
천	안	9	2	316	1,228	140	122	1,284	16	1,136	-	-
충	주	-	1	26	195	128	68	117	-	112	-	-
보	령	4	_	877	298	78	-	7	4	230	-	-



11) 근로자 사업장규모별 및 성별 실시근로자 현황

	구 분		성 별							
	正 正	계	남 자	여 자						
	계	1,089,195	927,530	161,665						
	5인 미만	43,538	39,033	4,505						
	5~49인	303,635	260,115	43,520						
사업장 규모별	50~ 299 인	401,182	341,908	59,274						
.,	300∼999인	105,717	89,675	16,042						
	1,000인 이상	235,123	196,799	38,324						

註 : 근로자 수는 실 근로자 수임

12) 근로자 사업장규모별 및 연령별 실시근로자 현황

	구 분	연 령 별								
	T ゼ	계	30세 미만	30~39세	40~49세	50~59세	60세 이상			
	계		139,845	343,014	322,090	237,786	46,460			
	5인 미만	43,538	3,408	12,316	13,528	10,971	3,315			
	5~49인	303,635	33,119	85,991	86,637	75,152	22,736			
사업장 규모별	50~299인	401,182	46,837	137,584	123,309	80,082	13,370			
,,,,,,	300∼999인	105,717	14,159	34,758	32,667	22,003	2,130			
	1,000인 이상	235,123	42,322	72,365	65,949	49,578	4,909			

註 : 근로자 수는 실 근로자 수임

13) 근로자 사업장규모별 및 직력별 실시근로자 현황

	구 분	직 력 별								
	T t	계	1년 미만	1~4년	5~9년	10~14년	15년 이상			
	계	1,089,195	250,887	362,795	180,864	84,918	209,731			
	5인 미만	43,538	12,626	16,674	7,474	3,611	3,153			
	5~49인	303,635	97,905	122,411	45,076	20,591	17,652			
사업장 규모별	50~299인	401,182	102,643	149,933	67,099	31,350	50,157			
	300~999인	105,717	16,990	26,409	16,410	10,885	35,023			
	1,000인 이상	235,123	20,723	47,368	44,805	18,481	103,746			

14) 근로자 사업장규모별 및 산업별 실시근로자 현황

						산	Ć	겁	趋				
구	분	계	농업 임업	어업	광업	제조업	전기 가스 증기 수도사업	하수 폐기물처리 원료재생 환경 복원업	건설업	도매 소매업	운수업	숙박 음식점업	통신업
	계	1,089,195	223	117	1,772	898,255	6,265	3,459	70,139	5,091	17,579	1,555	4,259
	5인 미만	43,538	8	-	58	30,222	72	314	6,194	700	338	49	166
	5~49인	303,635	204	3	988	239,020	926	2,167	32,621	2,152	2,472	307	1,236
사업장 규모별	50~299인	401,182	10	114	156	333,980	3,709	978	22,957	1,890	3,430	932	1,635
	300∼999인	105,717	1	-	103	85,283	919	-	6,001	72	2,237	189	876
	1,000인 이상	235,123	-	-	467	209,750	639	-	2,366	277	9,102	78	346

註 : 근로자 수는 실 근로자 수임

						산	업	별				
구	변	금융 보혐업	부동산업 임대업	전문과학 기술 서비스업	사업시설 관리 사업지원 서비스업	공공행정 국방 사회보장 행정	교육 서비스업	보건업 사회복지 서비스업	예술 스포츠 여가관련 서비스업	협회단체 수리 기타개인 서비스업	가사 서비스업	국제 외국기관
	계	122	628	13,378	14,974	7,870	1,371	25,878	490	15,763	7	1
	5인 미만	13	198	550	842	554	37	635	67	2,521	ı	1
	5~49인	28	213	2,723	6,418	1,037	184	2,805	175	7,949	7	I
사업장 규모별	50~299인	81	217	6,684	6,378	4,881	633	7,139	185	5,193	_	-
	300∼999인	=	-	2,878	567	478	501	5,571	27	14	=	=
	1,000인 이상	-	-	543	769	920	16	9,728	36	86	-	-



15) 근로자 지방고용노동관서별 및 사업장규모별 실시근로자 현황

"			사 업 장	규 모 별		
구 분	계	5인 미만	5~49인	50~299인	300~999인	1,000인 이상
합 계	1,089,195	43,538	303,635	401,182	105,717	235,123
서 울 청(소계)	53,191	3,712	14,100	13,649	6,791	14,939
서 울 청	15,006	889	3,461	1,687	3,034	5,935
서 울 강 남	7,869	822	2,556	2,048	387	2,056
서 울 동 부	9,740	527	2,684	1,590	1,353	3,586
서 울 서 부	2,884	188	985	721	150	840
서 울 남 부	6,951	541	1,475	2,437	1,208	1,290
서 울 북 부	3,042	157	733	821	527	804
서 울 관 악	7,699	588	2,206	4,345	132	428
중 부 청(소계)	249,913	14,319	83,633	81,319	23,037	47,605
중 부 청	27,900	1,059	9,727	11,635	1,939	3,540
인 천 북 부	19,421	1,478	7,162	6,518	2,068	2,195
경 기	59,274	4,828	13,573	13,373	2,998	24,502
부 천	10,835	717	5,017	3,219	1,621	261
안 양	10,810	361	2,222	2,967	1,897	3,363
안 산	39,399	1,405	13,514	19,545	4,627	308
의 정 부	11,338	1,424	7,495	2,120	299	-
성 남	23,988	1,101	6,071	4,407	2,329	10,080
평 택	24,857	467	8,352	10,655	3,571	1,812
고 양	9,426	721	4,892	2,738	620	455
강 원	2,523	427	1,228	810	58	_
강 릉	2,269	84	957	873	355	-
원 주 영 월	3,368	173	1,627	942	185	441
	1,270	38	784	448	470	- 0.40
	3,235	36	1,012	1,069	470	648
부 산 청(소계) 부 산 청	357,780	9,856 909	88,203	146,865	28,965 1,293	83,891
<u> </u>	17,417 10,658	931	6,639 4,598	6,793 3,931	960	1,783
<u> </u>	23,340	972	9,347	6,575	1,692	4,754
창 원	46,715	2,158	17,688	16,417	3,711	6,741
울 산	124,132	1,539	19,931	45,461	15,738	41,463
양 산	32,968	2,148	16,000	11,498	2,783	539
진 주	21,509	822	5,461	6,757	1,722	6,747
통 영	81,041	377	8,539	49,433	1,066	21,626
대 구 청(소계)	122,204	4,987	39,123	39,817	14,361	23,916
대 구 청	18,803	1,578	8,812	6,042	791	1,580
대 구 서 부	27,136	2,234	14,215	8,869	1,503	315
포 항	35,894	610	8,575	13,515	3,736	9,458
구 미	35,073	334	5,268	9,677	7,372	12,422
영 주	3,649	145	1,369	1,165	921	49
안 동	1,649	86	884	549	38	92
광 주 청(소계)	126,595	5,173	34,052	53,085	12,183	22,102
광 주 청	26,864	1,392	8,015	7,993	1,806	7,658
전 주	13,928	802	4,790	5,050	853	2,433
의 산	9,898	554	3,260	3,498	1,167	1,419
군 산	15,959	431	4,459	7,074	1,969	2,026
목 포	20,561	651	4,197	11,870	795	3,048
여 수	35,999	999	7,736	16,279	5,467	5,518
제 주	3,386	344	1,595	1,321	126	-
대 전 청(소계)	179,512	5,491	44,524	66,447	20,380	42,670
대 전 청	36,192	1,070	7,915	11,905	5,288	10,014
청 주	37,450	1,119	10,616	15,396	5,047	5,272
천 안 * ~ ~	56,261	1,870	14,883	25,177	3,602	10,729
충 주	16,153	671	6,898	6,675	1,828	81
보 링	33,456	761	4,212	7,294	4,615	16,574

16) 근로자 유해인자별 및 성별 실시근로자 현황

7	н		성 별	
구	분	계	남 자	여 자
함	계	2,452,528	2,172,437	280,091
소	<u>Ö</u>	582,162	516,484	65,678
ા	상 기 압	226	200	26
	소 계	385,490	360,824	24,666
	광 물 성	160,216	150,368	9,848
분 진	석 면	14,753	14,403	350
	면	5,562	1,922	3,640
	기 타	204,959	194,131	10,828
fi i	기 화 합 물	377,780	296,777	81,003
	소 계	555,218	507,372	47,846
	연	60,001	51,570	8,431
금 속	수 은	1,603	1,014	589
в Ч	크 롬	108,258	104,368	3,890
	카 드 뮴	4,512	4,058	454
	기 타	380,844	346,362	34,482
산 • 알키	· 라리 • 가스상물질	216,824	189,451	27,373
진	동	74,051	71,554	2,497
유	해 광 선	101,810	95,272	6,538
7]	타	158,967	134,503	24,464

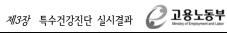


17) 근로자 유해인자별 및 연령별 실시근로자 현황

7	н			연 :	형 별		
구	분	계	30세 미만	30~39세	40~49세	50~59세	60세 이상
합	계	2,452,528	305,889	799,235	723,657	521,712	102,035
소	<u>й</u>	582,162	54,609	167,485	182,792	147,241	30,035
०]	상 기 압	226	31	96	65	28	6
	소 계	385,490	33,445	111,097	119,888	98,375	22,685
	광 물 성	160,216	14,700	43,516	47,877	42,413	11,710
분 진	석 면	14,753	1,050	3,331	5,765	3,781	826
	면	5,562	312	902	2,022	2,032	294
	기 타	204,959	17,383	63,348	64,224	50,149	9,855
유	기 화 합 물	377,780	70,155	133,205	102,417	62,056	9,947
	소 계	555,218	64,066	190,544	163,783	114,984	21,841
	연	60,001	7,853	23,528	17,043	10,007	1,570
금 속	수 은	1,603	293	683	413	194	20
<u>в</u> ¬	크 롬	108,258	9,382	33,187	34,943	26,168	4,578
	카 드 뮴	4,512	397	1,588	1,412	952	163
	기 타	380,844	46,141	131,558	109,972	77,663	15,510
산 • 알	카리 · 가스상물질	216,824	36,561	79,341	58,510	36,154	6,258
진	동	74,051	7,323	25,757	23,204	14,481	3,286
유	해 광 선	101,810	12,846	33,518	30,165	21,303	3,978
7]	타	158,967	26,853	58,192	42,833	27,090	3,999

18) 근로자 유해인자별 및 직력별 실시근로자 현황

7	н			직 략	별 별		
구	분	계	1 년 미만	1~4년	5~9년	10~14년	15 년 이상
합	계	2,452,528	607,756	812,122	392,607	173,082	466,961
소	음	582,162	141,786	186,642	89,971	44,541	119,222
0]	상 기 압	226	126	55	19	11	15
	소 계	385,490	110,979	122,784	54,906	24,730	72,091
	광 물 성	160,216	49,225	45,852	22,315	11,478	31,346
분 진	석 면	14,753	5,436	4,521	939	566	3,291
	면	5,562	830	2,125	1,166	679	762
	기 타	204,959	55,488	70,286	30,486	12,007	36,692
유	기 화 합 물	377,780	82,808	126,558	68,092	30,575	69,747
	소 계	555,218	134,213	191,034	91,127	37,071	101,773
	연	60,001	10,027	20,388	11,587	5,692	12,307
금 속	수 은	1,603	261	485	378	145	334
в ч	크 롬	108,258	26,432	34,749	16,258	6,238	24,581
	카 드 뮴	4,512	906	1,302	858	293	1,153
	기 타	380,844	96,587	134,110	62,046	24,703	63,398
산 • 알ㅋ	^{가리} 가스상물질	216,824	50,974	70,568	35,236	14,504	45,542
진	동	74,051	22,216	23,620	10,536	3,762	13,917
	해 광 선	101,810	31,130	35,202	14,202	4,997	16,279
7]	타	158,967	33,524	55,659	28,518	12,891	28,375



19) 근로자 유해인자별 및 산업별 실시근로자 현황

						신	<u> </u>	업	별				
구	변	계	사 임 임	어업	광업	제조업	전기 가스 증기 수도사업	하수 폐기물처리 원료재생 환경복원업	건설업	도매 소매업	운수업	숙박 음식점업	통신업
합	계	2,452,528	296	117	3,551	2,043,318	11,857	6,219	165,358	10,221	33,332	4,866	6,228
소	ᅌ	582,162	67	117	1,612	498,497	5,170	1,318	42,989	1,440	7,688	823	1,188
이 /	상 기 압	226	-	-	-	57	10	-	97	-	ı	-	1
	소 계	385,490	50	1	1,661	292,573	2,491	2,257	52,221	1,619	7,950	1,064	1,104
	광 물 성	160,216	1	-	1,538	103,333	1,892	1,075	33,057	793	3,959	271	833
분 진	석 면	14,753	-	-	3	2,775	-	806	6,384	142	2,754	503	7
	면	5,562	-	-	-	5,112	-	91	9	-	2	41	4
	기 타	204,959	49	-	120	181,353	599	285	12,771	684	1,235	249	260
유 기	화 합 물	377,780	92	-	6	303,161	639	889	20,688	2,837	3,440	1,070	1,565
	소 계	555,218	3	-	125	476,132	1,312	931	25,344	2,605	11,732	824	573
	연	60,001	-	-	-	44,510	15	147	1,432	660	2,651	106	239
금 속	수 은	1,603	-	-	-	783	3	35	46	1	25	4	3
D 47	크 롬	108,258	-	-	7	94,179	202	202	6,670	314	3,012	98	20
	카 드 뮴	4,512	-	-	-	1,938	3	33	459	18	45	12	2
	기 타	380,844	3	-	118	334,722	1,089	514	16,737	1,612	5,999	604	309
산・알카리・가스상물질		216,824	63	-	26	183,465	1,411	668	10,963	557	1,089	373	1,465
진	동	74,051	21	-	8	66,851	275	12	3,040	428	137	291	15
유 해 광 선		101,810	-	-	107	90,268	421	59	6,052	349	427	391	33
기	타	158,967	-	-	6	132,314	128	85	3,964	386	869	30	284

註 : 근로자 수는 연 근로자 수임

						산	업	별				
구	분	금융 보험업	부동산업 임대업	전문과학 기술 서비스업	사업시설 관리 사업지원 서비스업	공공행정 국방 사회보장 행정	교육 서비스업	보건업 사회복지 서비스업	예술 스포츠 여가관련 서비스업	협회단체 수리 기타개인 서비스업	가사 서비스업	국제 외국기관
합	계	343	1,158	30,183	26,210	27,144	2,454	35,133	815	43,716	9	-
소	음	52	350	3,271	7,077	5,051	17	1,698	38	3,697	2	-
০	상 기 압	5	İ	50	-	6	I	-	-	-	-	-
	소 계	38	276	4,638	4,515	2,172	52	1,179	181	9,449	-	-
	광 물 성	2	136	3,537	3,026	1,065	26	575	36	5,061	-	-
분 진	석 면	2	41	268	154	423	4	70	7	410	-	-
	면	ı	İ	1	80	3	I	201	12	6	-	-
	기 타	34	99	832	1,255	681	22	333	126	3,972	-	-
유 7	기 화 합 물	72	135	8,957	6,580	3,929	1,150	12,735	280	9,555	-	-
	소 계	58	258	4,928	3,804	7,656	423	2,352	104	16,052	2	-
	연	8	27	621	870	2,897	50	530	-	5,238	-	-
금 속	수 은	5	li	63	28	251	19	337	-	-	-	-
п¬	크 롬	4	25	396	516	328	43	328	24	1,890	-	-
	카 드 뮴	9	=	94	33	1,578	37	181	-	70	-	-
	기 타	32	206	3,754	2,357	2,602	274	976	80	8,854	2	-
산 • 알카	리•가스상물질	50	50	3,057	2,209	4,303	526	5,665	96	788	-	_
진	동	7	-	161	171	1,934	-	10	20	670	-	_
유	해 광 선	44	33	389	392	453	89	262	50	1,991	-	-
기	타	17	56	4,732	1,462	1,640	197	11,232	46	1,514	5	-

註 : 근로자 수는 연 근로자 수임

20) 근로자 지방고용노동관서별 및 유해인자별 실시근로자 현황

당 변기 2,452,528 582,162 226 385,490 160,216 14,753 5,562 204,959 377,780 1 2,452,528 582,162 226 385,490 160,216 14,753 5,562 204,959 377,780 1 2 18,376 13 19,851 10,365 3,880 288 5,318 21,986 1 2 3,210 1,939 218 10 1,043 2,822 1,986 1 2 3,210 1,939 218 10 1,043 2,822 1,986 1 2 3,210 1,939 218 10 1,043 2,822 1 2 3,210 1,939 218 10 1,043 2,822 1 2 3,210 1,939 218 10 1,043 2,822 1 2 3,210 1,939 218 10 1,043 2,822 1 2 3,210 1,939 218 10 1,043 2,822 1 2 3,210 1,939 218 10 1,210 1 2 3 3 18 1,221 1 2 3 1 3 1					유 ㅎ	· 인	자	별		
방 계 2,452,528 582,162 226 888,080 160,216 14,753 5,5562 204,987,987,780 14 분 청(소개) 100,139 18,376 13 18,851 10,565 3,860 288 5,518 21,996 14 분 청(소개) 100,139 18,376 13 18,851 10,565 3,860 288 5,518 21,996 14 분 청 15,033 2,651 2 3,210 1,333 216 10 1,043 2,822 14 분 후부 20,590 2,202 2 3,635 2,299 222 78 1,036 3,552 14 분 후부 20,590 2,802 2 3,635 2,299 222 78 1,036 3,552 14 분 후부 13,605 3,495 1 - 2,984 1,1619 343 92 930 2,862 14 분 후부 13,605 3,495 1 - 781 432 76 25 243 1,731 14 분 후부 14,647 2,787 4 1,753 1,133 64 31 5,55 1,410 1	그 브			이사	TT 0	1 인		벋		
변 계 2,482,828 582,162 226 385,490 160,216 14,753 5.562 204,959 377,780 세 울 청(元개) 101,391 18,376 13 18,815 10,365 3,880 288 5,318 21,996 세 울 청 25,309 5,261 5 6,803 2,375 2,863 288 5,318 21,996 세 울 청 15,033 2,2651 2 3,270 1,938 218 10 11,043 2,557 세 울 중 부 20,590 2,802 2 3,365 2,299 222 78 1,103 3,552 세 울 서부 5,6651 840 - 995 5,668 94 5 318 1,221 세 울 북 부 13,005 3,495 - 2,984 1,161 343 92 930 2,862 세 울 북 부 5,404 540 - 791 442 76 25 248 1,731 세 울 북 부 1,404 540 - 791 432 76 25 248 1,731 세 울 북 부 1,404 540 - 791 432 76 25 248 1,731 세 울 북 부 1,404 540 - 791 442 76 25 248 1,731	丁 世	합 계	소음		궤	라무서		ᄜ	コート	유기화합물
세 을 청(之利) 100,139 18,376 13 19,851 10,365 3,880 288 5,318 21,996	하 게	2 452 529	592 162							277 790
## 환경 25,909 5,261 5 6,603 2,375 2,863 47 1,218 5,701 ## 환경 1 5,501 5 6,603 2,802 ## 환경 1 5,503 2,661 2 3,701 1,939 218 10 1,043 2,822 ## 환경 1 5,605 840 - 985 568 94 5 318 1,221 ## 환경 1 5,605 3,495 - 2,984 1,161 343 92 930 2,802 ## 환경 1 5,604 540 - 781 432 76 25 248 1,731 ## 환경 1 5,604 540 540 - 781 432 76 25 248 1,731 ## 환경 1 5,604 540 540 - 781 432 76 25 248 1,731 ## 환경 1 5,604 540 540 - 781 432 76 25 248 1,731 ## 환경 1 5,604 540 540 - 781 432 76 25 248 1,731 ## 환경 1 5,604 540 540 - 781 432 76 25 248 1,731 ## 환경 1 5,604 540 540 - 781 432 76 25 248 1,731 ## 환경 1 5,604 540 540 - 781 432 76 25 248 1,731 ## 환경 1 5,604 540 540 540 540 540 540 540 540 540 5							_			
사용 등 남 15.033 2.651 2 3.210 1.939 218 10 1.043 2.822 1.8 등 부 20.590 2.802 2 3.635 2.299 222 78 1.036 3.552 1.8 등 1.026 1.036 1.036 3.552 1.0 등 1.0					-					
서울 등 부					-					
취 을 내 부										
서울 발 부			,							
지 을 될 부 5,404 540 - 781 432 76 25 248 1,731 시 을 된 약 14,547 2,787 4 1,753 1,133 64 31 525 4,107 중 부 3(소개) 461,035 103,950 27 64,227 39,006 2,300 723 22,198 98,684 중 부 형 53,657 15,901 - 8,273 4,792 253 128 3,100 6,653 71 111,299 14,802 18 12,802 8,766 413 13 3,610 29,095 부 원 17,824 3,822 2 2,379 1,287 82 8 1,002 4,241 9 111,299 14,802 18 12,802 8,766 413 13 3,610 29,095 부 원 17,824 3,822 2 2,379 1,287 82 8 1,002 4,241 9 연 연 연 연 68,681 16,457 - 7,478 3,722 70 229 3,457 13,418 9 원 년 60,738 9,657 7 5,169 3,134 167 38 1,830 14,457 13,418 9 년 14,444 4,242 - 2,253 1,331 135 - 767 4,448 14 1,087 - 6,137 3,170 88 197 2,682 10,781 12 9 14,444 4,242 - 2,253 1,331 135 - 767 4,448 19 4,621 1,208 - 1,124 630 175 8 311 726 1,404 1,404 1,407 - 1,127 660 133 - 214 348 1 1,404 1,407 - 1,127 660 133 - 214 348 1 1,409 1 1,4		-								
지 을 함 약 약 14.547 2.787 4 1.753 1.133 64 31 525 4.107 중 부 청(公司) 461,035 103,950 27 64,227 39,006 2.300 723 22,188 98.694 중 부 청 55.657 15,901 - 8,273 4.782 253 128 3,100 6.653 21 21 21 21 21 21 21 21 21 21 21 21 21			,		-					
중 부 청 (公利) 461,035 103,950 27 64,227 39,006 2,300 723 22,198 98,694 중 부 청 53,657 15,901 — 8,273 4,792 253 128 3,100 6,663 인천부부 33,806 8,973 — 5,942 3,302 239 4 2,397 5,970 경 기 111,299 14,802 18 12,802 8,766 413 13 3,610 29,095 부 청 17,024 3,822 2 2,379 1,287 82 8 1,002 4,241 안 양 18,307 4,603 — 2,443 1,572 125 30 716 4,366 안 산 68,681 16,457 — 7,478 3,722 70 229 3,457 13,418 14 17,719 6,695 — 4,312 2,895 185 37 1,205 3,072 성 안 산 60,681 16,457 — 7,478 3,722 70 229 3,457 13,418 14 16,73		,		-						
당 부 정 53.657 15.901 - 8.273 4.792 253 128 3.100 6.653 인 천부 부 33.806 8.973 - 5.942 3.302 239 4 2.397 5.970 경 기 111.299 14.802 18 12.802 8.766 413 13 3.610 29.095 부 전 17.824 3.822 2 2.379 1.287 82 8 1.002 4.241 18.307 4.603 - 2.443 1.572 125 30 716 4.366 안 산 68.681 16.457 - 7.478 3.722 70 229 3.457 13.418 18.307 4.603 - 2.443 1.572 125 30 716 4.366 12		,	,		,					
인 현 복 부 33.806 8.973 - 5.942 3.302 239 4 2.337 5.970 경 71 111,289 14,802 18 12,802 8.766 413 13 3,610 29,095 부 센 17.824 3.822 2 2.379 1.287 82 8 1.002 4.241 안 양 18.307 4.603 - 2.443 1.572 125 30 716 4.366 12 안 안 안 안 68.681 16.457 - 7.7478 3.722 70 229 3.457 13.418 18 37 12.05 3.072 48 안 60.738 9.657 7 5.169 3.134 167 38 1.830 14.457 18 18 18 18 18 18 18 18 18 18 18 18 18			-	21					,	
경 기 111,299 14,802 18 12,802 8,766 413 13 3,610 29,095 부 형 17,824 3,822 2 2,379 1,287 82 8 1,002 4,241 4,366 양 양 18,307 4,603 - 2,443 1,572 125 30 716 4,366 양 산 산 68,681 16,457 - 7,478 3,722 70 229 3,457 13,418 19 점 부 17,719 6,695 - 4,312 2,885 185 37 1,205 3,072 점 반 60,738 9,657 7 5,169 3,134 167 38 1,830 14,457 3 14,414 11,087 - 6,137 3,170 88 197 2,682 10,781 고 양 14,444 4,424 - 2,253 1,331 135 - 787 4,448 장 엔 4,621 1,208 - 11,207 860 133 - 787 4,448 전 4,621 1,208 - 11,207 860 133 - 787 4,448 전 5 월 엔 4,621 1,208 - 11,207 860 133 - 214 348 전 5 월 엔 2,596 1,102 - 1,555 1,038 39 12 66 82 전 10,781 번 연 6,123 2,235 - 2,176 1,849 50 277 152 부 산 청(소개) 987,340 227,065 95 157,230 34,576 1,926 413 120,315 90,384 가 산 월 엔 39,585 10,623 39 6,944 2,254 289 32 4,369 4,325 부 산 병 부 44,213 11,076 - 6,295 3,222 118 12 2,893 8,438 8 10,934 2,917 부 산 병 부 44,213 11,076 - 6,295 3,222 118 12 2,893 8,438 8 10,934 2,917 부 산 병 부 44,213 11,076 - 6,295 3,222 118 12 2,893 8,438 8 10,934 2,917 14,531 11,076 - 6,295 3,222 118 12 2,893 8,438 8 10,934 2,917 14,531 11,076 - 6,295 3,222 118 12 2,893 8,438 8 10,934 2,917 14,531 11,076 1 2,202 241 148 994 2,917 14,531 11,076 1 2,202 241 148 994 2,917 14,531 11,076 1 2,202 241 148 994 2,917 14,531 11,076 1 2,202 241 148 994 2,917 14,531 11,076 1 2,202 241 148 994 2,917 14,531 11,076 1 2,202 241 148 994 2,917 14,531 11,076 1 2,202 241 148 994 2,917 14,531 11,076 1 2,202 241 148 994 2,917 14,531 11,076 1 2,202 241 148 994 2,917 14,531 11,076 1 2,202 241 148 994 2,917 14,531 11,076 1 2,202 241 148 994 2,917 14,531 11,076 1 2,202 241 148 11,202 25 1 2,202 241 148 12 2,203 3,203 3,659 99 12 2,203 241 148 994 2,214 14,531 11,076 1 2,203 14,599 14,594 14,593 7 9,993 2,203 241 148 994 2,214 14,594 14,593 7 9,993 3,595 3,222 2,207 3,127 6,277 14,717 147 147 147 147 147 147 147 147 147										
당 형 18,307 4,603 - 2,433 1,572 125 30 716 4,366 인 산 68,681 16,457 - 7,478 3,722 70 229 3,457 13,418 의 전 부 17,719 6,695 - 4,4312 2,885 165 37 1,205 3,072 정 남 60,738 9,657 7 5,169 3,134 167 38 1,830 14,457 명 대 41,214 11,087 - 6,137 3,170 88 197 2,682 10,781 교 양 14,444 4,242 - 2,253 1,331 135 - 787 4,448 원 주 6,881 1,444 4,242 - 2,253 1,331 135 - 787 4,448 원 주 5,680 1,706 - 1,377 668 146 19 544 885 명 일 2,596 1,102 - 1,155 1,038 39 112 66 82 대 년 경(제) 98,7340 227,065 95 15,737 1,986 143 120,315 90,354 부 산 청 39,585 10,623 39 6,944 2,254 289 32 4,369 4,325 부 산 봉 부 19,547 6,934 17 3,675 2,302 241 148 984 2,917 보 사 부 19,547 6,934 17,76 5 3,222 168 12 2,893 8,448 39 10,934 31,922 - 14,531 7,153 193 2 7,183 10,169 일 산 133,909 39,659 10,934 31,922 - 14,531 7,153 193 2 7,183 10,169 일 산 133,909 39,659 10,934 31,922 - 14,531 7,153 193 2 7,183 10,169 일 산 133,909 39,659 10,934 31,922 - 14,531 7,153 193 2 7,183 10,169 일 산 133,909 39,659 10,934 31,922 - 14,531 7,153 193 2 7,183 10,169 일 산 133,909 39,659 10,934 31,922 - 14,531 7,153 193 2 7,183 10,169 일 산 135,940 131,110 160 - 14,531 7,153 193 2 7,183 10,169 일 산 159,540 22,180 - 9,950 4,564 109 121 5,156 7,773 2 주 58,936 14,793 7 9,993 5,242 253 28 4,470 6,392 등 9 321,095 55,787 4 62,354 951 52 - 61,351 10,671 대 구 청(2,31) 2,1992 63,228 - 29,629 16,190 1,655 39 11,393 39,91 39,659 11,774 4,774 4,774 4,774 4,774 4,774 4,775 4,77										
안 상 성 68,681 16,457 - 7,478 3,722 70 229 3,457 13,418										
막 산 산 68,681 16,457 - 7,478 3,722 70 229 3,457 13,418 의 경 부 17,719 6,695 - 4,312 2,885 185 37 1,205 3,072 청 난 60,738 9,657 7 5,169 3,134 167 38 1,830 14,457 평 때 41,214 11,087 - 6,137 3,170 88 197 2,682 10,781 교 양 14,444 4,242 - 2,253 1,331 135 - 787 4,448 간 9 4,621 1,208 - 1,124 630 175 8 311 726 2 등 4,462 1,208 - 1,124 630 175 8 311 726 2 등 4,4326 1,460 - 1,207 860 133 - 214 348 원 주 5,680 1,706 - 1,377 668 146 19 544 885 명 일 2 5,596 11,02 - 1,155 1,038 39 12 66 82 달 번 생 6,123 2,235 - 2,176 1,849 50 - 277 152 부 산 청(소개) 987,340 227,065 95 157,230 34,576 1,926 413 12,0315 90,354 부 산 광 부 44,213 11,076 - 6,295 3,222 168 12 2,293 8,448 1 1 1,074 2 등 4 1,451 3 1,076 - 6,295 3,222 168 12 2,293 8,448 1 1,078 2 € 1 1,451 3 1,078 3 € 1 1,451 3 1,078 3 € 1 1,451 3 1,078 3 € 1 1,451 3 1,078 3 € 1 1,451 3 1,078 3 € 1 1,451 4 1,451 3 1,455 4 1,451 4			,							
의 정 부 17.719 6.695 - 4.312 2.885 185 37 1.205 3.072 3 년 60.738 9.657 7 5.169 3.3134 167 38 1.830 14.457 14.751 11.087 - 6.137 3.170 88 197 2.682 10.751 보고 양 14.444 4.242 - 2.2.53 1.331 135 - 787 4.448 2 원 4.621 1.208 - 1.124 630 175 8 311 726 14.444 14.242 - 2.2.53 1.331 135 - 787 4.448 19 주 2.685 11.400 - 1.207 860 133 - 214 348 19 주 2.685 11.400 - 1.207 860 133 - 214 348 19 주 5.680 1.706 - 1.377 668 146 19 544 885 19 2.596 1.100 - 1.155 1.038 39 12 66 82 19 14 14 14 19 15 15 15 15 15 15 15 15 15 15 15 15 15				-						
생 남 60,738 9,657 7 5,169 3,134 167 38 1,830 14,457 경 대 41,214 11,087 - 6,137 3,170 88 197 2,682 10,781 모모 약 14,444 4,242 - 2,253 1,331 135 - 787 4,448 경 등 4,326 1,460 - 1,207 860 133 - 214 348 197 2,681 17,706 - 1,377 668 146 19 544 885 19										
명 백 41,214 11,087 - 6,137 3,170 88 197 2,682 10,781 고 양 14,444 4,242 - 2,253 1,331 135 - 787 4,448 23			-	-						
고 양 14,444 4,242 - 2,253 1,331 135 - 787 4,448 강 원 4,621 1,208 - 1,124 630 175 8 311 726 강 봉 4,326 1,460 - 1,207 860 133 - 214 348 원 주 5,680 1,706 - 1,377 668 146 19 544 885 영 원 2,596 1,102 - 1,155 1,038 39 12 66 82 태 백 6,123 2,235 - 2,176 1,849 50 - 2777 152 가 산 청(소개) 987,340 227,065 95 157,230 34,576 1,926 413 120,315 90,354 부 산 청 39,585 10,623 39 6,944 2,254 289 32 4,369 4,325 부 산 봉 부 19,547 6,934 17 3,675 2,302 241 148 984 2,917 가 산 복 부 44,213 11,076 - 6,295 3,222 168 12 2,893 8,448 장 원 109,342 31,922 - 14,531 7,153 193 2 7,183 10,169 윤 산 335,082 73,750 28 43,488 8,888 621 70 3,390 3,659 양 산 59,540 22,180 - 9,950 4,564 109 121 5,156 7,773 전 주 58,936 14,793 7 9,993 5,242 253 28 4,470 6,392 동 영 321,095 55,787 4 62,354 951 52 - 61,351 10,671 대 구 청(소개) 22,1992 63,228 - 29,629 16,190 1,655 391 11,393 39,913 대 구 청 31,161 11,106 - 4,107 1,736 324 75 1,972 4,717 대 구 사 부 45,874 15,877 - 7,193 3,537 322 207 3,127 6,277 포 항 79,657 22,831 - 11,649 6,059 557 34 4,999 5,601 구 미 55,230 10,022 - 4,476 3,380 288 59 749 22,145 영 주 7,341 2,445 - 1,518 1,135 43 10 330 893 안 중 청(소개) 295,176 78,201 5 15,072 20,460 1,983 2,170 26,110 45,728 왕 주 청 49,660 15,031 3 8,238 3,676 488 1,228 2,866 9,469 전 주 2,729 947 - 686 343 121 6 216 220 왕 주 청 49,660 15,031 3 8,238 3,676 488 1,228 2,866 9,469 전 주 7,341 2,445 - 1,518 1,135 43 10 330 893 안 중 경 2,729 947 - 686 343 121 6 216 220 왕 주 청 49,660 15,031 3 8,238 3,676 488 1,228 2,866 9,469 전 주 7,341 2,445 - 1,518 1,135 43 10 330 893 안 중 건 건 건 건 건 건 건 건 건 건 건 건 건 건 건 건 건 건				/						
장 등 4,326 1,460 - 1,124 630 175 8 311 726 장 등 4,326 1,460 - 1,207 860 133 - 214 348 원 주 5,680 1,706 - 1,377 668 146 19 544 885 영 월 1 2,596 1,102 - 1,155 1,038 39 12 66 82 태 백 6,123 2,235 - 2,176 1,849 50 - 277 152 부 산 청 (소개) 987,340 227,065 95 157,230 34,576 1,926 413 120,315 90,354 부 산 청 39,585 10,623 39 6,944 2,254 289 32 4,369 4,325 부 산 청 부 수 청 33,585 10,623 39 6,944 2,254 289 32 4,369 4,325 부 산 창 부 4 4,213 11,076 - 6,295 3,222 168 12 2,893 8,448 창 원 109,342 31,922 - 14,531 7,153 193 2 7,183 10,169 을 산 335,082 73,750 28 43,488 8,888 621 70 33,909 39,659 양 산 59,540 22,180 - 9,950 4,564 109 121 5,156 7,773 친 주 58,936 14,793 7 9,993 5,242 253 28 4,470 6,392 통 영 321,095 55,787 4 62,354 951 52 - 61,351 10,671 대 구 청(소개) 221,992 63,228 - 29,629 16,190 1,655 391 11,393 39,913 대 구 청 31,161 11,106 - 4,107 1,736 324 75 1,972 4,777 포 항 79,657 22,831 - 11,649 6,059 557 34 4,999 5,601 구 대 구 청 4,547 2,445 - 4,476 3,380 288 59 749 22,145 영 주 7,341 2,445 - 1,518 1,135 43 10 330 893 안 등 2,729 947 - 668 343 121 6 216 280 광 주 청 4,564 11,532 20,460 1,983 2,170 26,110 45,728 광 주 청 4,660 15,031 3 8,233 3,676 488 1,228 2,866 9,469 강 주 7,341 2,445 - 1,518 1,135 43 10 330 893 안 등 2,729 947 - 668 343 121 6 216 280 광 주 청 4,564 11,5877 - 7,193 3,557 322 207 3,127 6,277 포 항 79,657 22,831 - 11,649 6,059 557 34 4,999 5,601 구 미 55,230 10,022 - 4,476 3,380 288 59 749 22,145 영 주 7,341 2,445 - 1,518 1,135 43 10 330 893 안 등 2,729 947 - 668 343 121 6 216 280 광 주 청 4,566 15,031 3 8,238 3,676 488 1,228 2,866 9,469 광 주 청 4,866 15,031 3 8,238 3,676 488 1,228 2,866 9,469 강 주 청 4,564 11,352 16 5,876 1,152 60 25 4,639 3,274 목 포 6,62673 14,455 22 11,455 25 166 267 7 7 511 898 대 천 청 (소개) 36,846 91,342 40 63,830 39,619 3,009 1,577 19,625 81,095 대 천 청 (소개) 36,846 91,342 40 63,830 39,619 3,009 1,577 19,625 81,095 대 천 청 (소개) 36,856 91,342 40 63,830 39,619 3,009 1,577 19,625 81,095 대 천 청 (6,54) 36,864 91,342 40 63,830 39,619 3,009 1,577 19,625 81,095			,					197		,
장 등 4,326 1,460 - 1,207 860 133 - 214 348 원인 주 5,680 1,706 - 1,377 668 146 19 544 885 영 일 2,596 1,102 - 1,155 1,038 39 12 66 82 대 백 6,123 2,235 - 2,176 1,849 50 - 277 152 부 산 청(소계) 987,340 227,065 95 157,230 34,576 1,926 413 120,315 90,354 부 산 청 39,585 10,623 39 6,944 2,254 289 32 4,369 4,325 부 산 동 부 19,547 6,934 17 3,675 2,302 241 148 984 2,217 부 산 복 부 44,213 11,076 - 6,295 3,222 168 12 2,893 8,448 장 원 109,342 31,922 - 14,531 7,153 193 2 7,183 10,169 을 산 335,082 73,750 28 43,488 8,888 621 70 33,909 39,659 양 산 59,540 22,180 - 9,950 4,564 109 121 5,156 7,773 전 주 58,936 14,793 7 9,993 5,242 253 28 4,470 6,392 등 영 321,095 55,787 4 62,354 951 52 - 61,351 10,671 대 구 성 부 산 부 45,874 15,877 - 7,193 3,537 322 207 3,127 6,277 보 양 주 7,341 2,445 - 11,649 6,059 557 34 4,999 5,601 구 대 구 사 부 45,874 15,877 - 7,193 3,537 322 207 3,127 6,277 보 양 주 7,341 2,445 - 11,649 6,059 557 34 4,999 5,601 구 대 구 사 부 45,874 12,445 - 1,518 1,135 43 10 1 330 993 99 99 99 99 99 99 99 99 99 99 99 99								-		
원 주 5,680 1,706 - 1,377 668 146 19 544 885 영 원 2,596 1,102 - 1,155 1,038 39 12 66 82 11 백 6,123 2,235 - 2,176 1,849 50 - 277 152 부산 청(소계) 987,340 227,065 95 157,230 34,576 1,926 413 120,315 99,354 부산 청 39,585 10,623 39 6,944 2,254 289 32 4,369 4,325 부산 동부 19,547 6,934 17 3,675 2,302 241 148 984 2,917 부산 북부 44,213 11,076 - 6,295 3,222 168 12 2,893 8,448 창 원 109,342 31,922 - 14,531 7,153 193 2 7,183 10,169 을 산 335,082 73,750 28 43,488 8,888 621 70 33,909 39,659 양 산 59,540 22,180 - 9,950 4,564 109 121 5,156 7,773 전 주 58,936 14,793 7 9,993 5,242 253 28 4,470 6,392 동 영 321,095 55,787 4 62,354 951 52 - 61,351 10,671 대 구 청(소계) 221,992 63,228 - 29,629 16,190 1,655 391 11,393 39,913 대 구 청 31,161 11,106 - 4,107 1,736 324 75 1,172 4,717 포 항 79,657 22,831 - 11,649 6,059 557 34 4,999 5,601 구 미 55,230 10,022 - 4,476 3,380 288 59 749 22,145 영 주 7,341 2,445 - 1,518 1,135 43 10 330 883 안 동 2,729 947 - 686 343 121 6 216 280 34 4,999 5,601 구 미 55,230 10,022 - 4,476 3,380 288 59 749 22,145 8 주 8 (4,470) 295,176 78,201 51 50,723 20,460 1,983 2,170 26,110 45,728 8 주 청 49,660 15,031 3 8,238 3,676 468 1,228 2,866 9,469 전 주 26,399 8,577 - 4,263 1,535 161 813 1,754 4,230 의 수 100,254 20,216 1 17,136 11,55 11 1,55 11 1,577 1,572 2,380 24 1,584 11,55 11 1,55 11 1,55 11 1,577 1,578 11,55 11 1,5				-				8		
명 월 2,596 1,102 - 1,155 1,038 39 12 66 82 대 백 6,123 2,235 - 2,176 1,849 50 - 277 152 부산청(소계) 987,340 227,065 95 157,230 34,576 1,926 413 120,315 99,354 부산청(소계) 987,340 227,065 95 157,230 34,576 1,926 413 120,315 99,354 부산청(소계) 987,340 227,065 95 157,230 34,576 1,926 413 120,315 99,354 부산청(소계) 99,585 10,623 39 6,944 2,254 289 32 4,369 4,325 부산동부 19,547 6,934 17 3,675 2,302 241 148 984 2,917 부산복부 44,213 11,076 - 6,295 3,222 168 12 2,893 8,448 창원 109,342 31,922 - 14,531 7,153 193 2 7,183 10,169 을 산산 335,082 73,750 28 43,488 8,888 621 70 33,909 39,659 양산59,540 22,180 - 9,950 4,564 109 121 5,156 7,773 전 주 58,936 14,793 7 9,993 5,242 253 28 4,470 6,392 등 영 321,095 55,787 4 62,354 951 52 - 61,351 10,671 대구청(소계) 221,992 63,228 - 29,629 16,190 1,655 391 11,393 39,913 대구청 31,161 11,106 - 4,107 1,736 3,24 75 1,972 4,717 대구서부 45,874 15,877 - 7,193 3,537 322 207 3,127 6,277 포 항 79,657 22,831 - 11,649 6,059 557 34 4,999 5,601 구구 미 55,230 10,022 - 4,476 3,380 288 59 749 22,145 영 주 7,341 2,445 - 1,518 1,135 43 10 330 893 안 등 2,729 947 - 686 343 121 6 216 280 광 주 3,444 11,352 16 5,672 3,494 9,600 15,031 3 8,238 3,676 468 1,228 2,866 9,469 전 주 26,399 8,577 - 4,263 1,535 161 813 1,754 4,230 의 산 주 26,399 8,577 - 4,263 1,535 161 813 1,754 4,230 의 산 주 26,399 8,577 - 4,263 1,535 161 813 1,754 4,230 의 산 주 26,399 8,577 - 4,263 1,535 161 813 1,754 4,230 의 산 주 26,399 8,577 - 4,263 1,535 161 813 1,754 4,230 의 산 주 26,399 8,577 - 4,263 1,535 161 813 1,754 4,230 의 산 주 26,399 8,577 - 4,263 1,535 161 813 1,754 4,230 의 산 7 1,455 22 11,455 256 489 2 10,435 3,151 여 수 100,254 20,216 1 17,136 11,820 556 - 4,760 22,326 제 주 7,128 2,028 9 1,360 635 207 7 7 511 898 대전청(A) 7,483 - 9,859 6,560 217 362 2,720 18,153										
태 백 6,123 2,235 - 2,176 1,849 50 - 277 152 부 산 청(소계) 987,340 227,065 95 157,230 34,576 1,926 413 120,315 99,354 부 산 청 39,585 10,623 39 6,944 2,254 289 32 4,369 4,325 부 산 동부 19,547 6,934 17 3,675 2,302 241 148 984 2,917 부 산 북 부 44,213 11,076 - 6,295 3,222 168 12 2,893 8,448 장 원 109,342 31,922 - 14,531 7,153 193 2 7,183 10,169 을 산 335,082 73,750 28 43,488 8,888 621 70 33,909 39,659 양 산 59,540 22,180 - 9,950 4,564 109 121 5,156 7,773 전 주 58,936 14,793 7 9,993 5,242 253 28 4,470 6,392 통 영 321,095 55,787 4 62,354 951 52 - 61,351 10,671 대 구 청(소계) 221,992 63,228 - 29,629 16,190 1,655 391 11,393 39,913 대 구 청 31,161 11,106 - 4,107 1,736 324 75 1,972 4,717 대 구 서 부 45,874 15,877 - 7,193 3,537 322 207 3,127 6,277 포 항 79,657 22,831 - 11,649 6,059 557 34 4,999 5,601 구 미 55,230 10,022 - 4,476 3,380 288 59 749 22,145 영 주 7,341 2,445 - 1,518 1,135 43 10 330 893 안 동 2,729 947 - 686 343 121 6 216 280 광 주 청(소개) 295,176 78,201 51 50,723 20,460 1,983 2,170 26,110 45,728 과 주 청(소개) 295,176 78,201 51 50,723 20,460 1,983 2,170 26,110 45,728 과 주 청(소개) 295,176 78,201 51 50,723 20,460 1,983 2,170 26,110 45,728 과 주 청(소개) 295,176 78,201 51 50,723 20,460 1,983 2,170 26,110 45,728 과 주 청(소개) 295,176 78,201 51 50,723 20,460 1,983 2,170 26,110 45,728 과 주 청(소개) 295,176 78,201 51 50,723 20,460 1,983 2,170 26,110 45,728 과 주 청(소개) 295,176 78,201 51 50,723 20,460 1,983 2,170 26,110 45,728 과 주 청(소개) 295,176 78,201 51 50,723 20,460 1,983 2,170 26,110 45,728 과 주 청(소개) 295,176 78,201 51 50,723 20,460 1,983 2,170 26,110 45,728 과 주 청(소개) 295,176 78,201 51 50,723 20,460 1,983 2,170 26,110 45,728 과 주 청(소개) 295,176 78,201 51 50,723 20,460 1,983 2,170 26,110 45,728 과 주 청(소개) 295,176 78,201 51 50,723 20,460 1,983 2,170 26,110 45,728 과 주 청(소개) 295,176 78,201 51 50,723 20,460 1,983 2,170 26,110 45,728 과 주 청(소개) 295,176 78,201 51 50,723 20,460 1,983 2,170 26,110 45,728 과 주 청(소개) 295,176 78,201 51 50,723 20,460 1,983 2,170 26,110 45,728 과 주 청(소개) 295,176 78,201 51 50,723 20,460 1,983 2,170 26,110 45,728 과 주 청(소개) 295,176 78,201 51 50,723 20,460 1,983 2,170 26,110			-							
부 산 청(소개) 987,340 227,065 95 157,230 34,576 1,926 413 120,315 90,354 부 산 청 39,585 10,623 39 6,944 2,254 289 32 4,369 4,325 부 산 동 부 19,547 6,934 17 3,675 2,302 241 148 984 2,917 부 산 북 부 44,213 11,076 - 6,295 3,222 168 12 2,893 8,448 청 원 109,342 31,922 - 14,531 7,153 193 2 7,183 10,169 을 산 335,082 73,750 28 43,488 8,888 621 70 33,909 39,659 양 산 59,540 22,180 - 9,950 4,564 109 121 5,156 7,773 1 주 58,936 14,793 7 9,993 5,242 253 28 4,470 6,392 동 영 321,095 55,787 4 62,354 951 52 - 61,351 10,671 17 경(소개) 221,992 63,228 - 29,629 16,190 1,655 391 11,393 39,913 11 구 청(소개) 221,992 63,228 - 29,629 16,190 1,655 391 11,393 39,913 11 구 청 청 31,161 11,106 - 4,107 1,736 324 75 1,972 4,717 11 구 청 부 45,874 15,877 - 7,193 3,537 322 207 3,127 6,277 모 항 79,657 22,831 - 11,649 6,059 557 34 4,999 5,601 구 미 55,230 10,022 - 4,476 3,380 288 59 749 22,145 영 주 7,341 2,445 - 1,518 1,135 43 10 330 893 안 동 2,729 947 - 686 343 121 6 216 280 24 주 32,444 11,352 16 5,672 20,460 1,983 2,170 26,110 45,728 당 주 청 49,660 15,031 3 8,238 3,676 468 1,228 2,866 9,469 전 주 26,399 8,577 - 4,263 1,535 161 813 1,754 4,230 의 산 16,218 6,542 - 2,398 1,116 42 95 1,145 2,380 의 산 16,218 6,542 - 2,398 1,116 42 95 1,145 2,380 의 주 7,128 2,028 9 1,360 635 207 7 511 898 11 398 11 386,577 7,128 2,028 9 1,360 635 207 7 511 898 11 386,577 7,128 2,028 9 1,360 635 207 7 511 898 11 386,577 38 66,504 15,947 40 10,351 6,017 600 642 3,092 18,577 38 66,504 15,947 40 10,351 6,017 600 642 3,092 18,577 38 66,504 15,947 40 10,351 6,017 600 642 3,092 18,577 38 66,504 15,947 40 10,351 6,017 600 642 3,092 18,577 38 66,504 15,947 40 10,351 6,017 600 642 3,092 18,577 38 66,504 15,947 40 10,351 6,017 600 642 3,092 18,577 38 66,504 17,483 - 9,859 6,560 217 362 2,720 18,153			-		-					
부 산 청 39,585 10,623 39 6,944 2,254 289 32 4,369 4,325 부 산 동 부 19,547 6,934 17 3,675 2,302 241 148 984 2,917 부 산 북 부 44,213 11,076 - 6,295 3,222 1668 12 2,893 8,448 창 원 109,342 31,922 - 14,531 7,153 193 2 7,183 10,169 을 산 335,082 73,750 28 43,488 8,888 621 70 333,909 39,659 양 산 59,540 22,180 - 9,950 4,564 109 121 5,156 7,773 전 주 58,936 14,793 7 9,993 5,242 253 28 4,470 6,392 등 영 321,095 55,787 4 62,354 991 52 - 61,351 10,671 내 구 청(소계) 221,992 63,228 - 29,629 16,190 1,655 391 11,393 39,913 대 구 청 31,161 11,106 - 4,107 1,736 324 75 1,972 4,717 내 구 서 부 45,874 15,877 - 7,193 3,537 322 207 3,127 6,277 포 항 79,657 22,831 - 11,649 6,059 557 34 4,999 5,601 구 미 55,230 10,022 - 4,476 3,380 288 59 749 22,145 영 주 7,341 2,445 - 1,518 1,135 43 10 330 893 안 동 2,729 947 - 686 343 121 6 216 280 장 주 청(소계) 295,176 78,201 51 50,723 20,460 1,983 2,170 26,110 45,728 광 주 청 49,660 15,031 3 8,238 3,676 468 1,228 2,866 9,469 전 주 26,399 8,577 - 4,263 1,535 161 813 1,754 4,230 안 당 32,844 11,352 16 5,876 1,152 60 25 4,639 3,274 목 포 62,673 14,455 22 11,452 526 489 2 10,435 3,151 여 주 7,128 2,028 9 1,360 635 207 7 511 898 대 전 청 (소계) 386,846 91,342 40 63,830 39,619 3,009 1,577 19,625 81,095 대 전 청 (소계) 386,846 91,342 40 63,830 39,619 3,009 1,577 19,625 81,095 대 전 청 (소계) 386,846 91,342 40 63,830 39,619 3,009 1,577 19,625 81,095 대 전 청 (소계) 386,846 91,342 40 63,830 39,619 3,009 1,577 19,625 81,095 대 전 청 (소계) 386,846 91,342 40 63,830 39,619 3,009 1,577 19,625 81,095 대 전 첫 청 (소계) 386,846 91,342 40 63,830 39,619 3,009 1,577 19,625 81,095 대 전 첫 청 (소계) 386,846 91,342 40 63,830 39,619 3,009 1,577 19,625 81,095 대 전 첫 청 (소계) 386,846 91,342 40 63,830 39,619 3,009 1,577 19,625 81,095 대 전 첫 청 (소계) 386,846 91,342 40 63,830 39,619 3,009 1,577 19,625 81,095 대 전 첫 청 (소계) 386,846 91,342 40 63,830 39,619 3,009 1,577 19,625 81,095 대 전 첫 청 (소계) 386,846 91,342 40 63,830 39,619 3,009 1,577 19,625 81,095 대 전 첫 첫 66,500 217 362 2,720 18,153			,	-						
부산동부 19,547 6,934 17 3,675 2,302 241 148 984 2,917 부산북부 44,213 11,076 - 6,295 3,222 168 12 2,893 8,448 창 원 109,342 31,922 - 14,531 7,153 193 2 7,183 10,169 울 산 335,082 73,750 28 43,488 8,888 621 70 33,909 39,659 양 산 59,540 22,180 - 9,950 4,564 109 121 5,156 7,773 건 주 58,936 14,793 7 9,993 5,242 253 28 4,470 6,392 통 영 321,095 55,787 4 62,354 951 52 - 61,351 10,671 대 구 청(소계) 221,992 63,228 - 29,629 16,190 1,655 391 11,393 39,913 대 구 청 31,161 11,106 - 4,107 1,736 324 75 1,972 4,717 대 구 서 부 45,874 15,877 - 7,193 3,537 322 207 3,127 6,277 포 항 79,657 22,831 - 11,649 6,059 557 34 4,999 5,601 구 미 55,230 10,022 - 4,476 3,380 288 59 749 22,145 영 주 7,341 2,445 - 1,518 1,135 43 10 330 893 안 동 2,729 947 - 686 343 121 6 216 280 광 주 청(소계) 295,176 78,201 51 50,723 20,460 1,983 2,170 26,110 45,728 광 주 청 49,660 15,031 3 8,238 3,676 468 1,228 2,866 9,469 전 주 26,399 8,577 - 4,263 1,535 161 813 1,754 4,230 익 산 16,218 6,542 - 2,398 1,116 42 95 1,145 2,380 의 주 26,399 8,577 - 4,263 1,535 161 813 1,754 4,230 의 산 16,218 6,542 - 2,398 1,116 42 95 1,145 2,380 의 주 26,399 8,577 - 4,263 1,535 161 813 1,754 4,230 의 산 16,218 6,542 - 2,398 1,116 42 95 1,145 2,380 의 수 100,254 20,216 1 17,136 11,820 556 - 4,639 3,274 목 포 62,673 14,455 22 11,452 526 489 2 10,435 3,151 어 수 7,128 2,028 9 1,360 635 207 7 511 898 대 전 청(소계) 386,846 91,342 40 63,830 39,619 3,009 1,577 19,625 81,095 대 전 청 (소계) 386,846 91,342 40 63,830 39,619 3,009 1,577 19,625 81,095 대 전 청 (소계) 386,846 91,342 40 63,830 39,619 3,009 1,577 19,625 81,095 대 전 청 (소계) 386,846 91,342 40 63,830 39,619 3,009 1,577 19,625 81,095							-			
부 산 복 부 44,213 11,076 - 6,295 3,222 168 12 2,893 8,448 청 원 109,342 31,922 - 14,531 7,153 193 2 7,183 10,169 을 산 335,062 73,750 28 43,488 8,888 621 70 33,909 39,659 양 산 59,540 22,180 - 9,950 4,564 109 121 5,156 7,773 건 주 58,936 14,793 7 9,993 5,242 253 28 4,470 6,392 통 영 321,095 55,787 4 62,354 951 52 - 61,351 10,671 대 구 청(소계) 221,992 63,228 - 29,629 16,190 1,655 391 11,393 39,913 대 구 청 31,161 11,106 - 4,107 1,736 324 75 1,972 4,717 대 구 서 부 45,874 15,877 - 7,193 3,537 322 207 3,127 6,277 포 항 79,657 22,831 - 11,649 6,059 557 34 4,999 5,601 구 미 55,230 10,022 - 4,476 3,380 288 59 749 22,145 영 주 7,341 2,445 - 1,518 1,135 43 10 330 893 안 동 2,729 947 - 686 343 121 6 216 280 광 주 청(소계) 295,176 78,201 51 50,723 20,460 1,983 2,170 26,110 45,728 광 주 청 49,660 15,031 3 8,238 3,676 468 1,228 2,866 9,469 의 산 16,218 6,542 - 2,398 1,116 42 95 1,145 2,380 군 산 32,844 11,352 16 5,876 1,152 60 25 4,639 3,274 목 포 62,673 14,455 22 11,452 526 489 2 10,435 3,151 여 수 100,254 20,216 1 17,136 11,820 556 - 4,760 22,326 제 주 7,128 2,028 9 1,360 635 207 7 511 898 다 전 첫 첫 스스케 386,846 91,342 40 63,830 39,619 3,009 1,577 19,625 81,095 대 전 첫 영 69,504 15,947 40 10,351 6,017 600 642 3,092 18,577 전 전 첫 월 69,504 15,947 40 10,351 6,017 600 642 3,092 18,577 ∄ 주 68,507 17,483 - 9,859 6,560 217 362 2,720 18,153		-	,							
광 원 109,342 31,922 - 14,531 7,153 193 2 7,183 10,169 윤 산 335,082 73,750 28 43,488 8,888 621 70 33,909 39,659 양 산 59,540 22,180 - 9,950 4,564 109 121 5,156 7,773 친 주 58,936 14,793 7 9,993 5,242 253 28 4,470 6,392 통 영 321,095 55,787 4 62,354 951 52 - 61,351 10,671 대 구 청(소계) 221,992 63,228 - 29,629 16,190 1,655 391 11,393 39,913 대 구 청 31,161 11,106 - 4,107 1,736 324 75 1,972 4,717 대 구 서부 45,874 15,877 - 7,193 3,537 322 207 3,127 6,277 포 항 79,657 22,831 - 11,649 6,059 557 34 4,999 5,601 구 미 55,230 10,022 - 4,476 3,380 288 59 749 22,145 영 주 7,341 2,445 - 1,518 1,135 43 10 330 893 안 동 2,729 947 - 686 343 121 6 216 280 광 주 청(소계) 295,176 78,201 51 50,723 20,460 1,983 2,170 26,110 45,728 광 주 청 49,660 15,031 3 8,238 3,676 468 1,228 2,866 9,469 전 주 26,399 8,577 - 4,263 1,535 161 813 1,754 4,230 의 산 16,218 6,542 - 2,398 1,116 42 95 1,145 2,380 군 산 32,844 11,352 16 5,876 1,152 60 25 4,639 3,274 목 포 62,673 14,455 22 11,452 526 489 2 10,435 3,151 의 산 16,218 6,542 - 2,398 1,116 42 95 1,145 2,380 군 산 32,844 11,352 16 5,876 1,152 60 25 4,639 3,274 목 포 62,673 14,455 22 11,452 526 489 2 10,435 3,151 의 산 16,218 6,542 - 2,398 1,116 42 95 1,145 2,380 군 산 32,844 11,352 16 5,876 1,152 60 25 4,639 3,274 목 포 62,673 14,455 22 11,452 526 489 2 10,435 3,151 의 산 10,254 20,216 1 1,7136 11,820 556 - 4,760 22,326 제 주 7,128 2,028 9 1,360 635 207 7 511 898 대 전 청(소계) 386,846 91,342 40 63,830 39,619 3,009 1,577 19,625 81,095 대 전 청 69,504 15,947 40 10,351 6,017 600 642 3,092 18,577 청 주 68,507 17,483 - 9,859 6,560 217 362 2,720 18,153				17						
응 산 335,082 73,750 28 43,488 8,888 621 70 33,909 39,659 양 산 59,540 22,180 - 9,950 4,564 109 121 5,156 7,773 전 주 58,936 14,793 7 9,993 5,242 253 28 4,470 6,392 등 영 321,095 55,787 4 62,354 951 52 - 61,351 10,671 대 구 청(소계) 221,992 63,228 - 29,629 16,190 1,655 391 11,393 39,913 대 구 청 31,161 11,106 - 4,107 1,736 324 75 1,972 4,717 대 구 서 부 45,874 15,877 - 7,193 3,537 322 207 3,127 6,277 포 항 79,657 22,831 - 11,649 6,059 557 34 4,999 5,601 구 미 55,230 10,022 - 4,476 3,380 288 59 749 22,145 영 주 7,341 2,445 - 1,518 1,135 43 10 330 893 안 동 2,729 947 - 686 343 121 6 216 280 당 주 청 49,660 15,031 3 8,238 3,676 468 1,228 2,866 9,469 전 주 26,399 8,577 - 4,263 1,535 161 813 1,754 4,230 일 산 16,218 6,542 - 2,398 1,116 42 95 1,145 2,380 군 산 32,844 11,352 16 5,876 1,152 60 25 4,639 3,274 목 포 62,673 14,455 22 11,452 526 489 2 10,435 3,151 여 수 7,114 5 2,380 대 전 청(소계) 386,846 91,342 40 63,830 39,619 3,009 1,577 19,625 81,095 대 전 청 69,504 15,947 40 10,351 6,017 600 642 3,092 18,577 1 전 천 청 69,504 15,947 40 10,351 6,017 600 642 3,092 18,577 1 전 천 청 69,504 15,947 40 10,351 6,017 600 642 3,092 18,577 1 전 천 청 69,504 15,947 40 10,351 6,017 600 642 3,092 18,577				_	-					
양 산 59,540 22,180 - 9,950 4,564 109 121 5,156 7,773 전 주 58,936 14,793 7 9,993 5,242 253 28 4,470 6,392 통 영 321,095 55,787 4 62,354 951 52 - 61,351 10,671 대 구 청(소계) 221,992 63,228 - 29,629 16,190 1,655 391 11,393 39,913 대 구 청 31,161 11,106 - 4,107 1,736 324 75 1,972 4,717 대 구 서 부 45,874 15,877 - 7,193 3,537 322 207 3,127 6,277 포 항 79,657 22,831 - 11,649 6,059 557 34 4,999 5,601 구 미 55,230 10,022 - 4,476 3,380 288 59 749 22,145 영 주 7,341 2,445 - 1,518 1,135 43 10 330 893 안 동 2,729 947 - 686 343 121 6 216 280 광 주 청(소계) 295,176 78,201 51 50,723 20,460 1,983 2,170 26,110 45,728 광 주 청 49,660 15,031 3 8,238 3,676 468 1,228 2,866 9,469 전 주 26,399 8,577 - 4,263 1,535 161 813 1,754 4,230 익 산 16,218 6,542 - 2,398 1,116 42 95 1,145 2,380 군 산 32,844 11,352 16 5,876 1,152 60 25 4,639 3,274 목 포 62,673 14,455 22 11,452 526 489 2 10,435 3,151 억 수 100,254 20,216 1 17,136 11,820 556 - 4,760 22,326 제 주 7,128 2,028 9 1,360 635 207 7 511 898 대 전 청(소계) 386,846 91,342 40 63,830 39,619 3,009 1,577 19,625 81,095 대 전 청 69,504 15,947 40 10,351 6,017 600 642 3,092 18,577 청 주 68,507 17,483 - 9,859 6,560 217 362 2,720 18,153				-						
전 주 58,936 14,793 7 9,993 5,242 253 28 4,470 6,392 통 영 321,095 55,787 4 62,354 951 52 — 61,351 10,671 대 구 청(소계) 221,992 63,228 — 29,629 16,190 1,655 391 11,393 39,913 대 구 청 31,161 11,106 — 4,107 1,736 324 75 1,972 4,717 대 구 서 부 45,874 15,877 — 7,193 3,537 322 207 3,127 6,277 포 항 79,657 22,831 — 11,649 6,059 557 34 4,999 5,601 구 미 55,230 10,022 — 4,476 3,380 288 59 749 22,145 영 주 7,341 2,445 — 1,518 1,135 43 10 330 893 안 동 2,729 947 — 686 343 121 6 216 280 장 주 청(소계) 295,176 78,201 51 50,723 20,460 1,983 2,170 26,110 45,728 장 주 청 49,660 15,031 3 8,238 3,676 468 1,228 2,866 9,469 전 주 26,399 8,577 — 4,263 1,535 161 813 1,754 4,230 의 산 16,218 6,542 — 2,398 1,116 42 95 1,145 2,380 군 산 32,844 11,352 16 5,876 1,152 60 25 4,639 3,274 모 포 62,673 14,455 22 11,452 526 489 2 10,435 3,151 여 수 100,254 20,216 1 17,136 11,820 556 — 4,760 22,326 대 전 청 69,504 15,947 40 10,351 6,017 600 642 3,092 18,577 청 주 68,507 17,483 — 9,859 6,560 217 362 2,720 18,153				28						
통 영 321,095 55,787 4 62,354 951 52 - 61,351 10,671 대 구 청(소계) 221,992 63,228 - 29,629 16,190 1,655 391 11,393 39,913 대 구 청 31,161 11,106 - 4,107 1,736 324 75 1,972 4,717 대 구 서 부 45,874 15,877 - 7,193 3,537 322 207 3,127 6,277 포 항 79,657 22,831 - 11,649 6,059 557 34 4,999 5,601 구 미 55,230 10,022 - 4,476 3,380 288 59 749 22,145 영 주 7,341 2,445 - 1,518 1,135 43 10 330 893 안 통 2,729 947 - 686 343 121 6 216 280 광 주 청(소계) 295,176 78,201 51 50,723 20,460 1,983 2,170 26,110 45,728 광 주 청 49,660 15,031 3 8,238 3,676 468 1,228 2,866 9,469 전 주 26,399 8,577 - 4,263 1,535 161 813 1,754 4,230 의 산 16,218 6,542 - 2,398 1,116 42 95 1,145 2,380 군 산 32,844 11,352 16 5,876 1,152 60 25 4,639 3,274 모 오,0216 1 17,136 11,820 556 - 4,760 22,326 에 주 7,128 2,028 9 1,360 635 207 7 511 898 대 전 청(소계) 386,846 91,342 40 63,830 39,619 3,009 1,577 19,625 81,095 대 전 청 69,504 15,947 40 10,351 6,017 600 642 3,092 18,577 청 주 68,507 17,483 - 9,859 6,560 217 362 2,720 18,153										
대 구 청(소개) 221,992 63,228 - 29,629 16,190 1,655 391 11,393 39,913 대 구 청 31,161 11,106 - 4,107 1,736 324 75 1,972 4,717 대 구 서 부 45,874 15,877 - 7,193 3,537 322 207 3,127 6,277 포 항 79,657 22,831 - 11,649 6,059 557 34 4,999 5,601 구 미 55,230 10,022 - 4,476 3,380 288 59 749 22,145 영 주 7,341 2,445 - 1,518 1,135 43 10 330 893 안 동 2,729 947 - 686 343 121 6 216 280 광 주 청(소개) 295,176 78,201 51 50,723 20,460 1,983 2,170 26,110 45,728 광 주 청 49,660 15,031 3 8,238 3,676 468 1,228 2,866 9,469 전 주 26,399 8,577 - 4,263 1,535 161 813 1,754 4,230 의 산 16,218 6,542 - 2,398 1,116 42 95 1,1455 2,380 과 주 100,254 20,216 1 17,136 11,820 556 - 4,760 22,326 제 주 7,128 2,028 9 1,360 635 207 7 511 898 대 전 청(소개) 386,846 91,342 40 63,830 39,619 3,009 1,577 19,625 81,095 대 전 청 69,504 15,947 40 10,351 6,017 600 642 3,092 18,577 청 주 68,507 17,483 - 9,859 6,560 217 362 2,720 18,153								28		
대 구 청 31,161 11,106 - 4,107 1,736 324 75 1,972 4,717 대구서부 45,874 15,877 - 7,193 3,537 322 207 3,127 6,277 포 항 79,657 22,831 - 11,649 6,059 557 34 4,999 5,601 구 미 55,230 10,022 - 4,476 3,380 288 59 749 22,145 영 주 7,341 2,445 - 1,518 1,135 43 10 330 893 안 동 2,729 947 - 686 343 121 6 216 280 광 주 청(소계) 295,176 78,201 51 50,723 20,460 1,983 2,170 26,110 45,728 광 주 청 49,660 15,031 3 8,238 3,676 468 1,228 2,866 9,469 전 주 26,399 8,577 - 4,263 1,535 161 813 1,754 4,230 인 산 16,218 6,542 - 2,398 1,116 42 95 1,145 2,380 군 산 32,844 11,352 16 5,876 1,152 60 25 4,639 3,274 모 포 62,673 14,455 22 11,452 526 489 2 10,435 3,151 역 수 100,254 20,216 1 17,136 11,820 556 - 4,760 22,326 제 주 7,128 2,028 9 1,360 635 207 7 511 898 대 전 청(소계) 386,846 91,342 40 63,830 39,619 3,009 1,577 19,625 81,095 대 전 청 69,504 15,947 40 10,351 6,017 600 642 3,092 18,577 청 주 68,507 17,483 - 9,859 6,560 217 362 2,720 18,153				4				-		
대 구 서 부 45,874 15,877 - 7,193 3,537 322 207 3,127 6,277 포 황 79,657 22,831 - 11,649 6,059 557 34 4,999 5,601 구 미 55,230 10,022 - 4,476 3,380 288 59 749 22,145 영 주 7,341 2,445 - 1,518 1,135 43 10 330 893 안 동 2,729 947 - 686 343 121 6 216 280 광 주 청(소계) 295,176 78,201 51 50,723 20,460 1,983 2,170 26,110 45,728 광 주 청 49,660 15,031 3 8,238 3,676 468 1,228 2,866 9,469 전 주 26,399 8,577 - 4,263 1,535 161 813 1,754 4,230 의 산 16,218 6,542 - 2,398 1,116 42 95 1,145 2,380 군 산 32,844 11,352 16 5,876 1,152 60 25 4,639 3,274 목 포 62,673 14,455 22 11,452 526 489 2 10,435 3,151 의 수 100,254 20,216 1 17,136 11,820 556 - 4,760 22,326 제 주 7,128 2,028 9 1,360 635 207 7 511 898 대 전 청(소개) 386,846 91,342 40 63,830 39,619 3,009 1,577 19,625 81,095 대 전 청 69,504 15,947 40 10,351 6,017 600 642 3,092 18,577 청 주 68,507 17,483 - 9,859 6,560 217 362 2,720 18,153		-		-	-					
포 황 79,657 22,831 - 11,649 6,059 557 34 4,999 5,601 구 미 55,230 10,022 - 4,476 3,380 288 59 749 22,145 영 주 7,341 2,445 - 1,518 1,135 43 10 330 893 안 동 2,729 947 - 686 343 121 6 216 280 광 주 청(소계) 295,176 78,201 51 50,723 20,460 1,983 2,170 26,110 45,728 광 주 청 49,660 15,031 3 8,238 3,676 468 1,228 2,866 9,469 전 주 26,399 8,577 - 4,263 1,535 161 813 1,754 4,230 의 산 16,218 6,542 - 2,398 1,116 42 95 1,145 2,380 군 산 32,844 11,352 16 5,876 1,152 60 25 4,639 3,274 목 포 62,673 14,455 22 11,452 526 489 2 10,435 3,151 의 수 100,254 20,216 1 17,136 11,820 556 - 4,760 22,326 제 주 7,128 2,028 9 1,360 635 207 7 511 898 대 전 청(소계) 386,846 91,342 40 63,830 39,619 3,009 1,577 19,625 81,095 대 전 청 69,504 15,947 40 10,351 6,017 600 642 3,092 18,577 청 주 68,507 17,483 - 9,859 6,560 217 362 2,720 18,153				-	-					
구 미 55,230 10,022 - 4,476 3,380 288 59 749 22,145 영 구 7,341 2,445 - 1,518 1,135 43 10 330 893 안 동 2,729 947 - 686 343 121 6 216 280 광 주 청(소계) 295,176 78,201 51 50,723 20,460 1,983 2,170 26,110 45,728 광 주 청 49,660 15,031 3 8,238 3,676 468 1,228 2,866 9,469 전 구 26,399 8,577 - 4,263 1,535 161 813 1,754 4,230 약 산 16,218 6,542 - 2,398 1,116 42 95 1,145 2,380 군 산 32,844 11,352 16 5,876 1,152 60 25 4,639 3,274 약 포 62,673 14,455 22 11,452 526 489 2 10,435 3,151 약 구 100,254 20,216 1 17,136 11,820 556 - 4,760 22,326 제 주 7,128 2,028 9 1,360 635 207 7 511 898 대 전 청(소계) 386,846 91,342 40 63,830 39,619 3,009 1,577 19,625 81,095 대 전 청 69,504 15,947 40 10,351 6,017 600 642 3,092 18,577 청 주 68,507 17,483 - 9,859 6,560 217 362 2,720 18,153				-						
영 주 7,341 2,445 - 1,518 1,135 43 10 330 893 안 동 2,729 947 - 686 343 121 6 216 280 광 주 청(소계) 295,176 78,201 51 50,723 20,460 1,983 2,170 26,110 45,728 광 주 청 49,660 15,031 3 8,238 3,676 468 1,228 2,866 9,469 전 주 26,399 8,577 - 4,263 1,535 161 813 1,754 4,230 익 산 16,218 6,542 - 2,398 1,116 42 95 1,145 2,380 군 산 32,844 11,352 16 5,876 1,152 60 25 4,639 3,274 목 포 62,673 14,455 22 11,452 526 489 2 10,435 3,151 역 수 100,254 20,216 1 17,136 11,820 556 - 4,760 22,326 제 주 7,128 2,028 9 1,360 635 207 7 511 898 대 전 청(소계) 386,846 91,342 40 63,830 39,619 3,009 1,577 19,625 81,095 대 전 청 69,504 15,947 40 10,351 6,017 600 642 3,092 18,577 청 주 68,507 17,483 - 9,859 6,560 217 362 2,720 18,153				-						
안 동 2,729 947 - 686 343 121 6 216 280 왕 주 청(소계) 295,176 78,201 51 50,723 20,460 1,983 2,170 26,110 45,728 왕 주 청 49,660 15,031 3 8,238 3,676 468 1,228 2,866 9,469 전 주 26,399 8,577 - 4,263 1,535 161 813 1,754 4,230 의 산 16,218 6,542 - 2,398 1,116 42 95 1,145 2,380 군 산 32,844 11,352 16 5,876 1,152 60 25 4,639 3,274 목 포 62,673 14,455 22 11,452 526 489 2 10,435 3,151 약 수 100,254 20,216 1 17,136 11,820 556 - 4,760 22,326 제 주 7,128 2,028 9 1,360 635 207 7 511 898 대 전 청(소계) 386,846 91,342 40 63,830 39,619 3,009 1,577 19,625 81,095 대 전 청 69,504 15,947 40 10,351 6,017 600 642 3,092 18,577 청 주 68,507 17,483 - 9,859 6,560 217 362 2,720 18,153			,	-						
광 주 청(소계) 295,176 78,201 51 50,723 20,460 1,983 2,170 26,110 45,728 광 주 청 49,660 15,031 3 8,238 3,676 468 1,228 2,866 9,469 전 주 26,399 8,577 - 4,263 1,535 161 813 1,754 4,230 약 산 16,218 6,542 - 2,398 1,116 42 95 1,145 2,380 군 산 32,844 11,352 16 5,876 1,152 60 25 4,639 3,274 목 포 62,673 14,455 22 11,452 526 489 2 10,435 3,151 약 수 100,254 20,216 1 17,136 11,820 556 - 4,760 22,326 제 주 7,128 2,028 9 1,360 635 207 7 511 898 대 전 청(소계) 386,846 91,342 40 63,830 39,619 3,009 1,577 19,625 81,095 대 전 청 69,504 15,947 40 10,351 6,017 600 642 3,092 18,577 청 주 68,507 17,483 - 9,859 6,560 217 362 2,720 18,153				-						
광 주 청 49,660 15,031 3 8,238 3,676 468 1,228 2,866 9,469 전 주 26,399 8,577 - 4,263 1,535 161 813 1,754 4,230 익 산 16,218 6,542 - 2,398 1,116 42 95 1,145 2,380 군 산 32,844 11,352 16 5,876 1,152 60 25 4,639 3,274 목 포 62,673 14,455 22 11,452 526 489 2 10,435 3,151 여 수 100,254 20,216 1 17,136 11,820 556 - 4,760 22,326 제 주 7,128 2,028 9 1,360 635 207 7 511 898 대 전 청(소계) 386,846 91,342 40 63,830 39,619 3,009 1,577 19,625 81,095 대 전 청 69,504 15,947 40 10,351 6,017 600 642 3,092 18,577 청 주 68,507 17,483 - 9,859 6,560 217 362 2,720 18,153		,		-						
전 주 26,399 8,577 - 4,263 1,535 161 813 1,754 4,230 의 산 16,218 6,542 - 2,398 1,116 42 95 1,145 2,380 군 산 32,844 11,352 16 5,876 1,152 60 25 4,639 3,274 목 포 62,673 14,455 22 11,452 526 489 2 10,435 3,151 의 수 100,254 20,216 1 17,136 11,820 556 - 4,760 22,326 제 주 7,128 2,028 9 1,360 635 207 7 511 898 대 전 청(소계) 386,846 91,342 40 63,830 39,619 3,009 1,577 19,625 81,095 대 전 청 69,504 15,947 40 10,351 6,017 600 642 3,092 18,577 청 주 68,507 17,483 - 9,859 6,560 217 362 2,720 18,153		-	-		-					
역 산 16,218 6,542 - 2,398 1,116 42 95 1,145 2,380 간 산 32,844 11,352 16 5,876 1,152 60 25 4,639 3,274 목 포 62,673 14,455 22 11,452 526 489 2 10,435 3,151 여 수 100,254 20,216 1 17,136 11,820 556 - 4,760 22,326 제 주 7,128 2,028 9 1,360 635 207 7 511 898 대 전 청(소계) 386,846 91,342 40 63,830 39,619 3,009 1,577 19,625 81,095 대 전 청 69,504 15,947 40 10,351 6,017 600 642 3,092 18,577 청 주 68,507 17,483 - 9,859 6,560 217 362 2,720 18,153		,		3	,					
군 산 32,844 11,352 16 5,876 1,152 60 25 4,639 3,274 목 포 62,673 14,455 22 11,452 526 489 2 10,435 3,151 여 수 100,254 20,216 1 17,136 11,820 556 - 4,760 22,326 제 주 7,128 2,028 9 1,360 635 207 7 511 898 대 전 청(소계) 386,846 91,342 40 63,830 39,619 3,009 1,577 19,625 81,095 대 전 청 69,504 15,947 40 10,351 6,017 600 642 3,092 18,577 청 주 68,507 17,483 - 9,859 6,560 217 362 2,720 18,153				-		1,535				
목 포 62,673 14,455 22 11,452 526 489 2 10,435 3,151 여 수 100,254 20,216 1 17,136 11,820 556 - 4,760 22,326 제 주 7,128 2,028 9 1,360 635 207 7 511 898 대 전 청(소계) 386,846 91,342 40 63,830 39,619 3,009 1,577 19,625 81,095 대 전 청 69,504 15,947 40 10,351 6,017 600 642 3,092 18,577 청 주 68,507 17,483 - 9,859 6,560 217 362 2,720 18,153				-						
역 수 100,254 20,216 1 17,136 11,820 556 - 4,760 22,326 제 주 7,128 2,028 9 1,360 635 207 7 511 898 대 전 청(소계) 386,846 91,342 40 63,830 39,619 3,009 1,577 19,625 81,095 대 전 청 69,504 15,947 40 10,351 6,017 600 642 3,092 18,577 청 주 68,507 17,483 - 9,859 6,560 217 362 2,720 18,153										
제 주 7,128 2,028 9 1,360 635 207 7 511 898 대 전 청(소계) 386,846 91,342 40 63,830 39,619 3,009 1,577 19,625 81,095 대 전 청 69,504 15,947 40 10,351 6,017 600 642 3,092 18,577 청 주 68,507 17,483 - 9,859 6,560 217 362 2,720 18,153								2		
대 전 청(소계) 386,846 91,342 40 63,830 39,619 3,009 1,577 19,625 81,095 대 전 청 69,504 15,947 40 10,351 6,017 600 642 3,092 18,577 청 주 68,507 17,483 - 9,859 6,560 217 362 2,720 18,153								-		
대 전 청 69,504 15,947 40 10,351 6,017 600 642 3,092 18,577 청 주 68,507 17,483 - 9,859 6,560 217 362 2,720 18,153					-					
청 주 68,507 17,483 - 9,859 6,560 217 362 2,720 18,153		,	-		-		-	-		,
		,		-						
		145,790	34,423	-		16,778				19,493
충 주 28,381 9,919 - 5,630 3,712 127 135 1,656 5,520				-						
보 링 74,664 13,570 - 8,926 6,552 122 247 2,005 19,352	보 령		13,570	-	8,926	6,552	122	247	2,005	19,352



(앞에서 계속)

(앞에서 계속	})										
					유	해	인 ス	- 별			
구	분			금	속			산, 알카리			
'	_	계	연	수은	크롬	카드뮴	기타	가스상물질	진동	유해광선	기타
슀	-1)	· ·					1 1		74.051	101 010	150.007
합	계	555,218	60,001	1,603	108,258	4,512	380,844	216,824	74,051	101,810	158,967
서 울	청(소계)	22,341	5,312	140	4,459	597	11,833	6,448	1,408	2,649	7,057
	울 청	3,791	733	14	556	59	2,429	1,598	422	517	1,511
서 울	강 남	2,541	625	2	435	9	1,470	1,101	287	659	1,760
서 울	동 부	8,423	2,276	18	2,556	306	3,267	659	301	489	727
서 울	서 부	1,448	507	2	220	51	668	284	200	256	417
서 울	남 부	2,548	492	57	410	34	1,555	733	52	405	526
서 울	북 부	861	148	20	94	43	556	797	7	163	524
서 울	관 악	2,729	531	27	188	95	1,888	1,276	139	160	1,592
중 부	청(소계)	90,858	16,596	412	14,177	722	58,951	45,093	7,233	8,164	42,789
	후 청	12,302	2,318	23	3,211	59	6,691	4,098	24	702	5,704
인 천	북 부	6,780	1,004	56	1,400	177	4,143	2,269	38	550	3,284
경	7]	23,608	4,384	65	2,832	69	16,258	16,970	5,420	1,862	6,722
부	천	3,308	413	5	674	34	2,182	1,297	62	485	2,228
안	양	3,247	818	15	581	8	1,825	880	1,216	371	1,181
안	산	14,452	1,396	178	2,889	67	9,922	7,046	17	1,487	8,326
	정 부	2,086	351	12	248	79	1,396	514	6	34	1,000
성	남	13,540	4,106	_	782	135	8,517	8,283	258	913	8,454
평	택	6,516	655	3	1,021	33	4,804	2,286	36	1,107	3,264
고	양	1,617	214	23	165	30	1,185	568	37	53	1,226
강	원	637	190	3	31	-	413	417	119	2	388
강	릉	651	171	29	59	29	363	107	-	136	417
원	주	807	129	-	212	1	465	217	-	226	462
영	월	107	-	-	43	-	64	53	-	64	33
태	백	1,200	447	-	29	1	723	88	-	172	100
부 산	청(소계)	256,928	16,096	263	57,532	1,961	181,076	95,075	60,796	56,247	43,550
	산 청	10,473	846	124	1,630	154	7,719	1,559	1,124	2,123	2,375
부 산	동 부	3,119	682	7	517	22	1,891	818	88	263	1,716
부 산	북 부	9,770	895	2	1,833	11	7,029	2,074	899	873	4,778
창	원	27,683	3,256	44	5,764	833	17,786	3,976	5,124	4,155	11,782
울	산	88,565	6,100	57	19,178	353	62,877	40,204	21,145	18,564	9,679
양	산	11,243	1,369	19	1,547	309	7,999	1,548	776	1,221	4,849
진	주	12,829	2,489	6	2,325	107	7,902	2,802	4,520	2,169	5,431
통	영	93,246	459	4	24,738	172	67,873	42,094	27,120	26,879	2,940
대 구	청(소계)	50,618	3,845	175	9,310	202	37,086	14,133	359	5,119	18,993
	구 청	5,615	591	22	692	80	4,230	1,372	-	87	4,157
대 구	서 부	9,785	589	143	1,549	46	7,458	1,775	-	21	4,946
王	항	24,533	1,243	10	6,387	57	16,836	4,328	95	4,240	6,380
구	미	9,153	1,200	-	607	1	7,345	5,760	56	725	2,893
영	주	1,153	152	-	45	18	938	823	37	10	462
안	동	379	70	-	30	-	279	75	171	36	155
광 주	청(소계)	60,183	5,689	195	7,765	372	46,162	26,812	3,703	13,558	16,217
	주 청	8,704	1,425	27	1,443	43	5,766	2,395	244	1,965	3,611
전	주	5,410	1,350	-	1,009	1	3,050	1,588	14	730	1,587
익	산	2,465	216	4	349	4	1,892	1,209	6	146	1,072
군	산	7,215	317	46	588	46	6,218	2,701	372	1,197	841
목	王	19,163	813	8	1,290	-	17,052	5,211	1,985	6,801	433
여	수	16,017	875	98	3,000	271	11,773	12,711	1,062	2,461	8,324
제	주	1,209	693	12	86	7	411	997	20	258	349
대 전	청(소계)	74,290	12,463	418	15,015	658	45,736	29,263	552	16,073	30,361
대 7		11,735	2,096	118	1,895	139	7,487	5,781	67	1,240	5,766
청	주	11,592	1,427	143	1,525	113	8,384	6,848	20	861	3,691
천	안 	36,481	8,099	114	9,431	339	18,498	6,917	345	7,535	11,532
충	주	3,807	419	14	691	15	2,668	1,332	57	461	1,655
上	령	10,675	422	29	1,473	52	8,699	8,385	63	5,976	7,717
an _ = = = = 1	수는 여 근데	그리 스시									

21) 근로자 유해인자별 및 사업장규모별 실시근로자 현황

7	н		사	업 장	규 모	별	
구	분	계	5인 미만	5~49인	50~299인	300~999 <u>૧</u>	1,000인 이상
합	계	2,452,528	84,592	598,774	987,226	209,901	572,035
소	<u>Ф</u>	582,162	16,386	172,881	242,308	50,427	100,160
०]	상 기 압	226	31	101	20	31	43
	소 계	385,490	18,348	110,745	157,292	25,278	73,827
	광 물 성	160,216	8,032	53,691	56,592	14,085	27,816
분 진	석 면	14,753	2,178	5,399	3,602	451	3,123
	면	5,562	109	971	3,652	633	197
	기 타	204,959	8,029	50,684	93,446	10,109	42,691
유 :	기 화 합 물	377,780	14,847	82,879	127,186	50,237	102,631
	소 계	555,218	21,446	126,831	230,259	36,741	139,941
	연	60,001	3,794	11,323	22,782	4,944	17,158
금 속	수 은	1,603	26	290	914	110	263
ш ¬	크 롬	108,258	3,107	22,590	45,067	6,939	30,555
	카 드 뮴	4,512	175	1,057	2,352	583	345
	기 타	380,844	14,344	91,571	159,144	24,165	91,620
산 • 알키	⊦리・ 가스상물질	216,824	3,566	28,197	87,440	23,860	73,761
진	동	74,051	762	9,886	40,630	2,408	20,365
ب	해 광 선	101,810	2,578	20,637	47,610	4,872	26,113
7]	타	158,967	6,628	46,617	54,481	16,047	35,194

註:근로자 수는 연 근로자 수임



2. 특수건강진단 실시결과

가. 일반질병 요관찰자(C2) 발생현황

1) 일반질병 요관찰자 (C_2) 의 성별 및 연령별 발생현황

구	분		연 령 별								
	ゼ	계	30세 미만	30~39세	40~49세	50~59세	60세 이상				
	계	143,253	15,901	45,294	42,062	31,960	8,036				
성 별	남 자	128,339	12,121	42,286	38,407	28,166	7,359				
	여 자	14,914	3,780	3,008	3,655	3,794	677				

註 : 요관찰자 수는 실 근로자 수임

2) 일반질병 요관찰자(C2)의 성별 및 직력별 발생현황

구	분	직 력 별								
	ゼ	계	1년 미만	1~4년	5~9년	10~14년	15년 이상			
	계	143,253	34,878	47,938	22,758	10,002	27,677			
성 별	남 자	128,339	31,497	42,065	19,384	8,787	26,606			
	여 자	14,914	3,381	5,873	3,374	1,215	1,071			

註: 요관찰자 수는 실 근로자 수임

3) 일반질병 요관찰자(C2)의 연령별 및 직력별 발생현황

구	분	직 력 별								
+	正	계	1 년 미만	1~4년	5~9년	10~14년	15년 이상			
	계	143,253	34,878	47,938	22,758	10,002	27,677			
	30세 미만	15,901	6,916	7,715	1,250	20	-			
연 령 별	30~39세	45,294	10,722	19,858	10,507	2,968	1,239			
연 령 별	40~49세	42,062	8,051	11,299	5,818	4,156	12,738			
	50~59세	31,960	6,468	6,728	4,107	2,272	12,385			
	60세 이상	8,036	2,721	2,338	1,076	586	1,315			

註 : 요관찰자 수는 실 근로자 수임

4) 일반질병 요관찰자 (C_2) 의 산업별 및 성별 발생현황

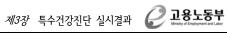
구 분		성 별	
十 定	계	남 자	여 자
계	143,253	128,339	14,914
1. 농업 및 임업	14	12	2
2. 어업	5	2	3
3. 광업	230	214	16
4. 제조업	116,819	104,345	12,474
5. 전기, 가스 증기 및 수도사업	424	412	12
6. 하수, 폐기물처리, 원료재생 및 환경복원업	433	401	32
7. 건설업	10,766	10,343	423
8. 도매 및 소매업	693	643	50
9. 운수업	2,021	1,985	36
10. 숙박 및 음식점업	340	316	24
11. 통신업	589	575	14
12. 금융 및 보험업	21	16	5
13. 부동산업 및 임대업	73	63	10
14. 전문,과학 및 기술서비스업	2,051	1,761	290
15. 사업시설관리 및 사업지원서비스업	1,506	1,196	310
16. 공공행정, 국방 및 사회보장 행정	1,745	1,534	211
17. 교육 서비스업	214	125	89
18. 보건업 및 사회복지 서비스업	1,591	757	834
19. 예술, 스포츠 및 여가관련 서비스업	84	73	11
20. 협회 및 단체, 수리 및 개인서비스업	3,634	3,566	68
21. 가사서비스업	-	-	-
22. 국제 및 외국기관	=	=	=

註: 요관찰자 수는 실 근로자 수임

5) 일반질병 요관찰자(C2)의 산업별 및 연령별 발생현황

구 분			연 라	병 별		
T ゼ	계	30세 미만	30~39세	40~49세	50~59세	60세 이상
계	143,253	15,901	45,294	42,062	31,960	8,036
1. 농업 및 임업	14	-	4	2	4	4
2. 어업	5	-	_	4	1	_
3. 광업	230	3	11	41	118	57
4. 제조업	116,819	13,725	38,160	34,228	25,129	5,577
5. 전기, 가스 증기 및 수도사업	424	18	120	150	110	26
6. 하수, 폐기물처리, 원료재생 및 환경복원업	433	27	96	124	122	64
7. 건설업	10,766	508	1,765	2,942	3,841	1,710
8. 도매 및 소매업	693	77	285	177	106	48
9. 운수업	2,021	46	454	920	491	110
10. 숙박 및 음식점업	340	55	100	99	74	12
11. 통신업	589	17	81	209	272	10
12. 금융 및 보험업	21	9	7	4	1	-
13. 부동산업 및 임대업	73	6	27	14	19	7
14. 전문, 과학 및 기술서비스업	2,051	330	1,036	457	191	37
15. 사업시설관리 및 사업지원서비스업	1,506	200	469	340	334	163
16. 공공행정, 국방 및 사회보장 행정	1,745	108	506	644	433	54
17. 교육 서비스업	214	146	47	13	5	3
18. 보건업 및 사회복지 서비스업	1,591	271	589	453	243	35
19. 예술, 스포츠 및 여가관련 서비스업	84	7	29	30	14	4
20. 협회 및 단체, 수리 및 개인서비스업	3,634	348	1,508	1,211	452	115
21. 가사서비스업	=	=	=		-	-
22. 국제 및 외국기관	-	-	-	1	-	-

註: 요관찰자 수는 실 근로자 수임

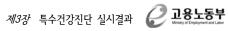


6) 일반질병 요관찰자 (C_2) 의 산업별 및 직력별 발생현황

7 1		;	직 로	벽 별	1	
구 분	계	1년 미만	1~4년	5~9년	10~14년	15년 이상
계	143,253	34,878	47,938	22,758	10,002	27,677
1. 농업 및 임업	14	6	1	2	_	5
2. 어업	5	1	3	1	_	-
3. 광업	230	32	61	36	29	72
4. 제조업	116,819	24,252	40,861	19,568	8,470	23,668
5. 전기, 가스 증기 및 수도사업	424	81	120	48	17	158
6. 하수, 폐기물처리, 원료재생 및 환경복원업	433	126	137	95	51	24
7. 건설업	10,766	7,366	1,994	558	240	608
8. 도매 및 소매업	693	236	251	96	43	67
9. 운수업	2,021	133	384	358	254	892
10. 숙박 및 음식점업	340	48	122	57	29	84
11. 통신업	589	42	55	58	64	370
12. 금융 및 보험업	21	1	15	-	1	4
13. 부동산업 및 임대업	73	15	29	13	5	11
14. 전문, 과학 및 기술서비스업	2,051	623	787	352	145	144
15. 사업시설관리 및 사업지원서비스업	1,506	561	615	219	76	35
16. 공공행정, 국방 및 사회보장 행정	1,745	175	301	383	125	761
17. 교육 서비스업	214	68	119	23	3	1
18. 보건업 및 사회복지 서비스업	1,591	212	495	280	174	430
19. 예술, 스포츠 및 여가관련 서비스업	84	14	19	26	14	11
20. 협회 및 단체, 수리 및 개인서비스업	3,634	886	1,569	585	262	332
21. 가사서비스업	-	-	-	-	-	-
22. 국제 및 외국기관	_	_	-	_	_	_

7) 일반질병 요관찰자 (C_2) 의 지방고용노동관서별 및 성별 발생현황

// EDES —DE	141(02)-1 410-8-	성 별	
구 분		남 자	여 자
<u></u> 합 계	143,253	128,339	14,914
서 울 청(소계)	7,073	6,253	820
서 울 청	1,639	1,543	96
	· · · · · · · · · · · · · · · · · · ·	· · · · · · · · · · · · · · · · · · ·	171
	1,009 1,738	838	
서 울 동 부 서 울 서 부	,	1,494	244
	373	328	45
서울남부	912	842	70
서울북부	335	262	73
서 울 관 악 중 부 청(소계)	1,067	946	121
	25,655	21,801	3,854
중 부 청	2,183	1,940	243
인 천 북 부	2,619	2,282	337
경 기	6,755	5,777	978
부 천	1,050	871	179
안 양	1,541	1,382	159
안 산	3,753	3,431	322
의 정 부	515	451	64
성 남	3,156	2,035	1,121
평 택	2,233	1,949	284
고 양	520	473	47
강 원	61	43	18
강 릉	347	312	35
원 주	230	206	24
영 월	178	167	11
태 백	514	482	32
부 산 청(소계)	61,749	57,782	3,967
부 산 청	2,769	2,496	273
부 산 동 부	1,638	1,417	221
부 산 북 부	3,255	2,839	416
창 원	6,009	5,430	579
울 산	17,276	16,467	809
양 산	3,806	3,354	452
진 주 통 영	2,003	1,930	73
	24,993	23,849	1,144
대 구 청(소계) 대 구 청	9,965 2,044	8,535 1,702	1,430 342
대 구 서 부	1,484	1,304	180
포 항	2,980	2,726	254
구 미	2,903	2,306	597
영 주	307	2,300	32
· · · · · · · · · · · · · · · · · · ·	247	222	25
광 주 청(소계)	17,745	16,185	1,560
광 주 청	3,262	2,642	620
전 주	1,729	1,567	162
익 산	1,094	979	115
군 산	1,802	1,710	92
목 포	3,901	3,560	341
ф ф	4,902	4,759	143
제 주	1,055	968	87
대 전 청(소계)	21,066	17,783	3,283
대 전 청	4,038	3,300	738
청 주	4,963	3,968	995
천 안	6,690	6,060	630
충 주	1,747	1,542	205
보 령	3,628	2,913	715
	·	,	

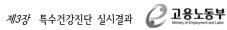


8) 일반질병 요관찰자 (C_2) 의 지방고용노동관서별 및 연령별 발생현황

- н			연	령 별		
구 분	계	30세 미만	30~39세	40~49세	50~59세	60세 이상
합 계	143,253	15,901	45,294	42,062	31,960	8,036
서 울 청(소계)	7,073	563	2,067	2,326	1,638	479
서 울 청	1,639	71	413	622	448	85
서 울 강 남	1,009	120	315	254	228	92
서 울 동 부	1,738	114	448	699	375	102
서 울 서 부	373	30	139	96	85	23
서 울 남 부	912	73	287	274	205	73
서 울 북 부	335	55	91	82	74	33
서 울 관 악	1,067	100	374	299	223	71
중 부 청(소계)	25,655	3,291	8,620	7,004	5,401	1,339
중 부 청	2,183	227	611	623	577	145
인 천 북 부	2,619	177	571	839	818	214
기 경 기	6,755	1,093	2,868	1,749	834	211
부 천	1,050	84	327	296	266	77
안 양	1,541	117	376	497	473	78
<u></u> 안 산	3,753	408	1,360	1,085	764	136
의 정 부	515	22	105	130	188	70
성 남	3,156	744	1,220	618	457	117
<u></u> 평 택	2,233	333	766	654	416	64
고 양	520	37	130	154	153	46
<u></u> 강 원	61	4	14	19	18	6
강 릉	347	12	70	114	115	36
<u>원</u> 주	230	22	69	68	52	19
영 월	178	5	20	40	66	47
<u></u> 태 백	514	6	113	118	204	73
부 산 청(소계)	61,749	5,241	18,725	18,915	15,086	3,782
부 산 청	2.769	153	668	731	841	376
부 산 동 부	1,638	130	330	420	537	221
부 산 북 부	3,255	423	849	767	862	354
창 원	6,009	631	1,475	1,707	1,733	463
울 산	17,276	1,072	4,504	5,167	5,153	1,380
양 산	3,806	386	979	976	1,075	390
진 주	2,003	166	574	393	753	117
통 영	24,993	2,280	9,346	8,754	4,132	481
대 구 청(소계)	9,965	1,458	3,056	2,711	2,150	590
대 구 청	2,044	243	593	618	439	151
대 구 서 부	1,484	159	445	409	369	102
포 항	2,980	231	812	880	843	214
구 미	2,903	775	1,052	666	356	54
영 주	307	23	89	65	91	39
안 동	247	27	65	73	52	30
광 주 청(소계)	17,745	1,722	5,294	5,928	3,948	853
광 주 청	3,262	424	922	1,066	695	155
전 주	1,729	173	555	574	337	90
의 산	1,094	135	378	326	196	59
군 산	1,802	212	605	524	351	110
목 포	3,901	337	1,361	1,319	785	99
여 수	4,902	387	1,177	1,729	1,346	263
제 주	1,055	54	296	390	238	77
대 전 청(소계)	21,066	3,626	7,532	5,178	3,737	993
대 전 청	4,038	671	1,415	1,009	755	188
청 주	4,963	865	1,850	1,207	804	237
<u>천</u> 안	6,690	1,043	2,536	1,566	1,225	320
충 주	1,747	227	583	487	343	107
보 령 計 : ㅇ 과 차 가 스 느 시 그 ㄹ	3,628 고 스이	820	1,148	909	610	141

9) 일반질병 요관찰자 (C_2) 의 지방고용노동관서별 및 직력별 발생현황

U/ ELEG			<u> </u>			
구 분	31	4111-1	직	력 별	40.403	4 - 1 1 1 1
- n	계	1년 미만	1~4년	5~9년	10~14년	15년 이상
합계	143,253	34,878	47,938	22,758	10,002	27,677
서 울 청(소계)	7,073	2,046	2,059	890	606	1,472
서 울 청	1,639	419	332	208	131	549
서울강남	1,009	428	304	97	71	109
서 울 동 부	1,738	362	474	240	196	466
서울서부	373	126	142	39	18	48
서 울 남 부	912	327	271	93	84	137
서 울 북 부	335	102	119	38	21	55
서 울 관 악	1,067	282	417	175	85	108
중 부 청(소계)	25,655	5,091	8,200	5,207	2,537	4,620
중 부 청	2,183	425	755	330	208	465
인 천 북 부	2,619	473	844	646	271	385
경 기	6,755	1,479	2,048	1,415	653	1,160
부 천	1,050	184	395	209	137	125
안 양	1,541	356	344	192	152	497
안 산	3,753	653	1,314	742	451	593
의 정 부	515	220	149	55	37	54
성 남	3,156	516	869	915	274	582
평 택	2,233	411	836	394	201	391
고 양	520	159	212	80	36	33
강 원	61	27	13	10	4	7
강 릉	347	41	119	61	24	102
원 주	230	70	79	27	22	32
영 월	178	19	55	39	19	46
태 백	514	58	168	92	48	148
부 산 청(소계)	61,749	15,518	20,617	8,916	3,295	13,403
부 산 청	2,769	799	790	493	234	453
부 산 동 부	1,638	546	410	169	117	396
부 산 북 부	3,255	798	1,132	599	268	458
창 원	6,009	1,264	2,030	817	420	1,478
울 산	17,276	4,496	4,398	2,043	1,147	5,192
양 산	3,806	1,082	1,366	646	305	407
진 주	2,003	372	567	168	101	795
통 영	24,993	6,161	9,924	3,981	703	4,224
대 구 청(소계)	9,965	1,939	3,772	1,820	819	1,615
대 구 청	2,044	377	903	392	162	210
대 구 서 부	1,484	278	552	248	161	245
포 항	2,980	658	956	442	230	694
구 미	2,903	437	1,145	652	243	426
영 주	307	91	130	50	14	22
안 동	247	98	86	36	9	18
광 주 청(소계)	17,745	4,939	5,368	2,473	1,169	3,796
광 주 청	3,262	601	990	626	258	787
전 주 익 산	1,729	351	549	315	134	380
	1,094	227	441	157	99	170
군 산 목 포	1,802	443	740	204	108	307
	3,901 4,902	1,200 1,920	1,477 979	502	150 313	572 1,250
여 수 제 주	1,055	1,920	192	440 229	107	330
대 전 청(소계)	21,066					2,771
	4,038	5,345 811	7,922 1,428	3,452	1,576	
대 전 청 청 주	4,038	1,209	1,428	679 827	363 452	757 696
전 안	6,690	1,985	2,804	972	366	563
<u>선</u> 안 충 주	1,747	405	655	319	137	231
<u></u> 보 링	3,628	935		655	258	524
포 병	3,020	შან	1,256	000	200	J24



10) 일반질병 요관찰자 (C_2) 의 지방고용노동관서별 및 산업별 발생현황

						산	업	별				
구 분	계	농업 임업	어업	광업	제조업	전기 가스 증기 수도사업	하수 폐기물처리 원료재생 환경복원업	건설업	도매 소매업	운수업	숙박 음식점업	통신업
합 계	143,253	14	5	230	116,819	424	433	10,766	693	2,021	340	589
서 울 청(소계)	7,073	5	_	-	1,986	15	13	1,660	195	991	32	185
서 울 청	1,639	-	-	-	491	-	-	334	77	355	12	63
서 울 강 남	1,009	_	-	-	120	13	10	441	23	5	16	15
서 울 동 부	1,738	-	-	-	431	-	-	278	14	473	3	33
서 울 서 부	373	1	-	_	75	-	-	119	39	5	1	30
서 울 남 부	912	_	_	-	208	2	3	253	8	150	-	-
서 울 북 부	335	_	-	-	35	-	-	69	10	1	-	15
서 울 관 악	1,067	4	-	-	626	-	-	166	24	2	-	29
중 부 청(소계)	25,655	4	-	157	20,973	60	133	1,760	206	322	12	164
중 부 청	2,183	_	-	-	1,676	3	-	102	27	150	-	7
인 천 북 부	2,619	-	-	-	2,223	28	39	70	9	5	-	5
<u>경기</u> 부 천	6,755	2	_	1	5,857	-	25	478	12	3	-	35
부 천 안 양	1,050	_	_		897 1,158	_	1	38 150	11 9	15 1	1	1 15
<u>안</u> 양 안 산	3,753	-	_		3,499	12	30	25	48	4	3	13
의 정 부	515	_	-	6	253	- 12	13	169	25	1	-	1
성 남	3,156	2	_	_	2,416	4	-	390	42	1	1	53
평 택	2,233	-	-	_	1,966	3	_	78	1	58	_	18
고 양	520	_	-	-	285	_	14	129	11	16	-	11
강 원	61	_	-	-	25	-	1	21	-	_	2	-
강 릉	347	-	-	2	141	7	5	40	3	12	5	5
원 주	230	-	-	2	188	-	2	19	-	-	-	-
영 월	178	-	-	34	112	2	-	13	-	9	-	-
태 백	514	-	-	112	277	1	3	38	8	47	-	-
부 산 청(소계)	61,749	3	5	5	55,725	89	89	2,958	121	265	43	71
부 산 청	2,769	-	5	-	1,948	1	14	287	16	119	35	17
부 산 동 부	1,638	_	-	-	907	-	11	437	22		4	15
부 산 북 부	3,255	_	_	-	2,866	-	6	166	25	2	-	5
창 원	6,009	_	-	2	5,253	12	12	163	15	19	2	2
울 산 양 산	17,276 3,806	_	-	3	15,440 3,199	20	19	1,183 337	14	113	2 –	18
양 산 진 주	2,003	-	_		1,724	_	12	78	11	8	_	6
통 영	24,993	3	-	_	24,388	56	15	307	14	-	_	8
대 구 청(소계)	9,965	-	-	8	8,290	15	32	702	15	35	116	26
대 구 청	2,044	-	-	_	1,618	1	6	36	5	2	116	6
대 구 서 부	1,484	-	-	_	1,370	_	_	19	1	8	-	_
포 항	2,980	-	-	2	2,328	6	11	401	2	15	-	11
구 미	2,903	-	-	-	2,682	7	9	116	6	-	-	5
영 주	307	-	-	3	204	-	4	46	1	10	-	2
안 동	247	-	-	3	88	1	2	84	-	_	-	2
광 주 청(소계)	17,745	1	-	39	13,174	114	77	2,099	83	140	126	91
광 주 청	3,262	1	-	12	2,450	5	20	300	10	69	-	22
전 주	1,729	-	-	-	1,356	8	4	118	-	12	-	27
의 산	1,094	-	-	11	978	-	6	18	4	_	-	5
군 산	1,802	_	-	1	1,646	19	3	47	1	-	- 00	3
목 포 여 수	3,901	-	-	13	3,585	55	32	65	1	6 48	96	15 1
여 수 제 주	4,902 1,055	-	_	_	3,056	16 11	8	1,412 139	65 2	48 5	30	18
대 전 청(소계)	21,066	1	-	21	16,671	131	89	1,587	73	268	11	52
대 전 청	4,038	_	-	1	2,829	131	43	144	35	83	-	47
청 주	4,963	_	_		4,221	1	13	276	22	7	3	5
천 안	6,690	_	-	_	5,469	30	6	476	12	133	8	_
충 주	1,747	-	-	14	1,561	-	25	52	3	12	-	-
보 령	3,628	1		6	2,591	99	2	639	1	33	_	_



(앞에서 계속)

(앞에서 계속)											
					산	업	별				
구 분	금융 보험업	부동산업 임대업	전문과학 기술 서비스업	사업시설 관리 사업지원 서비스업	공공행정 국방 사회보장 행정	교육 서비스업	보건업 사회복지 서비스업	예술 스포츠 여가관련 서비스업	협회단체 수리 기타개인 서비스업	가사 서비스업	국제 외국기관
합 계	21	73	2,051	1,506	1,745	214	1,591	84	3,634	-	-
서 울 청(소계)	-	17	415	279	85	10	444	5	736	-	-
서 울 청	-	2	99	60	18	-	75	-	53	-	-
서 울 강 남	-	4	57	94	8	-	117	-	86	-	-
서 울 동 부	-	5	57	12	-	1	114	3	314	-	-
서 울 서 부	-	-	21	7	1	-	27	2	45	-	-
서 울 남 부	-	3	49	45	14	-	29	-	148	-	-
서 울 북 부	-	-	91	-	-	7	69	-	38	-	-
서 울 관 악	-	3	41	61	44	2	13	-	52	-	-
중 부 청(소계)	2	10	366	244	135	1	252	33	821	-	-
중 부 청	-	-	19	50	40	1	44	-	64	_	_
인 천 북 부	-	-	26	43	41	-	20	10	100	_	_
경 기	-	4	141	33	3	-	24	10	127	-	-
부 천	-	1	3	2	2	-	24	-	56	-	_
안 양	_	-	15	14	39	_	21	7	110	-	
안 산	-	1	22	16	=	-	14	-	66	-	_
의 정 부			- 447	3		-	21	-	23	_	-
성 남	1	2	117	27	5	-	23	3	69	_	_
평 택	-	2	2	40	2	_	5		58	_	_
고 양	- 1	-	1	3	-	-	9	- 0	41	-	-
강원	1 -	-	-	_	3	-	2	2	4	-	-
<u></u> 강	_	_	14			_	31	- 1	82	-	-
			4	2			8		5 2		
<u>영</u> 태 백	-	_	2	5 6	-	_		1	14	-	_
	_				-		6	-		-	
부 산 청(소계) 부 산 청		32 8	485 14	290	563 55	15 2	380	23	587 118	_	-
	_	-	5	16 13	12	1	114	1	92	_	_
부 산 동 부 부 산 북 부	_	_	80	28	4	5	13	4	51		_
<u> </u>	_	18	15	24	302	6	61	14	89	_	_
울 산	_	5	147	174	7	_	18	1	112	_	_
양 산	_	1	33	12	79	1	44		67	_	_
<u>진</u> 주	_	_	108	13	40		1	_	27	_	_
통 영	_	_	83	10	64	_	11	3	31	_	_
대 구 청(소계)	-	3	59	84	130	1	94	6	349	-	_
대 구 청	-	-	-	28	19	-	38	3	166	_	_
대 구 서 부	-	3	2	15	_	-	3	-	63	_	-
포 항	-	_	44	9	107	1	18	=	25	_	_
구 미	-	_	2	30	3	-	3	3	37	_	_
영 주	-	-	4	2	-	-	7	-	24	-	-
안 동	-	-	7	-	1	-	25	-	34	-	-
광 주 청(소계)	1	4	142	239	616	8	248	14	529	-	-
광 주 청	-	1	67	27	44	-	125	-	109	-	-
전 주		2	20	35	5	-	18	П	124	-	
익 산	-	-	-	9	26	-	11	-	26	-	-
군 산	-		T	37	1	8	5	I	31	-	
목 포	-	-	1	-	4	-	19	1	37	-	-
여 수	-	-	48	124	1	-	17	1	80	-	-
제 주	1	1	6	7	535	-	53	14	122	-	-
대 전 청(소계)	18	7	584	370	216	179	173	3	612	-	-
대 전 청	14	7	297	87	147	57	60	-	186	_	-
청 주	-	-	59	103	9	105	64	-	75	_	-
천 안	4	-	61	127	24	3	45	3	289	-	-
충 주	-	-	3	14	31	14	4	ı	14	-	-
보 령	-	-	164	39	5	-	_	_	48	_	_



11) 일반질병 요관찰자 (C_2) 의 사업장규모별 및 성별 발생현황

	구 분		성 별	
	寸 正	계	남 자	여 자
	계	143,253	128,339	14,914
	5인 미만	5,970	5,517	453
	5~49인	37,626	33,752	3,874
사업장 규모별	50~299인	60,812	55,008	5,804
11 22 6	300∼999인	10,902	9,719	1,183
	1,000인 이상	27,943	24,343	3,600

註 : 요관찰자 수는 실 근로자 수임

12) 일반질병 요관찰자 (C_2) 의 사업장규모별 및 연령별 발생현황

	구 분			연 전	병 별		
	1 12	계	30세 미만	30~39세	40~49세	50~59세	60세 이상
	계	143,253	15,901	45,294	42,062	31,960	8,036
	5인 미만	5,970	444	1,743	1,723	1,479	581
	5~49인	37,626	4,128	10,492	9,721	9,383	3,902
사업장 규모별	50~299인	60,812	6,240	21,573	18,771	11,824	2,404
	300∼999일	10,902	1,271	3,467	3,433	2,416	315
	1,000인 이상	27,943	3,818	8,019	8,414	6,858	834

註: 요관찰자 수는 실 근로자 수임

13) 일반질병 요관찰자 (C_2) 의 사업장규모별 및 직력별 발생현황

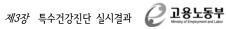
	구 분			직 등	별 별		
	구 분	계	1년 미만	1~4년	5~9년	10~14년	15년 이상
	계	143,253	34,878	47,938	22,758	10,002	27,677
	5인 미만	5,970	1,776	2,213	1,054	482	445
	5~49인	37,626	12,794	14,843	5,314	2,393	2,282
사업장 규모별	50~299인	60,812	16,852	23,974	9,544	3,989	6,453
	300~999인	10,902	1,777	2,467	1,747	1,066	3,845
	1,000인 이상	27,943	1,679	4,441	5,099	2,072	14,652

14) 일반질병 요관찰자 (C_2) 의 사업장규모별 및 산업별 발생현황

						산		업	별				
구	뽀	계	농업	어업	광업	제조업	전기 가스 증기 수도사업	하수 폐기물처리 원료 재생 환경 복원업	건설업	도매 소매업	운수업	숙박 음식점업	통신업
	계	143,253	14	5	230	116,819	424	433	10,766	693	2,021	340	589
	5인 미만	5,970	2	ı	11	4,011	1	34	962	99	17	10	42
	5~49ી	37,626	12	-	127	28,094	68	290	4,882	348	339	50	215
사업장 규모별	50~299인	60,812	-	5	23	50,145	263	109	3,844	213	476	263	223
	300~999인	10,902	=	-	18	8,940	85	=	704	1	195	13	75
	1,000인 이상	27,943	-	-	51	25,629	7	-	374	32	994	4	34

註 : 요관찰자 수는 실 근로자 수임

						산	업	별				
구	분	금융 보험업	부동산업 임대업	전문과학 기술 서비스업	사업시설 관리 사업지원 서비스업	공공행정 국방 사회보장 행정	교육 서비스업	보건업 사회복지 서비스업	예술 스포츠 여가관련 서비스업	협회단체 수리 기타개인 서비스업	가사 서비스업	국제 외국기관
	계	21	73	2,051	1,506	1,745	214	1,591	84	3,634	-	-
	5인 미만	2	23	80	78	30	7	62	12	487	_	_
	5~49인	5	21	482	701	173	25	256	26	1,512	-	=
사업장 규모별	50~299인	14	29	1,057	618	1,395	68	402	36	1,629	-	=
	300~999인	-	-	329	47	52	112	327	2	2	-	-
	1,000인 이상	-	-	103	62	95	2	544	8	4	-	_



15) 일반질병 요관찰자 (C_2) 의 지방고용노동관서별 및 사업장규모별 발생현황

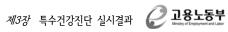
_ ,,			사 업 장	규 모 별		
구 분	계	5인 미만	5~49인	50~299인	300~999인	1,000인 이상
합 계	143,253	5,970	37,626	60,812	10,902	27,943
서 울 청(소계)	7,073	558	2,397	2,007	458	1,653
서 울 청	1,639	126	551	252	230	480
서 울 강 남	1,009	105	376	333	24	171
서 울 동 부	1,738	74	684	290	63	627
서 울 서 부	373	27	135	84	22	105
서 울 남 부	912	101	231	398	74	108
서 울 북 부	335	18	101	73	28	115
서 울 관 악	1,067	107	319	577	17	47
중 부 청(소계)	25,655	1,871	8,268	8,280	1,971	5,265
중 부 청	2,183	102	624	870	56	531
인 천 북 부	2,619	281	1,071	818	241	208
경 기	6,755	910	1,765	1,561	287	2,232
부 천	1,050	83	579	296	82	10
안 양	1,541	73	404	494	193	377
안 산	3,753	124	1,013	2,067	539	10
의 정 부	515	52	325	112	26	-
성 남	3,156	119	802	454	153	1,628
평 택	2,233	37	791	1,035	231	139
고 양	520	26	272	134	26	62
강 원	61	17	19	23	2	-
강 릉	347	21	168	101	57	-
원 주	230	17	111	83	3	16
영 월	178	4	119	55	_	-
태 백	514	5	205	177	75	52
부 산 청(소계)	61,749	1,392	12,491	30,563	3,255	14,048
부 산 청	2,769	148	1,139	1,144	138	200
부 산 동 부	1,638	167	731	631	109	-
부 산 북 부	3,255	151	1,422	932	170	580
창 원	6,009	356	2,444	1,953	412	844
울 산	17,276	227	2,829	7,398	1,879	4,943
양 산 진 주	3,806	277	2,010	1,210	259	50
진 주 통 영	2,003	18 48	268	542	200	1,087
	24,993	495	1,648	16,753	1,326	6,344
대 구 청(소계) 대 구 청	9,965 2,044	242	3,365 1,067	3,770 701	22	1,009
대 구 서 부	1,484	107	694	472	205	6
포 항	2,980	75	836	1,471	284	314
구 미	2,903	41	490	946	770	656
영 주	307	13	151	96	37	10
<u> </u>	247	17	127	84	8	11
광 주 청(소계)	17,745	871	5,016	7,637	1,600	2,621
광 주 청	3,262	251	1,180	753	364	714
전 주	1,729	150	716	632	122	109
익 산	1,094	91	449	471	74	9
군 산	1,802	63	607	748	254	130
목 포	3,901	61	637	2,203	79	921
여 수	4,902	167	1,091	2,218	688	738
제 주	1,055	88	336	612	19	-
대 전 청(소계)	21,066	783	6,089	8,555	2,292	3,347
대 전 청	4,038	131	1,006	1,434	625	842
청 주	4,963	180	1,475	2,052	683	573
천 안	6,690	276	2,044	3,454	230	686
충 주	1,747	89	822	599	235	2
보 령	3,628	107	742	1,016	519	1,244

16) 일반질병 요관찰자 (C_2) 의 질환별 및 성별 발생현황

¬ н		성 별	
구 분	계	남 자	여 자
계	189,770	170,926	18,844
A. 특정감염성 질환	354	250	104
B. 바이러스 및 기생충성 질환	89	83	6
C. 악성신생물	27	26	1
D. 양성신생물 및 혈액질환과 면역장해	13,923	10,683	3,240
E. 내분비, 영양 및 대사질환	22,143	20,948	1,195
F. 정신 및 행동장해	1	-	1
G. 신경계의 질환	3,356	3,314	42
H. 눈, 눈부속기와 귀 및 유양돌기의 질환	5,926	5,128	798
I. 순환기계의 질환	9,490	8,702	788
J. 호흡기계의 질환	91,861	84,871	6,990
K. 소화기계의 질환	28,714	27,368	1,346
L. 피부 및 피하조직의 질환	372	218	154
M. 근골격계 및 결합조직의 질환	506	444	62
N. 비뇨생식기계의 질환	8,502	4,944	3,558
O. 임신, 출산 및 산욕	1	1	-
Q. 선천성 기형, 변형 및 염색체 이상	_	_	_
R. 기타증상 징후와 임상검사의 이상소견†	4,323	3,778	545
S. 손상	4	4	-
T. 다발성 및 기타 손상, 중독 및 그 결과	-	-	-
W. 불의의 손상 등 기타원인	-	-	-
Z. 건강상태에 영향을 주는 원인	178	164	14

註: 요관찰자 수는 연 근로자 수임

🕇 : 일반질병 이외 질환은 기타로 분류함



17) 일반질병 요관찰자 (C_2) 의 유해인자별 및 성별 발생현황

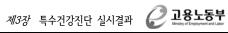
7	н		성 별	
구	분	계	남 자	여 자
합	계	189,770	170,926	18,844
소	승	6,112	5,319	793
०]	상 기 압	15	15	-
	소 계	38,095	35,811	2,284
	광 물 성	17,467	16,287	1,180
분 진	석 면	1,815	1,762	53
	면	564	241	323
	기 타	18,249	17,521	728
ਜ	기 화 합 물	41,327	34,903	6,424
	소 계	59,819	54,198	5,621
	연	7,565	5,976	1,589
금 속	수 은	103	61	42
E 4	크 롬	9,205	8,857	348
	카 드 뮴	549	462	87
	기 타	42,397	38,842	3,555
산 • 알키	나리 • 가스상물질	33,141	31,125	2,016
진	동	162	151	11
÷	해 광 선	65	37	28
7]	타	11,034	9,367	1,667

18) 일반질병 요관찰자 (C_2) 의 질환별 및 연령별 발생현황

7 14			연 7	년 년	<u> </u>	
구 분	계	30세 미만	30~39세	40~49세	50~59세	60세 이상
계	189,770	21,432	60,362	54,680	42,278	11,018
A. 특정감염성 질환	354	64	119	101	63	7
B. 바이러스 및 기생충성 질환	89	8	35	21	22	3
C. 악성신생물	27	1	12	11	3	-
D. 양성신생물 및 혈액질환과 면역장해	13,923	2,094	5,195	4,262	2,090	282
E. 내분비, 영양 및 대사질환	22,143	1,258	7,536	7,960	4,787	602
F. 정신 및 행동장해	1	-	1	-	-	-
G. 신경계의 질환	3,356	385	1,467	1,053	398	53
H. 눈, 눈부속기와 귀 및 유양돌기의 질환	5,926	308	987	1,766	2,362	503
I. 순환기계의 질환	9,490	699	2,929	2,929	2,334	599
J. 호흡기계의 질환	91,861	12,592	27,042	22,688	21,898	7,641
K. 소화기계의 질환	28,714	1,857	10,740	9,996	5,368	753
L. 피부 및 피하조직의 질환	372	177	158	23	7	7
M. 근골격계 및 결합조직의 질환	506	138	212	94	47	15
N. 비뇨생식기계의 질환	8,502	1,327	2,416	2,519	1,887	353
O. 임신, 출산 및 산욕	1	-	1	-	-	-
Q. 선천성 기형, 변형 및 염색체 이상	_	-	-	-	-	-
R. 기타증상 징후와 임상검사의 이상소견*	4,323	497	1,473	1,188	969	196
S. 손상	4	1	-	2	1	_
T. 다발성 및 기타 손상, 중독 및 그 결과	-	-	-	-	-	-
W. 불의의 손상의 기타원인	-	-	-	-	-	-
Z. 건강상태에 영향을 주는 원인	178	26	39	67	42	4

註 : 요관찰자 수는 연 근로자 수임

† ; 일반질병 이외 질환은 기타로 분류함



19) 일반질병 요관찰자 (C_2) 의 유해인자별 및 연령별 발생현황

7	н			연 전	성 별		
구	분	계	30세 미만	30~39세	40~49세	50~59세	60세 이상
합	계	189,770	21,432	60,362	54,680	42,278	11,018
소	<u>о</u> П	6,112	237	957	1,829	2,520	569
٥١	상 기 압	15	1	5	7	2	-
	소 계	38,095	4,120	9,774	9,560	10,551	4,090
	광 물 성	17,467	1,982	4,068	4,053	5,073	2,291
분 진	석 면	1,815	129	367	609	505	205
	면	564	88	146	147	144	39
	기 타	18,249	1,921	5,193	4,751	4,829	1,555
유 :	기 화 합 물	41,327	3,564	13,133	13,667	9,324	1,639
	소 계	59,819	8,210	20,144	15,823	12,223	3,419
	연	7,565	934	2,671	2,324	1,387	249
금 속	수 은	103	17	42	27	14	3
百当	크 롬	9,205	1,090	2,768	2,480	2,216	651
	카 드 뮴	549	60	182	156	125	26
	기 타	42,397	6,109	14,481	10,836	8,481	2,490
산 • 알키	·리·가스상물질	33,141	3,030	12,232	11,085	5,885	909
진	동	162	10	31	55	52	14
유	해 광 선	65	29	27	7	2	-
7]	타	11,034	2,231	4,059	2,647	1,719	378

20) 일반질병 요관찰자 (C_2) 의 질환별 및 직력별 발생현황

- 4			직 리	후 별	<u> </u>	
구 분	계	1 년 미만	1~4년	5~9년	10~14년	15년 이상
계	189,770	46,834	63,791	30,449	12,873	35,823
A. 특정감염성 질환	354	49	107	88	17	93
B. 바이러스 및 기생충성 질환	89	8	31	19	5	26
C. 악성신생물	27	4	10	4	1	8
D. 양성신생물 및 혈액질환과 면역장해	13,923	3,026	5,059	2,860	900	2,078
E. 내분비, 영양 및 대사질환	22,143	4,710	6,657	3,572	1,402	5,802
F. 정신 및 행동장해	1	_	-	-	1	_
G. 신경계의 질환	3,356	1,132	1,350	357	115	402
H. 눈, 눈부속기와 귀 및 유양돌기의 질환	5,926	1,252	1,666	835	458	1,715
I. 순환기계의 질환	9,490	2,096	2,754	1,467	778	2,395
J. 호흡기계의 질환	91,861	26,561	32,861	13,164	5,400	13,875
K. 소화기계의 질환	28,714	4,975	8,701	5,537	2,593	6,908
L. 피부 및 피하조직의 질환	372	62	173	97	23	17
M. 근골격계 및 결합조직의 질환	506	149	194	63	45	55
N. 비뇨생식기계의 질환	8,502	1,672	2,838	1,672	805	1,515
O. 임신, 출산 및 산욕	1	-	1	-	-	-
Q. 선천성 기형, 변형 및 염색체 이상	-	-	1	_	_	_
R. 기타증상 징후와 임상검사의 이상소견†	4,323	1,101	1,342	693	323	864
S. 손상	4	-	1	-	1	2
T. 다발성 및 기타 손상, 중독 및 그 결과	_	_	_	_	_	_
W. 불의의 손상의 기타원인	_	_	_	-	_	_
Z. 건강상태에 영향을 주는 원인	178	37	46	21	6	68

註 : 요관찰자 수는 연 근로자 수임

🕈 : 일반질병 이외 질환은 기타로 분류함



21) 일반질병 요관찰자 (C_2) 의 유해인자별 및 직력별 발생현황

7	н			직	력 별		
구	분	계	1 년 미만	1~4년	5~9년	10~14년	15 년 이상
함	계	189,770	46,834	63,791	30,449	12,873	35,823
소	<u>о</u>	6,112	1,329	1,705	854	473	1,751
०]	상 기 압	15	13	2	_	-	-
	소 계	38,095	12,419	12,565	4,917	2,199	5,995
	광 물 성	17,467	6,426	5,205	2,124	1,094	2,618
분 진	석 면	1,815	771	648	82	43	271
	면	564	109	247	96	60	52
	기 타	18,249	5,113	6,465	2,615	1,002	3,054
유 ⁷	기 화 합 물	41,327	8,096	12,936	7,602	3,562	9,131
	소 계	59,819	14,877	21,456	9,797	4,020	9,669
	연	7,565	1,327	2,306	1,474	860	1,598
금 속	수 은	103	16	31	25	8	23
в Ч	크 롬	9,205	2,513	3,230	1,364	479	1,619
	카 드 뮴	549	136	148	95	26	144
	기 타	42,397	10,885	15,741	6,839	2,647	6,285
산・알키	·리·가스상물질	33,141	7,684	10,906	5,342	1,792	7,417
진	동	162	56	35	15	5	51
유	해 광 선	65	5	33	18	5	4
7]	타	11,034	2,355	4,153	1,904	817	1,805

22) 일반질병 요관찰자 (C_2) 의 질환별 및 산업별 발생현황

					산	언		별				
구 분	계	농업 임업	어업	광업	제조업	전기 가스 증기 수도시업	하수 폐기물 처리원료 재생환경 복원업	건설업	도매 소매업	운수업	숙박 음식 점업	통신업
계	189,770	14	5	241	155,176	476	513	14,489	845	2,476	458	642
A 특정감염성 질환	354	-	-	-	291	-	1	10	1	-	-	-
B. 바이러스 및 기생충성 질환	89	-	-	-	29	-	-	-	2	-	-	-
C. 악성신생물	27	-	-	-	22	=	=	1	-	=	-	=
D. 양성신생물 및 혈액질환과 면역장해	13,923	-	-	-	11,352	3	17	641	34	106	25	18
E. 내분비, 영양 및 대사질환	22,143	-	-	-	19,224	34	32	1,149	30	168	25	224
F. 정신 및 행동장해	1	-	-	-	=	-	-	-	-	-	-	-
G. 신경계의 질환	3,356	-	-	-	3,277	-	-	69	2	-	-	-
H 눈, 눈부속기와 귀 및 유양돌기의 질환	5,926	1	5	19	5,138	56	17	321	12	72	3	19
I. 순환기계의 질환	9,490	4	-	8	6,599	47	13	725	83	110	23	84
J. 호흡기계의 질환	91,861	3	-	211	74,142	241	311	9,500	328	1,200	200	94
K 소화기계의 질환	28,714	3	-	2	23,880	90	76	1,438	215	595	83	138
L. 피부 및 피하조직의 질환	372	-	-	-	345	-	-	8	-	4	-	1
M 근골격계 및 결합조직의 질환	506	-	-	-	391	=	=	15	17	2	2	=
N. 비뇨생식기계의 질환	8,502	1	-	-	6,920	1	16	217	94	149	42	28
O. 임신, 출산 및 산욕	1	-	-	-	-	-	-	-	-	-	-	_
Q. 선천성 기형, 변형 및 염색체 이상	-	-	-	-	-	-	-	-	-	-	_	-
R 기타증상 징후와 임상검사의 이상소견*	4,323	2	-	1	3,413	4	30	388	26	68	55	33
S. 손상	4	-	-	-	4	-	-	-	-	-	-	-
T. 다발성 및 기타 손상, 중독 및 그 결과	=	-	-	-	=	-	-	-	-	-	-	-
W. 불의의 손상의 기타원인	-	-	-	-	-	-	-	-	-	-	-	-
Z 건강상태에 영향을 주는 원인	178	=	-	-	149	-	=	7	1	2	=	3

註 : 요관찰자 수는 연 근로자 수임

🕈 : 일반질병 이외 질환은 기타로 분류함



(앞에서 계속)

[에서 계속]										
			산		업	별				
금융 보혐업	부동산업 임대업	전문과학 기술 서비스업	사업시설 관리 사업지원 서비스업	공공 행정 국방 사회보장 행정	교육 서비 스업	보건업 사회복지 서비스업	예술 스포츠 여가관련 서비스업	협회단체 수리 기타개인 서비스업	가사 서비 스업	국제 외국 기관
24	86	2,588	1,877	2,740	269	1,796	102	4,953	-	-
-	-	4	2	8	-	30	-	7	-	1
-	-	1	-	56	-	1	-	-	-	-
-	-	_	-	3	-	1	-	-	-	1
4	2	231	112	411	21	683	4	259	-	-
1	16	216	139	620	9	59	7	190	-	-
-	-	-	-	-	-	1	-	-	-	-
-	-	-	1	5	-	-	-	2	-	-
4	3	24	102	51	7	38	1	33	-	-
-	2	101	87	578	24	67	2	933	-	-
8	41	1,040	948	701	92	373	43	2,385	-	-
7	12	637	300	116	42	301	42	737	-	-
-	-	-	-	_	-	9	-	5	-	-
-	-	-	13	19	42	5	-	-	-	-
-	6	248	135	112	30	155	3	345	-	-
-	-	-	-	-	-	-	-	1	-	-
-	-	-	-	-	-	-	-	-	-	-
-	2	86	36	59	2	67	-	51	-	-
-	-	-	-	-	-	-	-	-	-	-
-	_	-	_	-	-	-	_	-	_	-
-	-	-	_	-	-	-	_	-	_	-
-	2	-	2	1	_	6		5	_	-
	보험업 24 4 1 - 4 4	24 86 - - - - 4 2 1 16 - - 4 3 - - 4 3 - - 6 - -	24 86 2,588 - - 4 - - - 4 2 231 1 16 216 - - - - - - 4 3 24 - - - 4 3 24 - 2 101 8 41 1,040 7 12 637 - - - - - - - - - - - - - - - - - - - - - - - - - - - - - - - - - - - - - - - - - - - - - - - <t< th=""><th>보험암 부동산업 임대암 전문과학 기술 시비스업 사업시설 사업지원 서법기원 24 86 2,588 1,877 - - 4 2 - - - - - - - - - - - - - - - - - - - - - - - - - - - - - - - - - - - - - - - - - - - - - - - - - - - - - - - - - - - - - - - - - - - - - - - - <</th><th>प्रश्नेत प्रश्नेत प्रश्न</th><th>प्रशेष प्रशिक्ष प्रशिक्ष</th><th>급용성 상동산업 시외대업 전문관학 기술에서비스업 사업지원 사업지원 사업지원 사업지원 공공행정 세계 교육 설립 보건업 사회부자 </th><th>표함</th><th> </th><th>보험임 부동단임 전문의 시설시설 사업시설 공공행 시험으로 시설시설 교육 시설시설 사업시설 지하보 시설시설 지하보 시설시</th></t<>	보험암 부동산업 임대암 전문과학 기술 시비스업 사업시설 사업지원 서법기원 24 86 2,588 1,877 - - 4 2 - - - - - - - - - - - - - - - - - - - - - - - - - - - - - - - - - - - - - - - - - - - - - - - - - - - - - - - - - - - - - - - - - - - - - - - - <	प्रश्नेत प्रश्न	प्रशेष प्रशिक्ष प्रशिक्ष	급용성 상동산업 시외대업 전문관학 기술에서비스업 사업지원 사업지원 사업지원 사업지원 공공행정 세계 교육 설립 보건업 사회부자	표함		보험임 부동단임 전문의 시설시설 사업시설 공공행 시험으로 시설시설 교육 시설시설 사업시설 지하보 시설시설 지하보 시설시

註 : 요관찰자 수는 연 근로자 수임

🕈 : 일반질병 이외 질환은 기타로 분류함


23) 일반질병 요관찰자 (C_2) 의 유해인자별 및 산업별 발생현황

						4	<u></u>	업	별				
구	분	계	농업 임업	어업	광업	제조업	전기 가스 증기 수도사업	하수 폐기물처리 원료재생 환경복원업	건설업	도매 소매업	운수업	숙박 음식점업	통신업
합	계	189,770	14	5	241	155,176	476	513	14,489	845	2,476	458	642
소	읖	6,112	3	5	42	5,237	56	19	391	18	78	3	19
০]	상 기 압	15	-	-	-	2	-	-	11	-	-	-	-
	소 계	38,095	3	-	190	27,354	172	254	6,836	133	698	70	29
	광 물 성	17,467	-	-	185	10,434	162	133	4,623	64	361	23	22
분 진	석 면	1,815	-	-	3	439	_	89	843	21	209	18	3
	면	564	-	-	-	534	-	8		_	-	-	-
	기 타	18,249	3	-	2	15,947	10	24	1,370	48	128	29	4
유	기 화 합 물	41,327	5	-	1	32,709	44	99	3,126	352	454	206	236
	소 계	59,819	-	-	4	50,303	114	86	2,765	265	1,034	138	69
	연	7,565	-	-	-	4,807	1	18	152	93	251	7	36
금 속	수 은	103	-	-	_	50	-	2	2	_	1	-	2
ш -1	크 롬	9,205	-	-	-	7,858	10	13	726	18	198	10	1
	카 드 뮴	549	-	-	-	232	_	5	70	1	6	1	-
	기 타	42,397	-	-	4	37,356	103	48	1,815	153	578	120	30
산 • 알키	가리 · 가스상물질	33,141	3	-	4	29,774	89	49	1,066	56	155	34	279
진	동	162	-	-	-	143	_	1	11	_	1	2	-
유	해 광 선	65	-	-	-	51	_	-	1	_	-	-	-
기	타	11,034	-	-	-	9,603	1	5	282	21	56	5	10

註 : 요관찰자 수는 연 근로자 수임

						산	업	별				
구	분	금융 보혐업	부동산업 임대업	전문과학 기술 서비스업	사업시설 관리 사업지원 서비스업	공공행정 국방 사회보장 행정	교육 서비스업	보건업 사회복지 서비스업	예술 스포츠 여가관련 서비스업	협회단체 수리 기타개인 서비스업	가사 서비스업	국제 외국기관
합	계	24	86	2,588	1,877	2,740	269	1,796	102	4,953	-	-
소	음	4	4	21	98	52	_	27	1	34	-	-
০]	상 기 압	-	-	1	-	1	_	-	_	-	-	-
	소 계	3	26	510	521	227	14	101	14	940	-	-
	광 물 성	1	12	402	359	102	7	52	3	522	-	-
분 진	석 면	-	3	44	24	31	1	7	-	80	-	-
	면	-	-	-	8	1	-	11	-	2	-	-
	기 타	2	11	64	130	93	6	31	11	336	-	-
유	기 화 합 물	11	33	1,129	601	517	123	530	46	1,105	-	-
	소 계	5	17	576	435	1,065	61	205	21	2,656	-	-
	연	3	1	116	112	621	7	60	-	1,280	-	-
금 속	수 은	-	-	2	-	8	1	35	-	-	-	-
ВЭ	크 롬	-	-	54	46	53	7	24	4	183	-	-
	카 드 뮴	-	-	18	8	172	7	20	-	9	-	-
	기 타	2	16	386	269	211	39	66	17	1,184	-	-
산 • 알>	가리 · 가스상물질	-	5	124	115	809	66	392	17	104	-	-
진	동	-	-	-	-	_	_	2	-	2	-	-
유	해 광 선	-	-	-	-	1	1	11	-	-	-	-
기	타	1	1	227	107	68	4	528	3	112	-	-

註: 요관찰자 수는 연 근로자 수임



24) 일반질병 요관찰자 (C_2) 의 지방고용노동관서별 및 질환별 발생현황

	세 부 질 환 별								
구 분	계	특정 감염성질환	바이러스 및 기생충성질환	악성신생물	양성신생물 및 혈액질환과 면역장해	내분비, 영양 및 대사질환	정신 및 행동장해	신경계의 질환	
합 계	189,770	354	89	27	13,923	22,143	1	3,356	
서 울 청(소계)	8,887	28	=	1	431	661	-	5	
서 울 청	1,937	-	-	-	83	197	-	_	
서 울 강 남	1,406	-	-	-	111	75	-	5	
서 울 동 부	2,108	26	-	-	121	102	-	-	
서 울 서 부	516	1	-	ı	19	28	-	-	
서 울 남 부	1,224	-	-	-	35	73	-	-	
서 울 북 부	408	-	=	=	22	31	-	-	
서 울 관 악	1,288	1	-	1	40	155	-	_	
중 부 청(소계)	32,872	79	1	-	2,208	3,107	1	12	
중 부 청	2,629	1	-	_	78	148			
인 천 북 부	3,119	2	-	-	63	247	-	1	
경 기	8,691	2	-	_	245	895	-	1	
부 천	1,252	_	_		44	95	_	1	
안 양	1,771				99	224		-	
<u>안</u> 산 의 정 부	4,563 554	1 4	-		122 15	502 17	_	_	
의 경 구 성 남	5,602	67	1		1,398	702		3	
평 택	2,690	- 07	-		65	258	_	- 3	
고양	589	1	-		15	11	_	5	
<u> </u>	62	_	_	_	3		_	_	
강 릉	372	_	-	_	14	2	-	_	
원 주	259	1	-	-	10	1	1	1	
영 월	182	-	=	=	1	5	-	-	
태 백	537	-	-	-	36	-	-	-	
부 산 청(소계)	83,633	155	76	3	7,988	13,798	-	3,301	
부 산 청	3,925	21	-	-	254	227	-	24	
부 산 동 부	2,117	1	-	-	224	136	-	28	
부 산 북 부	4,189	23	-	-	126	88	-	23	
창 원	7,981	14	68	3	647	801	_	1	
울 산	22,885	3	-		457	4,345	-	20	
양 산 진 주	4,806 2,792	19 7	1		227 175	169 346	-	35 2	
<u>し</u> を	34,938	67	7		5,878	7,686	_	3,168	
대 구 청(소계)	12,205	34	9	=	363	473	-	3,100	
대 구 청	2,606	5	4	_	70	51	-		
대 구 서 부	1,848	10	4	_	31	66	_	_	
포 항	3,693	5	-	_	113	182	_	_	
구 미	3,406	14	1	-	111	171	-	1	
영 주	373	-	-		11	=	-	-	
안 동	279	-	-	1	27	3	-	-	
광 주 청(소계)	22,773	33	3	23	1,060	2,802	-	7	
광 주 청	3,953	3	1	-	389	268	-	7	
전 주	2,196	-	-	=	61	139	-	-	
의 산	1,396	-	-	-	27	67	-	-	
군 산	2,488	1 -	1	-	21	145	_	=	
목 포 여 수	4,594	29	1	23	113 275	1,092 789	-	_	
제 주	6,665 1,481	- 29	_		174	302	-	=	
대 전 청(소계)	29,400	25	_	_	1,873	1,302	_	30	
대 전 청	5,042	-	-	=	249	283	_	-	
청 주	6,167	2	-	_	499	308	-	20	
천 안	11,220	13	-	_	539	457	-	-	
충 주	2,143	-	-	_	101	87	-	2	
보 령	4,828	10	-	-	485	167	-	8	
	-								

(안에서 계속)

(앞에서	계속)									
					세 부		· 별			
구	분	눈, 눈부속기와	순환기계의	호흡기계의	소화기계의	피부 및	근골격계 및	비뇨생식기	임신, 출산	주산기에기
	_	귀 및 유양 돌기의 질환	질환	질환	질환	피하조직의 질환	결합조직의 질환	계의 질환	및 산욕	원한 특정병태
합		크기의 결환 5,926	9,490	91,861	28,714	결환 372	원환 506	8,502	1	국/8명네 -
서	울 청(소계)	333	562	4,153	1,711	15	11	697	1	_
서	울 청	80	126	821	426	2	1	126	-	_
서	울 강 남	93	63	760	187	2	3	71	1	
서	울동부	36	194	772	438	3	5	335	1	_
서	울 서 부	13	134	300	97	1	J	26	-	_
서	울 남 부	43	57	713	206	-	-	55	_	_
서	울 북 부	12	34	176	73	7		39		_
서	울 관 악	56	75	611	284		2	45	_	_
중	보 전 기 부 청(소계)	956	2.043	12,646	7,398	155	59	2,537	-	-
중	<u> </u>	109	471	981	488	2		150	_	_
인	<u></u>	69	208	1,365	617	1	1	414		
<u>연</u> 경	<u>전 국 구</u> 기	113	449	3,776	2,479	145	2	307		_
부	기 천	26	102	474	365	140		105		
<u></u> 안	<u>신</u> 양	36	153	695	430	2	23	89		
한 안	왕 산	211	173	1,430	1,163		14	214		
의	<u>산</u> 정 부	31	29	282	1,163	1	3	62		
<u></u>	<u> </u>	63	207	1,215	973	1	13	861		
<u></u> 평	<u> </u>	196	175	1,100	552	3	-	232		
고	양	29	42	285	122	_	3	52		_
강	<u> </u>	12	3	203	11	_	-	12		-
- ^o - 강		12	2	288	49	_	_	4	_	_
<u>원</u>	<u></u> 주	18	14	150	21	_	_	10	_	
영	 월	9	8	152	6	_		-	-	_
태	백	22	7	433	14	_	_	25		
부	· 청(소계)	2.298	3,273	40,172	9,216	31	21	2,456	-	_
早	산 청	85	220	2,406	413	7	2	188	-	_
早	산 동 부	7	86	1,336	174	3	1	106	-	_
부	산 북 부	106	147	2,551	569	4	4	368	1	_
<u>'</u> 창	원	296	336	4,130	1,180	1	3	439	-	_
울	<u></u>	1,145	726	11,989	3,504	6	_	375	-	_
양	 산	132	234	3,100	527	7	6	320	1	_
<u> </u>	<u></u> 주	118	181	1,540	318		1	85	-	_
통	 영	409	1,343	13,120	2,531	3	4	575	-	=
대	· 구 청(소계)	619	1,217	6,487	1,855	4	9	794	_	_
대	구 청	80	95	1,614	326	-	-	225	-	_
대	구 서 부	50	185	980	355	_	_	87	-	=
포	하	208	739	1,979	249	_	4	134	-	_
구	미	219	163	1,545	815	1	5	328	-	=
<u>'</u> 영	<u></u> 주	35	15	201	94	_	_	12	_	
<u></u> 안	 동	27	20	168	16	3	_	8	-	_
광	<u>·</u> 주 청(소계)	478	1,362	11,688	4,250	-	10	697	-	=
- 'o' 광	<u> </u>	145	202	1,995	716	_	1	210	_	_
전	<u>구</u>	15	74	1,454	398	_	-	44	_	=
익	<u></u> 산	15	16	1,026	208	_	2	28	_	_
군	<u></u> 산	38	46	1,830	335	-	_	52	-	
목	 王	125	162	2,202	639	_	3	226	-	_
여	<u> </u>	117	434	2,701	1,898	_	1	122	_	_
제	<u></u> 주	23	428	480	56	_	3	15	-	_
대	<u></u> 전 청(소계)	1,242	1,033	16,715	4,284	167	396	1,321	_	
대	전 정(<u>소</u> 계) 전 청	169	217	2,715	800	1	3	455	_	_
<u>네</u> 청	<u>센 경</u> 주	420	227	2,713	904	6	355	408		_
 천	<u></u> 안	428	268	7,114	1,367	5	9	338	_	
· 선	 주	97	141	1,271	305	- 5	29	56		
보	 - 	128	180				- 29	64		_
上上	녕	128	180	2,633	908	155	_	64	_	



(앞에서 계속)

(앞에서	7117)				세 부	질	환 별			
구	분	선천성 기형,	기타증상 징후와			٥٨	불의의	그 O 기사	가해, 치료의	건강상태에
	七	변형 및 염색체 이상	임상검사의 이상소견	손상	다발성 및 기타 손상, 중독 및 그 결과	운수 사고	손상등 기타원인	고온장해 및 자해	합병증 및 후유증	영향을 주는 원인
합	계	-	4,323	4	-	-	-	-	-	178
서	울 청(소계)	-	273	-	-	-	-	-	-	5
서	울 청	=	74	-	-	-	-	=	=	1
서	울 강 남	-	33	-	-	-	-	-	-	3
서	울 동 부	-	75	-	-	-	-	-	-	
서	울 서 부	-	17	-	_	-	-	=	=	1
<u>서</u> 서	울 남 부 울 북 부	-	42 14	_		-	-	-	-	_
서	울 관 악	=	18			_	_		=	
<u> </u>	부 청(소계)	_	1,646	3	_	_	_	_	_	21
<u></u> 중	부 청	-	201	_	_	_	-	_	-	
<u></u> 인	천 북 부	=	130	1	=	-	-	_	=	_
 경	7]	-	276	-	-	-	-	-	-	1
부	<u></u> 천	-	38	2	-	_	-	_	-	_
안	ું:	-	19	-	-	-	-	-	-	1
안	산	-	731	-	-	-	-	-	-	2
의	정 부	-	2	-	-	-	-	-	-	-
성	남	-	98	-	-	-	-	-	-	-
평	택	-	92	-	-	-	-	-	-	17
고	양	-	24	-	-	-	-	=	-	_
강	원	-	1	-	-	-	-	_	=	_
강	릉	-	1	-	-	-	-	-	=	=
원	주	-	32	_	=	_	-	=	=	
<u>영</u> 태	<u>월</u> 백	_	1 -	_		_	_		_	
부	산 청(소계)	_	783	_	_	_	_	_	_	62
부	산 청	-	74	-	-	-	_	_	-	4
부	산 동 부	=	14	-	_	_	_	_	=	1
부	산 북 부	=	124	-	=	-	-	_	=	56
· 창	원	-	62	-	-	-	-	_	-	_
울	산	-	314	-	-	-	-	_	-	1
양	산	=	29	-	=	-	-	-	=	-
진	주	_	19	-	-	-	-	_	-	-
통	영	-	147	-	-	-	-	-	-	-
대	구 청(소계)	-	291	-	-	-	-	-	-	49
대	구 청	-	106	-	-	-	-	-	-	30
대	구 서 부	-	66	-	-	-	-	-	-	14
- 王	<u>항</u>	-	78	-	-	-	-	-	-	2
구 영	고	-	31	_	=	-	_	-	-	1
- 명 안	<u>주</u> 동	_	7	_		_	_		_	2
<u>안</u> 광	<u>ㅎ</u> 주 청(소계)	_	319	_	_	_	_		_	41
<u> </u>	<u> </u>	-	1	_	_	_	_	-	-	15
<u>전</u>	<u></u> 주	-	8	_	_	-	-	_	_	3
익	<u></u> 산	-	5	-	_	_	-	_	-	2
군	 산	_	19	-	_	-	-	_	=	-
목	<u>포</u>	-	8	-	_	-	-	_	-	-
여	수	-	278	-	-	-	-	-	-	21
제	주	-	-	-	-	-	-	-	-	-
대	전 청(소계)	-	1,011	1	-	-	-	-	-	-
대	전 청	-	150	-	-	-	-	-	-	-
청	주	-	36	-	-	-	-	-	=	=
천	<u>안</u>	-	681	1	-	-	-	-	-	_
충	주 ->	-	54	-	_	-	-	-	-	
보	령	그리자 수이	90	-	_	-	-	_	_	

25) 일반질병 요관찰자 (C_2) 의 지방고용노동관서별 및 유해인자별 발생현황

				유	해 인	자 별			
구 분	합계	소음	이상			분진			유기화합물
	엽세	끄듬	기압	계	광물성	석면	면	기타	파기작업물
합 계	189,770	6,112	15	38,095	17,467	1,815	564	18,249	41,327
서 울 청(소계)	8,887	349	1	2,239	1,254	355	24	606	2,650
서 울 청	1,937	82	1	572	249	213	1	109	786
서 울 강 남	1,406	89	-	457	271	38	1	147	310
서 울 동 부	2,108	37	-	347	214	17	6	110	547
서 울 서 부	516	13	-	116	76	11	-	29	109
서 울 남 부	1,224	60	-	416	222	57	10	127	275
서 울 북 부	408	12	-	95	60	8	3	24	159
서 울 관 악	1,288	56	-	236	162	11	3	60	464
중 부 청(소계)	32,872	1,081	3	5,633	3,628	238	23	1,744	10,639
중 부 청	2,629	111	-	324	197	16	2	109	638
인 천 북 부	3,119	79	-	657	383	21	1	252	1,208
경 기	8,691	103	-	1,426	939	59	3	425	2,405
부 천	1,252	30	-	184	103	4	=	77	597
안 양	1,771	36	-	329	225	14	2	88	739
안 산	4,563	212	-	654	377	10	6	261	1,773
의 정 부	554	31	-	212	170	7	2	33	191
성 남	5,602	113	3	503	291	18	5	189	1,608
평 택	2,690	194	-	430	246	3	1	181	1,093
고 양	589	35	-	182	112	21	1	49	191
강 원	62	12	-	20	3	17	ı	ı	24
강 릉	372	31	-	173	126	21	I	26	80
원 주	259	18	-	106	52	16	2	36	50
영 월	182	14	-	141	135	5	-	1	12
태 백	537	62	-	292	269	6	-	17	30
부 산 청(소계)	83,633	2,405	8	14,752	4,153	257	41	10,301	12,656
부 산 청	3,925	106	4	974	353	42	5	574	785
부 산 동 부	2,117	34	-	618	459	37	8	114	498
부 산 북 부	4,189	131	-	909	477	31	1	400	1,129
창 원	7,981	296	-	1,243	711	14	-	518	1,476
울 산	22,885	1,146	4	4,023	949	109	12	2,953	4,418
양 산	4,806	161	-	1,304	721	14	13	556	1,222
진 주	2,792	120	-	723	402	8	2	311	463
통 영	34,938	411	-	4,958	81	2	-	4,875	2,665
대 구 청(소계)	12,205	696	-	2,431	1,327	208	41	855	3,117
대 구 청	2,606	110	-	517	276	32	3	206	694
대 구 서 부	1,848	106	-	447	223	65	26	133	460
포 항	3,693	207	-	756	288	58	1	409	636
구 미	3,406	212	-	467	367	33	10	57	1,232
영 주	373	35		121	91	5	-	25	63
안 동	279	26	-	123	82	15	1	25	32
광 주 청(소계)	22,773	462	3	5,212	2,238	234	264	2,476	5,532
광 주 청	3,953	144 16	_	893	365	88	113	327	1,151
전 주	2,196		_	741	311	29	129	272	514
의 산	1,396	16	_	439	197	6	21	215	303
군 산	2,488	39	-	752	168	13	-	571	313
목 포 여 수	4,594 6,665	123	2	739 1.338	78 962	37		624	558
	6,665	102 22	1	,	_	29		347	2,514 179
제 주	1,481		1	310	157	32	1 71	120	
대 전 청(소계) 대 전 청	29,400 5,042	1,119	-	7,828	4,867 756	523	171	2,267	6,733 1,610
대 전 청 청 주		170	_	1,189		73	64	296	,
	6,167	262	_	1,385 3,407	936	49	32	368	1,622
<u>천</u> 안 충 주	11,220	448 110	_	3,407 659	1,841	381 18	24 18	1,161 202	1,460 577
	2,143 4,828		_						
보 령	4,828	129	_	1,188	913	2	33	240	1,464



(앞에서 계속)


(앞에서 계속)										
				유	해	인 자	별			
구 분		연	금 수은	·속 크롬	카드뮴	기타	산, 알카리 가스상물질	진동	유해광선	기타
합 계	59,819	7,565	103	9,205	549	42,397	33,141	162	65	11,034
서 울 청(소계)	2,791	780	11	474	91	1,435	443	2	-	412
서 울 청	319	89	1	60	3	166	107	-	-	70
서 울 강 남	381	80	1	70	1	229	75	2	_	92
서 울 동 부	1,048	421		209	32	386	73	_	_	56
서울서부	231	25	_	46	21	139	31	_	_	16
서울남부	375	85	3	59	10	218	55	_	_	43
서울북부	90	26	6	11	10	37	35	_	_	17
서울관악	347	54	_	19	14	260	67	_	_	118
중 부 청(소계)	8,441	1,743	23	908	58	5,709	4,275	3	4	2,793
중 부 청	812	187	5	100	6	514	467	_	_	277
인 천 북 부	718	181	2	95	21	419	219	_	1	237
경 기	2,782	275	11	299	10	2,187	1,479	1	2	493
부 천	270	47	_	47	3	173	64	_		107
안 양	396	91	_	52	2	251	166	-	1	104
<u></u> 안 산	1,209	114	2	155	4	934	247	-	-	468
의 정 부	90	34	_	7	5	44	10	2	_	18
<u>성</u> 남	1,218	605	_	66	3	544	1,346	_	_	811
평 택	604	79	_	58	4	463	196	_	_	173
고 양	126	28	3	19		76	34	-	_	21
<u></u> 강 원	6	6	_	-	_	_	_	_	_	
강 릉	41	14	_	_	_	27	20	_	_	27
원 주	35	4	_	10		21	10	_	_	40
영 월	2		_	-		2	8	_	_	
<u></u> 태 백	132	78	_	_		54	9	_	_	12
부 산 청(소계)	27,395	2,151	11	5,247	227	19,759	23.068	140	3	3,206
부 산 청	1,496	142	6	214	35	1,099	349	4	1	206
부 산 동 부	637	171	_	98	3	365	116	2	_	212
부 산 북 부	1,402	128	-	240	1	1,033	203	=	1	414
창 원	3,188	684	1	464	105	1,934	859	14	-	905
울 산	8,668	548	3	1,363	33	6,721	3,841	16	-	769
양 산	1,479	222	-	189	24	1,044	177	2	-	461
진 주	923	176	-	153	12	582	338	9	-	216
통 영	9,602	80	1	2,526	14	6,981	17,185	93	1	23
대 구 청(소계)	4,173	488	-	435	24	3,226	658	4	13	1,113
대 구 청	772	100	-	94	13	565	82	-	11	420
대 구 서 부	614	50	-	66	4	494	42	-	ı	179
포 항	1,482	129	-	208	4	1,141	383	=	-	229
구 미	1,119	167	-	62	1	889	119	2	1	254
영 주	119	21	-	1	2	95	22	-	=	13
안 동	67	21	-	4	=	42	10	2	1	18
광 주 청(소계)	7,416	1,188	26	582	56	5,564	3,081	10	-	1,057
광 주 청	1,279	366	4	141	10	758	218	3	-	265
전 주	668	98	-	78	1	491	127	-	-	130
익 산	491	30	_	38	-	423	51	-	-	96
군 산	1,130	35	18	99	4	974	201	-	-	53
목 포	2,000	162	-	72	_	1,766	1,136	3	-	33
여 수	1,331	79	1	139	39	1,073	931	1	-	448
제 주	517	418	3	15	2	79	417	3	-	32
대 전 청(소계)	9,603	1,215	32	1,559	93	6,704	1,616	3	45	2,453
대 전 청	1,570	364	5	224	21	956	120	-	-	383
청 주	1,760	227	10	213	17	1,293	775	1	1	361
<u>천</u> 안	4,344	546	10	863	41	2,884	527	2	1	1,031
충 주	477	41	-	80	1	355	99	-	-	221
보 령	1,452	37	7	179	13	1,216	95	-	43	457

26) 일반질병 요관찰자 (C_2) 의 질환별 및 사업장규모별 발생현황

7 11		사	업 장	규 모	별	
구 분	계	5인 미만	5~49인	50~299인	300~999인	1,000인 이상
계	189,770	7,576	47,863	82,398	13,615	38,318
A. 특정감염성 질환	354	4	48	105	44	153
B. 바이러스 및 기생충성 질환	89	3	12	68	3	3
C. 악성신생물	27	-	_	20	-	7
D. 양성신생물 및 혈액질환과 면역장해	13,923	302	1,591	7,584	922	3,524
E. 내분비, 영양 및 대사질환	22,143	413	2,804	11,250	1,422	6,254
F. 정신 및 행동장해	1	-	-	1	-	-
G. 신경계의 질환	3,356	30	119	2,534	10	663
H. 눈, 눈부속기와 귀 및 유양돌기의 질환	5,926	163	1,760	2,385	492	1,126
I. 순환기계의 질환	9,490	286	2,248	4,223	774	1,959
J. 호흡기계의 질환	91,861	4,233	29,037	38,932	5,333	14,326
K. 소화기계의 질환	28,714	1,496	6,894	10,053	3,152	7,119
L. 피부 및 피하조직의 질환	372	11	31	26	12	292
M. 근골격계 및 결합조직의 질환	506	13	107	244	120	22
N. 비뇨생식기계의 질환	8,502	385	2,140	3,180	799	1,998
O. 임신, 출산 및 산욕	1	_	_	1	_	_
Q. 선천성 기형, 변형 및 염색체 이상	_	_	_	_	_	_
R. 기타증상 징후와 임상검사의 이상소견†	4,323	221	1,032	1,739	519	812
S. 손상	4	_	1	3	_	_
T. 다발성 및 기타 손상, 중독 및 그 결과		_		_	_	_
W. 불의의 손상 등 기타원인	_	_	_	_	_	_
Z. 건강상태에 영향을 주는 원인	178	16	39	50	13	60

註: 요관찰자 수는 연 근로자 수임

🕈 : 일반질병 이외 질환은 기타로 분류함



27) 일반질병 요관찰자 (C_2) 의 유해인자별 및 사업장규모별 발생현황

7	н		٨	- 업 장	규 모	별	
구	보	계	5인 미만	5~49인	50~299인	300∼999૧	1,000인 이상
합	계	189,770	7,576	47,863	82,398	13,615	38,318
소	음	6,112	192	1,930	2,427	459	1,104
0]	상 기 압	15	5	4	2	_	4
	소 계	38,095	2,077	12,847	15,610	2,145	5,416
	광 물 성	17,467	975	6,836	6,527	1,209	1,920
분 진	석 면	1,815	257	735	515	88	220
	면	564	7	129	351	67	10
	기 타	18,249	838	5,147	8,217	781	3,266
유 :	기 화 합 물	41,327	2,065	11,193	16,121	4,754	7,194
	소 계	59,819	2,364	15,211	26,230	3,895	12,119
	연	7,565	241	1,617	3,426	627	1,654
7 &	수 은	103	2	10	54	6	31
금 속	크 롬	9,205	330	2,195	4,322	545	1,813
	카 드 뮴	549	8	150	289	59	43
	기 타	42,397	1,783	11,239	18,139	2,658	8,578
산 • 알키	·리·가스상물질	33,141	396	2,905	18,092	1,369	10,379
진	동	162	1	30	80	10	41
유	해 광 선	65	-	11	6	3	45
7]	타	11,034	476	3,732	3,830	980	2,016

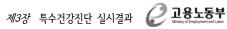
28) 일반질병 요관찰자 (C_2) 의 사후관리 조치내역별 및 성별 발생현황

	구 분		성 별	
	⊤ ゼ	계	남 자	여 자
	계	189,770	170,926	18,844
	필 요 없 음	2,430	2,087	343
	건 강 상 담	33,651	30,008	3,643
사	보 호 구 착 용	57,111	53,586	3,525
후	추 적 검 사	71,484	64,415	7,069
관 리	근 무 중 치 료	3,930	2,947	983
조 치	근 로 시 간 단 축	6	4	2
- 1	작 업 전 환	18	16	2
	근로금지 및 제한	13	13	-
	기 타	21,127	17,850	3,277

註 : 요관찰자 수는 연 근로자 수임

29) 일반질병 요관찰자 (C_2) 의 사후관리 조치내역별 및 연령별 발생현황

	구 분			연 :	경 별		
	ੀ ਦ	계	30세 미만	30~39세	40~49세	50~59세	60세 이상
	계	189,770	21,432	60,362	54,680	42,278	11,018
	필 요 없 음	2,430	193	669	782	669	117
	건 강 상 담	33,651	4,773	11,732	9,315	6,510	1,321
	보 호 구 착 용	57,111	6,289	18,446	16,202	12,432	3,742
사 후	추 적 검 사	71,484	7,399	21,746	21,125	16,714	4,500
관 리	근 무 중 치 료	3,930	521	1,364	1,091	744	210
조 치	근 로 시 간 단 축	6	-	3	2	-	1
	작 업 전 환	18	_	8	4	3	3
	근로금지 및 제한 직업병 확진의뢰 안내	13	2	1	6	3	1
	기 타	21,127	2,255	6,393	6,153	5,203	1,123



30) 일반질병 요관찰자 (C_2) 의 사후관리 조치내역별 및 직력별 발생현황

	구 분			직 등	벽 별		
	T 世	계	1년 미만	1~4년	5~9년	10~14년	15년 이상
	계	189,770	46,834	63,791	30,449	12,873	35,823
	필 요 없 음	2,430	438	707	392	185	708
	건 강 상 담	33,651	6,217	11,350	6,773	2,221	7,090
2)	보 호 구 착 용	57,111	15,800	20,241	8,514	2,908	9,648
사 후	추 적 검 사	71,484	20,112	24,586	9,886	5,217	11,683
관 리	근 무 중 치 료	3,930	647	1,125	1,040	397	721
조 치	근 로 시 간 단 축	6	2	1	1	1	1
	작 업 전 환	18	9	4	2	1	2
	근로금지 및 제한	13	4	5	3	1	-
	기 타	21,127	3,605	5,772	3,838	1,942	5,970

註 : 요관찰자 수는 연 근로자 수임

31) 일반질병 요관찰자 (C_2) 의 사후관리 조치내역별 및 산업별 발생현황

						산	¢	1	별				
	구 분	계	농업 임업	어업	광업	제조업	전기 가스 증기 수도사업	하수 폐기물 처리원료 재생환경 복원업	건설업	토매 소매업	운수업	숙박 음식점업	통신업
	계	189,770	14	5	241	155,176	476	513	14,489	845	2,476	458	642
	필 요 없 음	2,430	-	-	-	2,158	17	2	77	9	35	-	10
	건 강 상 담	33,651	-	4	7	30,939	76	77	1,146	72	120	12	81
사	보호구착용	57,111	1	1	26	50,656	34	102	3,458	155	544	132	82
후	추 적 검 사	71,484	10	-	182	50,510	327	261	8,708	520	1,197	245	342
관 리	근 무 중 치 료	3,930	3	-	21	3,154	3	19	182	36	109	11	20
조	근 로 시 간 단 축	6	-	-	-	5	-	-	-	-	-	-	-
치	작 업 전 환	18	-	-	-	13	-	-	3	-	-	-	-
	근로금지 및 제한	13	-	-	-	13	1	1	1	-	-	-	-
	기 타	21,127	-	-	5	17,728	19	52	915	53	471	58	107

(앞에서 계속)

								산	업	별				
	구	분		금융 보험업	부동산업 임대업	전문과학 기술 서비스업	사업시설 관리 사업지원 서비스업	공공행정 국방 사회보장 행정	교육 서비스업	보건업 사회복지 서비스업	예술 스포츠 여가관련 서비스업	협회단체 수리 기타개인 서비스업	가사 서비스업	국제 외국기관
	계			24	86	2,588	1,877	2,740	269	1,796	102	4,953	-	-
	필 요	없	슬	-	2	8	40	10	3	30	1	28	-	-
	건 강	상	담	-	17	313	173	104	13	349	13	135	-	-
	보 호	구 칙	용	8	18	449	369	442	55	202	22	355	=	-
사 후	추 적	검	사	15	36	1,457	1,086	1,271	157	953	43	4,164	-	-
관 리	근 무	중 치] 료	-	2	43	41	98	27	71	15	75	=	-
조 치	근 로 /	시 간 및	단 축	-	-	-	-	-	П	-	1	-	-	-
	작 업	전	환	-	-	-	1	-	1	ı	-	-	-	-
	근로금	지 및	제 한	-	-	-	-	-	I	ı	-	-	-	-
	7]		타	1	11	318	167	815	13	191	7	196	-	-



32) 일반질병 요관찰자 (C_2) 의 지방고용노동관서별 및 사후관리 조치내역

				사 후	· 관	리 조	치			
구 분	계	필요 없음	건강 상담	보호구 착용	추적 검사	근무중 치료	근로시간 단축	작업 전환	근로 금지 및 제한	기타
합 계	189,770	2,430	33,651	57,111	71,484	3,930	6	18	13	21,127
서 울 청(소계)	8,887	86	294	1,700	5,601	341	-	-	-	865
서 울 청	1,937	14	65	443	1,066	112	-	_	-	237
서 울 강 남 서 울 동 부	1,406	45	143 7	276 402	812	61 98	-		_	69 306
서 울 동 부 서 울 서 부	2,108 516	1 -	13	73	1,294	8	_	_	_	18
서울 남부	1,224	23	9	136	957	17	_	_	_	82
서울북부	408	3	30	135	190	19	_	_	_	31
서 울 관 악	1,288	-	27	235	878	26	-	-	-	122
중 부 청(소계)	32,872	561	4,284	4,137	17,031	1,871	4	6	3	4,975
중 부 청	2,629	42	67	701	1,355	69	-	-	-	395
인 천 북 부	3,119	31	24	456	2,044	352	-	-	-	212
경 기	8,691	140	3,354	774	4,209	93	-	_	-	121
부 천	1,252	29	12	200	711	28	-	2	-	270
안 양	1,771	59	104	294	1,061	5	3	-	-	245
<u>안</u> 산 의 정 부	4,563 554	115	325 162	636 121	2,165 242	14	-	1 2	-	1,307 24
의 성 구 성 남	5,602	134	57	501	1,411	1,212	_	1	_	2,286
- B 평 택	2,690	8	76	213	2,289	20	1		_	83
고양	589	3	67	102	382	14	-	_	3	18
강 원	62	-	4	10	48	-	-	_	_	-
강 릉	372	-	4	13	354	-	-	-	-	1
원 주	259	-	23	26	192	14	-	-	-	4
영 월	182	ı	1	68	60	47	-	-	-	7
태 백	537	-	5	22	508	-	-	-	-	2
부 산 청(소계)	83,633	763	20,041	40,706	10,568	513	1	1	10	11,030
부 산 청	3,925	44	913	1,441	786	22	-	_	-	719
부 산 동 부 부 산 북 부	2,117	1	48	400	800	6		-	-	862
부 산 북 부 창 원	4,189 7,981	179 154	1,948 2,747	1,370 2,754	528 920	22 115	1		_	142 1,290
을 산	22,885	184	511	12,645	3,481	13	_	1	_	6,050
양 산	4,806	80	1,072	2,049	958	85	_	_	_	562
진 주	2,792	24	833	1,280	440	28	-	-	-	187
통 영	34,938	97	11,969	18,767	2,655	222	-	-	10	1,218
대 구 청(소계)	12,205	569	3,254	1,263	5,089	317	1	-	-	1,712
대 구 청	2,606	50	94	61	2,378	14	-	_	-	9
대 구 서 부	1,848	90	512	50	1,135	10	1		-	50
포 항	3,693	203	1,436	605	1,105	225	-	_	-	119
구 미	3,406	220	1,204	418	345	48	-		_	1,171
영 주 안 동	373 279	2	2	102 27	96 30	10 10	_	_	_	161 202
광 주 청(소계)	22,773	250	2,907	2,382	16,984	62	_	_	_	188
광 주 청	3,953	3	1,335	97	2,397	21	_	_	_	100
전 주	2,196	3	41	5	2,132	2	-	_	_	13
의 산	1,396	12	36	24	1,275	9	-	-	-	40
군 산	2,488	230	1	83	2,164	8	_		-	2
목 포	4,594	_	513	2,140	1,923	15	-	_	-	3
여 수	6,665	2	981	32	5,613	7	-	_	-	30
제 주	1,481	-	-	1	1,480	-	-	-	-	-
대 전 청(소계)	29,400	201	2,871	6,923	16,211	826	-	11	-	2,357
대 전 청	5,042	2	449	758	3,405	24	-	2	_	402
<u>청</u> 주 천 안	6,167 11,220	33 105	423 776	2,937 1,616	1,370 8,547	156 94	-	6	_	1,246 76
<u>선</u> 안 충 주	2,143	32	16	821	258	440	_	1	_	575
보 령	4,828	29	1,207	791	2,631	112	-	-	_	58
0	1,020	20	1,201	701	=,001	112			I	00

33) 일반질병 요관찰자 (C_2) 의 사후관리 조치내역별 및 사업장규모별 발생현황

	구 분)	사 업 장	규 모	별	
	↑ *	계	5인 미만	5~49인	50~299인	300∼999인	1,000인 이상
	계	189,770	7,576	47,863	82,398	13,615	38,318
	필 요 없 음	2,430	91	541	856	220	722
	건 강 상 담	33,651	1,273	4,944	13,756	2,693	10,985
사	보 호 구 착 용	57,111	1,485	12,616	28,867	3,002	11,141
후	추 적 검 사	71,484	3,941	24,242	30,593	5,668	7,040
관 리	근 무 중 치 료	3,930	217	1,031	1,086	236	1,360
조	근 로 시 간 단 축	6	1	2	3	-	-
치	작 업 전 환	18	1	9	6	-	2
	근로금지 및 제한	13	_	3	10	-	-
	기 타	21,127	567	4,475	7,221	1,796	7,068

註: 요관찰자 수는 연 근로자 수임

34) 일반질병 요관찰자 (C_2) 의 질환별 및 사후관리 조치내역

			사	후 된	<u></u> 리	조 :	치	趋		
구 분	계	필요 없음	건강 상담	보호구 착용	추적 검사	근무중 치료	근로 시간 단축	작업 전환	근로금지 및 제한	기타
계	189,770	2,430	33,651	57,111	71,484	3,930	6	18	13	21,127
A. 특정감염성 질환	354	-	84	11	173	70	-	-	_	16
B. 바이러스 및 기생충성 질환	89	1	_	1	12	4	-	-	_	71
C. 악성신생물	27	-	8	13	3	-	-	-	_	3
D. 양성신생물 및 혈액질환과 면역장해	13,923	91	1,243	5,968	3,719	169	1	-	_	2,732
E. 내분비, 영양 및 대사질환	22,143	175	4,521	6,207	6,163	627	1	-	_	4,449
F. 정신 및 행동장해	1	-	-	-	1	-	-	-	_	-
G. 신경계의 질환	3,356	2	17	3,244	35	12	-	-	_	46
H. 눈, 눈부속기와 귀 및 유양돌기의 질환	5,926	347	275	3,063	1,765	287	-	-	_	189
I. 순환기계의 질환	9,490	230	2,799	554	4,377	273	1	3	_	1,253
J. 호흡기계의 질환	91,861	578	16,895	32,665	35,918	908	-	7	11	4,879
K. 소화기계의 질환	28,714	500	5,721	3,847	12,317	938	3	6	2	5,380
L. 피부 및 피하조직의 질환	372	3	6	323	9	9	-	1	_	21
M. 근골격계 및 결합조직의 질환	506	13	90	311	53	7	-	-	_	32
N. 비뇨생식기계의 질환	8,502	264	1,428	548	4,152	484	-	-	_	1,626
O. 임신, 출산 및 산욕	1	-	ı	-	1	-	-	-	_	-
Q. 선천성 기형, 변형 및 염색체 이상	-	-	1	-	-	-	-	-	_	-
R. 기타증상 징후와 임상검사의 이상소견†	4,323	216	527	351	2,659	139	-	1	_	430
S. 손상	4	1	-	_	3	-	-	-	_	_
T. 다발성 및 기타 손상, 중독 및 그 결과	-	-	-	-	-	-	-	-	-	-
W. 불의의 손상의 기타원인	-	_	-	-	-	-	-	-	-	-
Z. 건강상태에 영향을 주는 원인	178	9	37	5	124	3	-	-	-	-

註: 요관찰자 수는 연 근로자 수임

†: 일반질병 이외 질환은 기타로 분류함



35) 일반질병 요관찰자 (C_2) 의 유해인자별 및 사후관리 조치내역

					사	후 :	관 리	별			
구	보	계	필요 없음	건강 상담	보호구 착용	추적 검사	근무중 치료	근로시간 단축	작업 전환	근로금지 및 제한	기타
합	계	189,770	2,430	33,651	57,111	71,484	3,930	6	18	13	21,127
소	음	6,112	493	216	3,004	1,908	293	-	-	-	198
0]	상 기 압	15	-	-	4	6	-	-	-	-	5
	소 계	38,095	292	5,718	13,181	16,631	428	-	4	4	1,837
	광 물 성	17,467	147	1,733	4,898	9,478	246	-	1	3	961
분 진	석 면	1,815	14	63	460	1,135	28	-	1	-	114
	면	564	3	26	103	399	19	-	_	-	14
	기 타	18,249	128	3,896	7,720	5,619	135	-	2	1	748
유 기	기 화 합 물	41,327	806	6,880	4,603	20,178	1,349	3	9	-	7,499
	소 계	59,819	465	13,168	18,203	21,675	738	2	5	8	5,555
	연	7,565	61	1,220	340	4,118	147	1	-	-	1,678
コケ	수 은	103	8	33	3	48	4	-	-	-	7
금 속	크 롬	9,205	53	2,776	2,864	3,043	70	-	-	1	398
	카 드 뮴	549	5	49	159	248	17	-	_	-	71
	기 타	42,397	338	9,090	14,837	14,218	500	1	5	7	3,401
산・알카	리•가스상물질	33,141	292	6,182	14,965	6,364	810	1	-	-	4,527
진	동	162	6	36	58	26	3	-	-	-	33
유	해 광 선	65	-	3	49	10	1	-	-	-	2
7]	타	11,034	76	1,448	3,044	4,686	308	-	-	1	1,471

나. 직업병 요관찰자(C₁)의 발생현황

1) 직업병 요관찰자(C₁)의 성별 및 연령별 발생현황

구 분				연 :	령 별		
'	⊤ ਦ		30세 미만	30~39세	40~49세	50~59세	60세 이상
	계	130,206	2,473	15,269	40,746	56,081	15,637
성 별	남 자	123,080	2,233	14,941	39,025	52,347	14,534
	여 자	7,126	240	328	1,721	3,734	1,103

註: 요관찰자 수는 실 근로자 수임

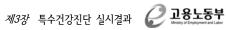
2) 직업병 요관찰자(C₁)의 성별 및 직력별 발생현황

구	분			직 팀	벽 별		
· · · · · · · · · · · · · · · · · · ·		계	1년 미만	1~4년	5~9년	10~14년	15년 이상
	계	130,206	25,814	34,765	19,191	11,238	39,198
성 별	남 자	123,080	24,530	31,957	17,531	10,510	38,552
	여 자	7,126	1,284	2,808	1,660	728	646

註: 요관찰자 수는 실 근로자 수임

3) 직업병 요관찰자(C₁)의 연령별 및 직력별 발생현황

구 분		직 력 별									
	正	계	1 년 미만	1~4년	5~9년	10~14년	15 년 이상				
	계	130,206	25,814	34,765	19,191	11,238	39,198				
	30세 미만	2,473	1,138	1,247	87	1	_				
연 령 별	30~39세	15,269	3,755	6,497	3,407	1,320	290				
선 당 철	40~49세	40,746	7,088	10,352	5,930	4,373	13,003				
	50~59세	56,081	9,578	11,564	7,325	4,327	23,287				
	60세 이상	15,637	4,255	5,105	2,442	1,217	2,618				



4) 직업병 요관찰자 (C_1) 의 산업별 및 성별 발생현황

구 분		성 별	
T 並	계	남 자	여 자
계	130,206	123,080	7,126
1. 농업 및 임업	27	26	1
2. 어업	17	14	3
3. 광업	629	613	16
4. 제조업	110,264	103,642	6,622
5. 전기, 가스 증기 및 수도사업	882	869	13
6. 하수, 폐기물처리, 원료재생 및 환경복원업	343	315	28
7. 건설업	11,268	11,134	134
8. 도매 및 소매업	334	322	12
9. 운수업	1,654	1,642	12
10. 숙박 및 음식점업	82	81	1
11. 통신업	251	244	7
12. 금융 및 보험업	12	11	1
13. 부동산업 및 임대업	80	79	1
14. 전문,과학 및 기술서비스업	517	496	21
15. 사업시설관리 및 사업지원서비스업	1,277	1,129	148
16. 공공행정, 국방 및 사회보장 행정	1,070	1,053	17
17. 교육 서비스업	7	5	2
18. 보건업 및 사회복지 서비스업	255	175	80
19. 예술,스포츠 및 여가관련 서비스업	6	6	-
20. 협회 및 단체, 수리 및 개인서비스업	1,231	1,224	7
21. 가사서비스업	=	-	-
22. 국제 및 외국기관	=.	-	-

註 : 요관찰자 수는 실 근로자 수임

5) 직업병 요관찰자(C₁)의 산업별 및 연령별 발생현황

7 H		(ව ව	덩 빝	1	
구 분	계	30세 미만	30~39세	40~49세	50~59세	60세 이상
계	130,206	2,473	15,269	40,746	56,081	15,637
1. 농업 및 임업	27	_	3	6	12	6
2. 어업	17	-	2	9	6	-
3. 광업	629	-	20	109	395	105
4. 제조업	110,264	2,269	13,454	34,943	47,270	12,328
5. 전기, 가스 증기 및 수도사업	882	7	124	342	350	59
6. 하수, 폐기물처리, 원료재생 및 환경복원업	343	1	28	84	126	104
7. 건설업	11,268	73	754	2,912	5,268	2,261
8. 도매 및 소매업	334	4	40	133	130	27
9. 운수업	1,654	6	152	578	699	219
10. 숙박 및 음식점업	82	-	16	30	34	2
11. 통신업	251	3	22	102	112	12
12. 금융 및 보험업	12	1	3	1	5	2
13. 부동산업 및 임대업	80	3	10	31	25	11
14. 전문,과학 및 기술서비스업	517	21	120	157	174	45
15. 사업시설관리 및 사업지원서비스업	1,277	38	150	324	485	280
16. 공공행정, 국방 및 사회보장 행정	1,070	12	164	383	454	57
17. 교육 서비스업	7	-	2	2	2	1
18. 보건업 및 사회복지 서비스업	255	14	20	88	115	18
19. 예술,스포츠 및 여가관련 서비스업	6	-	1	1	3	1
20. 협회 및 단체, 수리 및 개인서비스업	1,231	21	184	511	416	99
21. 가사서비스업	-	-	1	-	-	-
22. 국제 및 외국기관	-	_	-	-	_	-

6) 직업병 요관찰자 (C_1) 의 산업별 및 직력별 발생현황

- "		;	직 로	부 별	1	
구 분	계	1 년 미만	1~4년	5~9년	10~14년	15년 이상
계	130,206	25,814	34,765	19,191	11,238	39,198
1. 농업 및 임업	27	5	6	5	6	5
2. 어업	17	1	2	13	-	1
3. 광업	629	63	152	106	69	239
4. 제조업	110,264	16,776	30,980	17,166	10,126	35,216
5. 전기, 가스 증기 및 수도사업	882	76	151	81	93	481
6. 하수, 폐기물처리, 원료재생 및 환경복원업	343	64	139	93	30	17
7. 건설업	11,268	7,848	1,689	643	269	819
8. 도매 및 소매업	334	95	61	32	21	125
9. 운수업	1,654	104	268	261	195	826
10. 숙박 및 음식점업	82	3	20	18	5	36
11. 통신업	251	18	17	35	53	128
12. 금융 및 보험업	12	-	3	1	1	7
13. 부동산업 및 임대업	80	10	24	9	8	29
14. 전문,과학 및 기술서비스업	517	111	146	100	60	100
15. 사업시설관리 및 사업지원서비스업	1,277	406	525	235	74	37
16. 공공행정, 국방 및 사회보장 행정	1,070	49	126	182	97	616
17. 교육 서비스업	7	_	-	3	-	4
18. 보건업 및 사회복지 서비스업	255	18	44	21	39	133
19. 예술,스포츠 및 여가관련 서비스업	6	2	-	-	1	3
20. 협회 및 단체, 수리 및 개인서비스업	1,231	165	412	187	91	376
21. 가사서비스업	_	-		-	-	_
22. 국제 및 외국기관	-	_	-	-	_	_



7) 직업병 요관찰자(C_1)의 지방고용노동관서별 및 성별 발생현황

		성 별	
구 분	합 계	남 자	여 자
합 계	130,206	123,080	7,126
서 울 청(소계)	3,631	3,476	155
서 울 청	1,008	987	21
서 울 강 남	520	491	29
서 울 동 부	629	603	26
서 울 서 부	100	99	1
서 울 남 부	677	634	43
서 울 북 부	162	160	2
서 울 관 악	535	502	33
중 부 청(소계)	25,591	24,333	1,258
중 부 청	4,289	4,089	200
인 천 북 부	2,467	2,378	89
경기	2,866	2,730	136
부 천	1,037	969	68
안 양	849	815	34
안 산 의 정 부	4,498 2,245	4,317 2,138	181 107
의 성 구 성 남	2,245 1,418	1,297	121
- B 평 택	2,379	2,230	149
고 양	1,184	1,128	56
강 원	365	357	8
강 릉	432	401	31
원 주	388	363	25
원 주 영 월	406	381	25
태 백	768	740	28
부 산 청(소계)	53,345	51,414	1,931
부 산 청	3,224	3,093	131
부 산 동 부	2,167	1,998	169
부 산 북 부	3,146	2,960	186
창 원	7,653	7,402	251
울 산	18,657	18,337	320
양산	5,409	5,021	388
진 주	3,483	3,333	150
통 영	9,606	9,270	336
대 구 청(소계)	16,205	14,071	2,134
대 구 청 대 구 서 부	3,088 5,208	2,460 4,244	628 964
포 항	5,089	4,949	140
구 미	1,995	1,743	252
영 주	629	513	116
안 동	196	162	34
광 주 청(소계)	14,475	13,776	699
광 주 청	2,797	2,639	158
전 주	1,836	1,707	129
익 산	1,219	1,031	188
군 산	2,056	1,971	85
목 포	2,240	2,144	96
여 수	4,008	3,975	33
제 주	319	309	10
대 전 청(소계)	16,959	16,010	949
대 전 청 청 주	3,314 3,300	3,079 2,996	235 304
전 만	6,158	5,986	172
· 전 전 충 주	1,988	1,889	99
<u></u> 보 령	2,199	2,060	139
와 · O 과 차기 스노 시 그리기 스	·	2,000	100

8) 직업병 요관찰자 (C_1) 의 지방고용노동관서별 및 연령별 발생현황

			연 리	녕 별		
구 분	계	30세 미만	30~39세	5 월 40~49세	50~59세	60세 이상
합 계	130,206	2,473	15,269	40,746	56,081	15,637
서 울 청(소계)	3,631	57	405	1,199	1,544	426
서 울 청	1,008	8	115	393	403	89
서울강남	520	14	47	120	254	85
서울동부	629	10	65	220	249	85
서울서부	100	2	13	27	42	16
서울남부	677	16	85	220	287	69
서울북부	162	2	16	55	65	24
서울관악	535	5	64	164	244	58
중 부 청(소계)	25,591	825	3,510	7,688	10,592	2,976
중 부 청	4,289	139	587	1,136	1,822	605
인 천 북 부	2,467	53	244	632	1,198	340
경 기	2,866	125	570	1,129	828	214
부 천	1,037	45	119	292	433	148
안 양	849	6	48	277	453	65
안 산	4,498	213	774	1,480	1,703	328
의 정 부	2,245	51	219	619	971	385
성 남	1,418	62	246	438	557	115
평 택	2,379	100	416	766	934	163
고 양	1,184	17	115	368	480	204
강 원	365	2	42	89	169	63
강 릉	432	2	29	116	238	47
원 주	388	8	47	104	184	45
영 월	406	-	16	84	204	102
태 백	768	2	38	158	418	152
부 산 청(소계)	53,345	688	5,387	15,558	24,681	7,031
부 산 청	3,224	38	256	719	1,588	623
부 산 동 부	2,167	30	199	501	988	449
부 산 북 부	3,146	53	391	794	1,354	554
창 원	7,653	103	771	2,530	3,279	970
울 산	18,657	159	1,391	5,103	9,505	2,499
양 산	5,409	120	608	1,545	2,343	793
진 주	3,483	33	417	972	1,706	355
통 영	9,606	152	1,354	3,394	3,918	788
대 구 청(소계)	16,205	299	1,810	5,453	6,763	1,880
대 구 청	3,088	46	354	1,042	1,304	342
대 구 서 부	5,208	145	592	1,686	2,192	593
포 항	5,089	61	555	1,593	2,260	620
구 미	1,995	35	238	915	672	135
영 주	629	7	62	163	250	147
안 동	196	5	9	54	85	43
광 주 청(소계)	14,475	239	1,970	5,210	5,644	1,412
광 주 청	2,797	59	349	1,023	1,114	252
전 주 의 산	1,836 1,219	26 25	252 159	676 376	694 489	188 170
	,					
군 산 목 포	2,056 2,240	33 38	309 361	681 870	790 809	243 162
<u>축</u> 포 여 수	,					
제 주	4,008 319	54 4	493 47	1,474 110	1,626 122	361 36
대 전 청(소계)	16,959	365	2,187	5,638	6,857	1,912
대 전 청(조계)	3,314	52	354	1,133	1,451	324
<u>네 전 경</u> 청 주	3,300	60	402	1,100	1,329	409
<u>청</u> 구 한	6,158	135	960	2,121	2,334	608
· 한 한 주	1,988	27	200	592	836	333
보 령	2,199	91	271	692	907	238
並 : 0 과차가 수느 시 그		ופ	2/1	032	301	230



9) 직업병 요관찰자 (C_1) 의 지방고용노동관서별 및 직력별 발생현황

			직 리	벽 별		
구 분	계	1년 미만	1 ~ 4년	5 ~ 9년	10 ~ 14년	15년 이상
합 계	130,206	25,814	34,765	19,191	11,238	39,198
서 울 청(소계)	3,631	1,298	635	376	305	1,017
서 울 청	1,008	262	118	103	100	425
서 울 강 남	520	333	98	15	20	54
서 울 동 부	629	211	117	86	54	161
서 울 서 부	100	39	14	8	15	24
서 울 남 부	677	207	132	69	54	215
서 울 북 부	162	57	28	17	19	41
서 울 관 악	535	189	128	78	43	97
중 부 청(소계)	25,591	4,268	7,206	4,689	2,796	6,632
중 부 청	4,289	661	1,393	669	414	1,152
인 천 북 부	2,467	265	572	801	262	567
경 기	2,866	423	741	518	295	889
부 천	1,037	152	382	213	131	159
안 양	849	52	83	79	61	574
안 산	4,498	627	1,381	849	633	1,008
의 정 부	2,245	887	652	298	223	185
성 남	1,418	204	271	221	156	566
평 택	2,379	336	667	407	248	721
고 양	1,184	331	409	220	122	102
강 원	365	97	109	51	37	71
강 릉	432	38	106	82	40	166
원 주	388	89	112	61	45	81
영 월	406	40	125	78	41	122
H 백	768	66	203	142	88	269
부 산 청 (소계)	53,345	10,909	13,292	6,665	3,452	19,027
부 산 청	3,224	945	766	437	307	769
부 산 동 부	2,167	887	436	188	154	502
부 산 북 부	3,146	811	957	515	341	522
창 원	7,653	1,409	2,380	1,028	565	2,271
울 산	18,657	3,058	3,186	1,727	889	9,797
양 산	5,409	1,274	1,770	1,002	571	792
<u>진</u> 주	3,483	542	780	438	294	1,429
통 영	9,606	1,983	3,017	1,330	331	2,945
대 구 청(소계)	16,205	2,549	5,184	2,919	1,653	3,900
대 구 청	3,088	517	1,124	680	286	481
대 구 서 부	5,208	821	1,796	1,106	588	897
포 항	5,089	838	1,254	694	447	1,856
구 미	1,995	212	682	295	242	564
영 주	629	136	240	102	73	78
안 동	196	25	88	42	17	24
광 주 청(소계)	14,475	3,287	3,842	2,014	1,274	4,058
광 주 청	2,797	237	691	451	276	1,142
전 주	1,836	276	393	284	187	696
익 산	1,219	244	389	240	159	187
군 산	2,056	449	713	229	139	526
목 포	2,240	680	825	250	85	400
여 수	4,008	1,374	762	488	388	996
제 주	319	27	69	72	40	111
대 전 청(소계)	16,959	3,503	4,606	2,528	1,758	4,564
대 전 청	3,314	497	735	510	382	1,190
청 주	3,300	699	905	500	378	818
천 안	6,158	1,456	1,798	890	607	1,407
충 주	1,988	349	660	326	186	467
보 령	2,199	502	508	302	205	682
- 0 - 스키카키 스노 시 그	2,100	002	000	002	200	002

10) 직업병 요관찰자 (C_1) 의 지방고용노동관서별 및 산업별 발생현황

								*3	- 22				
						산			별				
구	변	계	농업 임업	어업	광업	제조업	전기 가스 증기 수도사업	하수 폐기물처리 원료재생 환경복원업	건설업	도매 소매업	운수업	숙박 음식점업	통신업
합	계	130,206	27	17	629	110,264	882	343	11,268	334	1,654	82	251
서 울	청(소계)	3,631	1	-	-	1,074	40	2	1,236	42	371	18	107
서 등	울 청	1,008	-	-	-	350	12	-	290	1	154	13	61
서 울	강 남	520	-	-	_	45	17	2	370	2	2	3	_
서 울	동 부	629	_	-	_	201	_	-	179	-	40	2	8
서 울	서 부	100	-	_	_	10	_	-	30	9	10	-	15
서 울	남 부	677	-	_	_	168	11	-	154	7	158	-	3
서 울	북 부	162	_	_	_	21	_	-	66	21	2	-	5
서 울	관 악	535	1	_	_	279	_	-	147	2	5	-	15
중 부	청(소계)	25,591	12	_	477	21,453	160	101	2,126	33	376	5	80
	부 청	4,289	-	-	_	3,790	2	-	162	4	242	-	13
인 천	북 부	2,467	_	_	_	2,175	55	6	18	3	24	-	9
경	7]	2,866	6	_	5	2,586	-	10	118	_	3	_	1
부	<u></u> 천	1,037	-	_	_	998	4	-	10	_	18	_	1
안	양	849	_	_	_	797	_	1	25	4	-	_	2
안	<u></u> 산	4,498	_	_	-	4,302	13	18	58	2	16	3	24
	정 부	2,245	_	_	23	1,449	-	30	711	_	4	-	3
성	<u> </u>	1,418	1	_	-	998	27	2	335	3	2	_	14
평	택	2,379	3	_	2	2,178	28	1	87	9	15	_	-
고	양	1,184	-	_		870	_	11	279	2	6	_	6
강	원	365	1	_	11	136	1	_	169	1	3	_	7
강	릉	432	_	_	16	287	10	8	36	_	6	2	
원	주	388	_	_	10	317	_	3	37	4	_	_	_
영	월	406	1	_	90	263	10	_	19		12	_	_
태	백	768		_	320	307	10	11	62	1	25	_	_
부 산	청 (소계)	53,345	4	17	19	47,796	231	77	3,721	185	304	7	23
	산 청	3.224	_	17	-	2,489	-	6	522	9	108	5	3
부 산	동 부	2,167	-	_	_	1,247	15	3	860	6	7	-	3
부 산	북 부	3,146	_	_	_	2,692	_	5	314	71	19	_	1
창	원	7,653	_	_	4	7,072	45	9	319	8	31	2	2
울	<u></u> 산	18,657	_	_	7	17,377	55	5	826	39	100	_	7
양	산	5,409	_	_	_	4,714	1	12	568	39	4	_	7
진	주	3,483	_	_	8	3,028	51	7	145	4	27	-	_
통	영	9,606	4	_	_	9,177	64	30	167	9	8	-	_
대 구	청(소계)	16,205	6	_	14	14,873	37	19	684	10	111	45	23
	구 청	3,088	6	-	-	2,903	_	3	39	3	4	45	17
대 구	서 부	5,208	-	_	1	5,048	3	2	13	4	44	-	3
포	항	5,089	_	_	6	4,383	15	6	482	2	46	-	-
구	미	1,995	_	_	-	1,868	18	-	54	1	-	-	-
영	주	629	-	_	6	515	-	6	75	-	17	-	_
안	<u>.</u> 동	196	_	_	1	156	1	2	21	-	-	-	3
광 주	청(소계)	14,475	4	-	61	11,687	135	69	1,627	20	137	7	6
	주 청	2,797	4	-	17	2,500	8	12	158	2	35	-	-
<u>전</u>	<u>주</u>	1,836	_	_	-	1,631	8	6	106	2	6	-	1
익	산	1,219	-	-	37	1,107	-	8	14	2	_	-	-
군	<u></u>	2,056	-	-	-	1,883	20	4	76	_	_	-	-
목	포	2,240	-	-	1	2,090	46	-	27	4	5	2	-
여	수	4,008	-	-	6	2,332	51	36	1,229	8	71	-	-
제	주	319	-	-	-	144	2	3	17	2	20	5	5
대 전	청(소계)	16,959	-	-	58	13,381	279	75	1,874	44	355	-	12
대 경	전 청	3,314	-	-	1	2,503	-	37	153	21	202	-	9
청	주	3,300	-	-	-	2,794	8	14	382	6	12	-	3
천	안	6,158	-	_	-	4,957	66	5	866	4	54	-	-
충	주	1,988	-	-	40	1,702	2	19	112	12	56	-	-
보	령	2,199	-	-	17	1,425	203	-	361	1	31	-	-
at. 6 7 3		그그리 소시											



(앞에서 계속)

(앞에서	세숙)					- 2						
						산	업	별		-1 -1 -1		
구	분	금융 보험업	부동산업 임대업	전문과학 기술 서비스업	사업시설 관리 사업지원 서비스업	공공행정 국방 사회보장 행정	교육 서비스업	보건업 사회복지 서비스업	예술 스포츠 여가관련 서비스업	협회단체 수리 기타개인 서비스업	가사 서비스업	국제 외국기관
합	계	12	80	517	1,277	1,070	7	255	6	1,231	-	-
서	울 청(소계)	-	3	52	185	86	1	120	-	293	-	-
서	울 청	-	1	13	12	54	-	42	-	5	-	-
서	울 강 남	-	2	-	52	10	-	-	-	15	-	-
서	울 동 부	-	-	17	19	-	-	40	-	123	-	-
서	울 서 부	-	-	2	13	-	1	8	_	3	_	-
서	울 남 부	-	-	8	53	4	-	6	-	105	-	-
서	울 북 부 울 관 악	-	-	10 2	1 35	10	1	9 15	_	27 15	_	_
~ ^1 중	울 관 악 부 청(소계)	1	21	113		18		60	-			_
중	부 청	-	3	2	169 23	109 16	-	4	2	293 28	-	-
인	전 북 부	_	16	16	38	51	_	5	_	51	_	_
건 경	<u>전 국 구</u> 기	_	1	48	28	-		23		37	_	_
부	 천	_	-	-	4	_	=	-		2	_	
안	양	_	_	_	2		-	6	_	12	_	_
안	<u></u> 산	-		14	9	_	-	6	-	33	_	-
의	정 부	-		-	-	3	-	1	-	21	-	-
성	남	-	-	8	16	-	-	3	-	9	-	-
평	택	-	1	-	27	7	-	2	-	19	-	-
고	양		-	1	2		1	7	1	1	-	1
강	원	1	-	1	1	32	1	2	1	1	-	-
강	릉	-	-	24	1		-	-	_	43	_	_
원	주	_	-		1		-	1		15	-	
영	월	-	-	-	8	-	-	-	2	1	-	-
태	백	-	-	1	11	ı	ı	-	-	21	-	-
부	산 청(소계)	1	26	157	219	387	4	27	4	136	-	-
부	산 청	-	12	3	9	1	2	9	-	29	_	-
부	산 동 부	-	1	1	2	9	1	3	-	9	_	_
부	산 북 부	-	-	12	10	2	1	2	-	17	_	-
창	원 사	-	10	2	11	117	-	6	2	13	_	-
울 양	<u>산</u> 산	-	3 -	26 1	138	30 48	-	7	_	37 4	-	-
- · · · · · · · · · · · · · · · · · · ·	<u>산</u> 주	_	_	52	20	133		_		8	_	_
<u>신</u> 통	<u></u> 영	1	_	60	18	47		_	2	19	_	_
대	구 청 (소계)	1	1	12	141	106	_	16	_	106	_	-
대	구 청	-	-	-	41	13	-	11	-	3	-	-
대	구 서 부	_	_	2	41	2	_	-	_	45	_	_
至	<u>්</u> වි	-	-	8	15	91	_	1	-	34	-	-
구	미	-	-	_	42	-	-	-	-	12	-	-
영	주	-	1	2	2	-	-	-	-	5	-	-
안	동	1	-	-	-	-	-	4	-	7	-	-
광	주 청(소계)	3	2	21	298	215	1	12	-	171	-	-
광	주 청	-	-	3	15	11	-	5	-	27	_	_
전	주	-	-	8	55	1	-	_		12		
익	산	-	-	-	26	25	ı	-	-	-	-	-
군	산	-	-	3	61	-	-	-	-	9	-	-
목	王	-	1	-	4	58	-	-	-	2	-	-
여	수	-	1	7	136	24	=	6	=	101	-	-
제	주 기사 기	3	-	-	1	96	1	1	1	20	_	-
대		6	27	162	265	167	2	20	-	232	-	-
대	전 청	4	26	34	75	144	-	5	-	100	_	-
청	주	-	1	1	53	2	2	4	_	18	_	_
천 *	안 고	1 –	-	24	71	4	1 1	11	-	95	_	-
충	주			100	22	9				13		
보	링크리 스노 시 그	1	-	102	44	8	_	_	_	6	_	_

11) 직업병 요관찰자 (C_1) 의 사업장규모별 및 성별 발생현황

	구 분		성 별							
	T 正	계	남 자	여 자						
	계	130,206	123,080	7,126						
	5인 미만	4,964	4,637	327						
v1 ∧1 - 1	5~49인	45,480	41,986	3,494						
사업장 규모별	50~299인	46,465	43,763	2,702						
11 22 6	300~999인	10,461	10,202	259						
	1,000인 이상	22,836	22,492	344						

註: 요관찰자 수는 실 근로자 수임

12) 직업병 요관찰자 (C_1) 의 사업장규모별 및 연령별 발생현황

	구 분		연 령 별									
			30세 미만	30 ~ 39세	40 ~ 49세	50 ~ 59세	60세 이상					
			2,473	15,269	40,746	56,081	15,637					
	5인 미만	4,964	86	481	1,371	2,177	849					
	5~49인	45,480	1,107	5,423	12,533	18,612	7,805					
사업장 규모별	50~299인	46,465	942	6,648	15,915	18,252	4,708					
	300∼999일	10,461	136	1,253	3,865	4,695	512					
	1,000인 이상	22,836	202	1,464	7,062	12,345	1,763					

註: 요관찰자 수는 실 근로자 수임

13) 직업병 요관찰자 (C_1) 의 사업장규모별 및 직력별 발생현황

	구 분		직 력 별								
	丁 证	계	1년 미만	1~4년	5~9년	10~14년	15년 이상				
	계		25,814	34,765	19,191	11,238	39,198				
	5인 미만	4,964	1,468	1,741	861	425	469				
	5~49인	45,480	12,831	17,113	7,763	3,937	3,836				
사업장 규모별	50~299인	46,465	9,857	13,819	8,022	4,774	9,993				
	300∼999વો	10,461	824	1,129	1,072	1,101	6,335				
	1,000인 이상	22,836	834	963	1,473	1,001	18,565				



14) 직업병 요관찰자 (C_1) 의 사업장규모별 및 산업별 발생현황

						신	!		별				
구	분	계	농업 임업	어업	광업	제조업	전기 가스 증기 수도사업	하수 폐기물처리 원료 재생 환경 복원업	건설업	도매 소매업	운수업	숙박 음식점업	통신업
	계	130,206	27	17	629	110,264	882	343	11,268	334	1,654	82	251
	5인 미만	4,964	1	ı	12	3,775	12	25	739	33	41	1	14
	5~49인	45,480	23	1	341	37,641	103	211	5,302	97	288	9	59
사업장 규모별	50~299인	46,465	3	16	52	38,656	514	107	4,159	199	462	57	116
	300∼999૧	10,461	-	=	39	9,079	213	=	618	2	234	8	51
	1,000인 이상	22,836	-	=	185	21,113	40	=	450	3	629	7	11

註 : 요관찰자 수는 실 근로자 수임

(앞에서 계속)

(옆에서 서	17)											
						산	업	별				
구	분	금융 보험업	부동산업 임대업	전문과학 기술 서비스업	사업시설 관리 사업지원 서비스업	공공행정 국방 사회보장 행정	교육 서비스업	보건업 사회복지 서비스업	예술 스포츠 여가관련 서비스업	협회단체 수리 기타개인 서비스업	가사 서비스업	국제 외국기관
	계	12	80	517	1,277	1,070	7	255	6	1,231	I	-
	5인 미만	2	41	32	59	66	1	2	-	108	-	-
	5~49인	3	17	100	513	94	1	7	2	668	-	-
사업장 규모별	50~ 2 99인	7	22	310	616	700	2	41	4	422	I	_
	300~999인	-	_	46	67	56	2	42	_	4	-	-
	1,000인 이상	-	=	29	22	154	1	163	_	29	=	-

15) 직업병 요관찰자 (C_1) 의 지방고용노동관서별 및 사업장규모별 발생현황

			사 업 장	규 모 별		
구 분	계	5인 미만	5~49인	50~299인	300~999인	1,000인 이상
합 계	130,206	4,964	45,480	46,465	10,461	22,836
서 울 청(소계)	3,631	349	1,296	1,019	367	600
서 울 청	1,008	79	370	38	209	312
서울강남	520	131	208	105	2	74
서울동부	629	51	250	183	45	100
서울서부	100	6	34	37	11	12
서울남부	677	55	172	282	91	77
서울북부	162	6	93	39	9	15
서울관악	535	21	169	335	-	10
중 부 청(소계)	25,591	1,047	10,940	8,608	1,737	3,259
중 부 청	4,289	79	1,654	1,650	190	716
인 천 북 부	2,467	146	915	770	194	442
경 기	2,866	88	1,029	769	117	863
부 천	1,037	64	581	294	98	
<u> </u>	849	15	146	163	79	446
한 상 안 산	4,498	169	1,732	2,250	331	16
<u>안</u> 선 의 정 부	2,245	218	1,732	2,250	20	-
성 남	1,418	70	493	341	212	302
평 택	2,379	40	880	995	291	173
고 양	1,184	95	809	217	6	57
<u>고</u> 당 강 원	365	35	204	124	2	- 31
강 릉	432	2	176	157	97	_
<u>경</u> 원 주	388	15	236	78	10	49
<u>천</u>	406	8	257	141	-	49
- 6 별 태 백	768	3	265	215	90	195
부 산 청(소계)	53,345	1,481	15,247	18,545	3,658	14,414
부 산 청	3,224	185	1,391	1,197	255	196
부 산 동 부	2,167	154	1,102	746	150	15
부 산 북 부	3,146	150	1,683	992	219	102
창 원	7,653	300	3,089	2,475	789	1,000
울 산	18,657	186	2,759	5,344	1,553	8,815
양 산	5,409	337	2,892	1,773	364	43
진 주	3,483	113	889	1,058	183	1,240
통 영	9,606	56	1,442	4,960	145	3,003
대 구 청(소계)	16,205	813	7,307	5,371	1,618	1,096
대 구 청	3,088	225	1,725	944	114	80
대 구 서 부	5,208	429	3,050	1,409	279	41
포 항	5,089	103	1,504	1,994	627	861
구 미	1,995	23	584	804	490	94
영 주	629	26	343	135	108	17
한 동	196	7	101	85	-	3
광 주 청(소계)	14,475	553	4,521	6,035	1,529	1,837
광 주 청	2,797	99	937	838	137	786
전 주	1,836	70	643	667	216	240
의 산	1,219	106	509	409	21	174
군 산	2,056	42	788	789	372	65
목 포	2,240	101	510	1,214	80	335
여 수	4,008	117	991	1,968	695	237
제 주	319	18	143	150	8	-
대 전 청 (소계)	16,959	721	6,169	6,887	1,552	1,630
대 전 청	3,314	175	1,033	1,153	241	712
청 주	3,300	141	1,482	1,347	262	68
천 안	6,158	246	1,965	2,797	455	695
충 주	1,988	79	1,043	783	67	16
보 링	2,199	80	646	807	527	139
와 · O 기차기 스노 시 그			0.10	007	OL.	1 100



16) 직업병 요관찰자 (C_1) 의 유해인자별 및 성별 발생현황

7	н		성 별	
구	분	계	남 자	여 자
합	계	133,706	126,292	7,414
소	유	120,450	114,821	5,629
০]	상 기 압	26	25	1
	소 계	3,237	2,974	263
	광 물 성	1,799	1,681	118
분 진	석 면	113	107	6
	면	51	12	39
	기 타	1,274	1,174	100
유	· 기 화 합 물	3,717	2,814	903
	소 계	4,014	3,598	416
	연	444	398	46
금 속	수 은	1	-	1
- -	크 롬	874	847	27
	카 드 뮴	55	44	11
	기 타	2,640	2,309	331
산 • 알	카리 • 가스상물질	866	780	86
진	동	125	125	-
유	· 해 광 선	46	19	27
기	타	1,225	1,136	89

註: 요관찰자 수는 연 근로자 수임

17) 직업병 요관찰자 (C_1) 의 유해인자별 및 연령별 발생현황

7	N			연 현	병 별		
구	분	계	30세 미만	30~39세	40~49세	50~59세	60세 이상
합	계	133,706	2,833	16,000	41,560	57,196	16,117
소	음	120,450	1,282	12,260	37,957	53,901	15,050
०	상 기 압	26	1	7	11	6	1
	소 계	3,237	326	688	819	964	440
	광 물 성	1,799	179	361	468	525	266
분 진	석 면	113	5	18	41	36	13
	면	51	9	13	13	15	1
	기 타	1,274	133	296	297	388	160
유	기 화 합 물	3,717	377	1,163	1,127	883	167
	소 계	4,014	545	1,100	977	1,024	368
	연	444	37	134	123	127	23
금 속	수 은	1	1	-	-	_	_
p =	크 롬	874	87	216	229	255	87
	카 드 뮴	55	5	13	13	16	8
	기 타	2,640	415	737	612	626	250
산 • 알	카리 가스상물질	866	82	327	270	157	30
진	동	125	1	24	53	40	7
유	해 광 선	46	27	10	4	5	-
기	타	1,225	192	421	342	216	54

18) 직업병 요관찰자 (C_1) 의 유해인자별 및 직력별 발생현황

7	н			직	력 별		
구	분	계	1 년 미만	1~4년	5~9년	10~14년	15 년 이상
합	계	133,706	26,591	36,044	19,718	11,535	39,818
소	음	120,450	23,396	31,060	17,672	10,429	37,893
ા	상 기 압	26	15	3	2	1	5
	소 계	3,237	821	1,097	452	304	563
	광 물 성	1,799	467	574	243	178	337
분 진	석 면	113	31	18	13	6	45
	면	51	11	19	7	7	7
	기 타	1,274	312	486	189	113	174
유	기 화 합 물	3,717	862	1,456	667	336	396
	소 계	4,014	944	1,622	610	304	534
	연	444	150	163	62	34	35
금 속	수 은	1	-	1	_	-	_
в Ч	크 롬	874	184	330	120	70	170
	카 드 뮴	55	12	19	11	8	5
	기 타	2,640	598	1,109	417	192	324
산 • 알ㅋ	가리 · 가스상물질	866	285	276	102	48	155
진	동	125	8	8	15	21	73
유	해 광 선	46	4	23	11	2	6
7]	타	1,225	256	499	187	90	193



19) 직업병 요관찰자 (C_1) 의 유해인자별 및 산업별 발생현황

							산	업	별				
구	분	계	농업 임업	어업	광업	제조업	전기 가스 증기 수도사업	하수 폐기물처리 원료재생 환경복원업	건설업	도매 소매업	운수업	숙박 음식점업	통신업
합	계	133,706	27	17	642	113,344	889	348	11,436	338	1,699	88	256
소	유	120,450	18	17	620	101,728	864	327	10,892	310	1,503	73	191
्रो -	상 기 압	26	-	-	-	9	1	-	14	-	-	-	1
	소 계	3,237	7	-	21	2,553	2	11	312	6	96	3	13
	광 물 성	1,799	-	-	21	1,369	1	4	228	4	44	-	12
분 진	석 면	113	-	-	-	6	1	6	41	-	47	-	-
	면	51	-	-	-	50	ı	-	-	-	-	-	-
	기 타	1,274	7	ı	-	1,128	2	1	43	2	5	3	1
유기] 화 합 물	3,717	-	-	-	3,332	7	4	88	11	5	3	11
	소 계	4,014	1	-	-	3,617	4	5	104	8	90	7	-
	연	444	-	-	-	387	-	1	22	2	6	_	-
금 속	수 은	1	-	-	-	-	1	-	-	-	-	-	-
D 4	크 롬	874	-	-	-	769	1	1	25	-	54	3	-
	카 드 뮴	55	I	I	I	42	I	-	3	-	I	-	-
	기 타	2,640	1	I	ı	2,419	3	3	54	6	30	4	-
산・알카	리·가스상물질	866	1	I	1	772	12	1	21	1	2	2	29
진	동	125	-	ı	ı	122	I	-	1	-	ı	-	-
유 :	해 광 선	46	-	-	-	43	ı	-	3	-	-	-	-
기	타	1,225	-	-	-	1,168	ı	-	1	2	3	-	11

註 : 요관찰자 수는 연 근로자 수임

(앞에서 계속)

(2 1) (1) 1 =	'/											
						산	업	별				
구	분	금융 보험업	부동산업 임대업	전문과학 기술 서비스업	사업시설 관리 사업지원 서비스업	공공행정 국방 사회보장 행정	교육 서비스업	보건업 사회복지 서비스업	예술 스포츠 여가관련 서비스업	협회단체 수리 기타개인 서비스업	가사 서비스업	국제 외국기관
합	계	12	82	525	1,306	1,101	8	257	6	1,325	1	-
소	음	8	66	431	1,170	1,011	4	213	6	998	1	1
이 ?	상 기 압	-	-	1	-	1	ı	-	-	-	ļi	-
	소 계	-	11	11	31	23	ı	7	-	130	ı	-
	광 물 성	-	6	7	20	10	П	2	-	72	li	-
분 진	석 면	-	3	3	-	3	-	4	-	-	li	-
	면	-	-	-	1	-	-	-	-	-	ı	-
	기 타	-	2	1	10	10	-	1	-	58	-	-
유 기	화 합 물	4	3	64	50	17	3	16	-	99	-	-
	소 계	-	2	8	38	34	1	2	-	93	-	-
	연	-	-	-	13	4	1	1	-	7	-	-
금 속	수 은	-	-	1	-	-	-	-	-	-	-	-
ם ¬	크 롬	-	-	3	2	6	-	-	-	10	-	-
	카 드 뮴	-	-	-	-	8	-	_	-	2	-	_
	기 타	-	2	4	23	16	-	1	-	74	-	_
	리·가스상물질	=	-	4	2	8	=	9	=	1	-	=
진	동	=	-	-	-	=	=	=	=	2	-	_
	해 광선	=	-	-	-	=	=	=	=	-	-	=
기	타	-	-	6	15	7	=	10	-	2	-	-

20) 직업병 요관찰자 (C_1) 의 지방고용노동관서별 및 유해인자별 발생현황

				유 해	인	자 별			
구 분			이상	., .,		 분진	•		
, 2	합계	소음	기압	계	광물성	석면	면	기타	유기화합물
합 계	133,706	120,450	26	3,237	1,799	113	51	1,274	3,717
서 울 청(소계)	3,759	3,144	20	261	156	58		47	157
서 울 청	1,040	881		69	17	47	=	5	70
서 울 강 남	546	476	1	28	17	-	=	11	3
서 울 동 부	649	473	1	84	72	9	_	3	29
서 울 서 부	103	95		- 04	- 12	_		_	3
서울 남부	714	560		67	41	2		24	32
시 울 분 부 서 울 북 부	164	148	_	7	7	۷		24	1
서 울 국 구 서 울 관 악	543	511	_	6	2	_		4	19
			2				10		
1 7	27,310	20,898	2	1,642 357	994	24	10	614	1,571 202
중 부 청 인 천 북 부	4,741	3,370 2,032	_	215	213 134	8 5	_	136 76	96
<u> 원 전 국 구</u> 경 기	2,699 3,061	2,032	2	252	180	1		76	239
		,							
부 천 안 양	1,086 851	826 822	_	64 6	39 4	1		24	76 9
<u>안</u> 양 안 산			-		174				
	4,889	3,356	_	319		1	8	136	330
의 정 부	2,286	2,011	_	77	52	-	1	24	144
성 남	1,517	1,174		57	45	-	1	11	131
평 택	2,593	1,723	-	241	112	5 –		124	243
고 양	1,194	1,120	_	5	5	_		_	65
강 원	367	361		1 -	1				2
강 릉	432	428	-		-	-	-	-	3
원 주	418	330	-	45	32	2		11	31
영 월	408	403	-	3	3	-		-	_
태 백	768	768	-	- 440	-	-	_	-	-
부 산 청(소계)	54,057	51,398	19	446	122	22	3	299	994
부 산 청	3,335	3,071	8	88	23	13		52	56
부 산 동 부	2,236	2,070	1	77	32	1	2	42	28
부 산 북 부	3,177	2,846	-	18	7	6	1	4	235
창 원	7,744	7,418	-	43	7	1	=	35	83
울 산	18,879	18,278	8	100	14	-		86	177
양 산	5,507	5,167	-	107	37	1	_	69	135
진 주	3,507	3,423	1	10	2	-	_	8	19
통 영	9,672	9,125	1	3	-	-	-	3	261
대 구 청(소계)	16,756	14,837	-	461	299	6	2	154	478
대 구 청	3,138	2,952	-	39	17	1		21	43
대 구 서 부	5,499	4,599	-	279	166	1	2	110	124
포 항	5,194	4,839	-	84	63	3		18	18
구 미	2,019	1,718	-	4	4	-		-	281
영 주	703	560	-	45	42	-		3	6
안 동	203	169	-	10	7	1	-	2	6
광 주 청(소계)	14,613	13,874	3	235	128	1	32	74	184
광 주 청	2,859	2,560	-	167	84	-	32	51	19
전 주	1,853	1,754	-	12	10	1	=	1	29
의 산	1,232	1,189	-	24	22	-	_	2	8
군 산	2,072	1,964	-	3	1	-	_	2	29
목 포	2,260	2,119	2	17	2	-	_	15	70
여 수	4,016	3,977	-	4	4	-	_	-	29
제 주	321	311	1	8	5	-	-	3	-
대 전 청(소계)	17,211	16,299	-	192	100	2	4	86	333
대 전 청	3,333	3,240	-	29	11	2	=	16	35
청 주	3,312	3,176	-	7	7	-	_	-	111
천 안	6,270	5,913	-	86	39	-	1	46	91
충 주	2,008	1,912	-	29	18	-	1	10	26
보 링	2,288	2,058	_	41	25	-	2	14	70



(앞에서 계속)

(앞에서	계속)										
					유	해	인 ス	· 별			
구	분			금	<u>속</u>			산, 알카리			
		계	연	수은	크롬	카드뮴	기타	가스상물질	진동	유해광선	기타
합	계	4,014	444	1	874	55	2,640	866	125	46	1,225
	울 청 (소계)	169	19	-	48	6	96	12	-	-	14
서	울 청	12	-	-	4	_	8	1	-	-	7
서	울 강 남	31	14	-	3	-	14	2	-	-	5
	울 동 부	55	2	-	39	5	9	7	ı	-	-
	울 서 부	5	2	-	-	_	3	-	-	-	_
	울 남 부	55	-	-	1	1	53	-	-	-	-
	울 북 부	6	-	-	-	_	6	2	-	-	
	울 관 악	5	1 100	-	1	-	3	- 104	-		2
	부 청(소계) 부 청	2,180	183	<u> </u>	526	36	1,435	194	51	-	772
중 인	부 청 천 북 부	623 278	25 7		188 79	14	396 186	62 14		_	127 64
- 년 경	기	194	10	=	37	1	146	39	50	_	111
부	건 천	91	2	_	8	1	80	1		-	28
안	양	3	-	-	-	<u> </u>	3	2	1		8
안	<u></u>	591	99	-	148	10	334	25	-	-	268
의	정 부	41	4	-	-	3	34	3	-	-	10
성	남	82	13	-	7	-	62	37	ı	-	36
평	택	260	19	-	53	-	188	6	I	-	120
고	양	3	-	-	-	1	2	1	-	-	_
강	원	1	-	-	-	_	1	2	-	-	
강	릉	1	1	-	_	_	-	-	-	-	_
원	주	12	3	-	6	_	3	-	-	-	_
영	월				_	_	_	2		-	
태 부	백 산 청(소계)					_					
부	산 청(소계) 산 청	611 92	125 2	1	152 20	5 -	328 70	440 8	69	2	78 9
	산 동 부	46	3	_	6	1	36	-	-	_	14
	산 북 부	44	11	-	14	<u> </u>	19	5	3	1	25
· 창	원	78	24	-	21	1	32	103	3	1	15
울	산	241	68	-	71	3	99	27	45	-	3
양	산	88	17	1	15	-	55	3	-	-	7
진	주	14	-	-	5	_	9	32	3	-	5
통	영	8	-	-	-	-	8	262	12	-	-
	구 청(소계)	658	47	=	99	7	505	110	4	7	201
대	구 청	53	9	-	6	-	38	21	-	-	30
	구 서 부	356	9	=	51	1	295	10	-	- 1	131
포 구	항 미	178 13	6 5		42	1	129 8	39 2		1 -	35 1
영	<u> </u>	54	18			5	31	35		_	3
아	 동	4	-	_	_		4	33	4	6	1
	<u>。</u> 주 청(소계)	186	41	-	16	_	129	80	1	-	50
광	주 청	78	3	-	11	_	64	2	-	-	33
<u>전</u>	<u>구</u> 주	43	1	-	-	_	42	3	_	-	12
익	산	9	4	-	1	-	4	-	-	-	2
군	산	35	30	-	1	-	4	41	I	-	
목	포	17	_	-	2	-	15	33	1	-	1
여	수	3	2	-	1	-	-	1	ı	-	2
제	주	1	1	-	-		-	-	-	-	_
	전 청(소계)	210	29	-	33	1	147	30	-	37	110
대	전 청	21	9	-	1		11	4	-	-	4
청	주 이	10	2	-	- 22	- 1	8	6	-	- 10	2
천 충	<u>안</u> 주	97 32	8	-	23	1 –	65 24	12 6	-	10	61
・ ・				-	5			2	=		
	링	50	6	_	5		39		_	27	40

21) 직업병 요관찰자 (C_1) 의 유해인자별 및 사업장규모별 발생현황

-7			ļ	사 업 장	규 모	별	
구	보	계	5인 미만	5~49인	50~299인	300~999인	1,000 인 이상
합	계	133,706	5,175	47,094	47,520	10,628	23,289
소	<u>о</u> П	120,450	4,452	41,142	43,110	9,846	21,900
०]	상 기 압	26	4	17	-	-	5
	소 계	3,237	221	1,516	999	111	390
	광 물 성	1,799	110	759	606	75	249
분 진	석 면	113	11	44	6	2	50
	면	51	3	11	35	2	-
	기 타	1,274	97	702	352	32	91
유 :	기 화 합 물	3,717	197	1,584	1,378	363	195
	소 계	4,014	219	1,916	1,354	135	390
	연	444	14	155	244	13	18
금 속	수 은	1	-	1	-	-	-
в Ч	크 롬	874	45	430	243	20	136
	카 드 뮴	55	3	30	16	2	4
	기 타	2,640	157	1,300	851	100	232
산・알키	⊦리 • 가스상물질	866	20	294	305	96	151
진	동	125	-	9	11	3	102
유	해 광 선	46	-	3	5	-	38
7]	타	1,225	62	613	358	74	118



22) 직업병 요관찰자(C₁)의 사후관리 조치내역별 및 성별 발생현황

	구 분		성 별	
	丁 世	계	남 자	여 자
	계	133,706	126,292	7,414
	필 요 없 음	5,920	5,713	207
	건 강 상 담	3,148	3,005	143
사	보 호 구 착 용	104,779	99,243	5,536
후 관	추 적 검 사	18,774	17,449	1,325
리	근 무 중 치 료	434	298	136
조	근 로 시 간 단 축	7	7	-
オ	작 업 전 환	107	101	6
, i	근로금지 및 제한	15	14	1
	기 타	522	462	60

註 : 요관찰자 수는 연 근로자 수임

23) 직업병 요관찰자(C₁)의 사후관리 조치내역별 및 연령별 발생현황

	구 분			연 현	형 별		
	十 亡	계	30세 미만	30~39세	40~49세	50~59세	60세 이상
	계	133,706	2,833	16,000	41,560	57,196	16,117
	필 요 없 음	5,920	70	690	1,906	2,560	694
	건 강 상 담	3,148	69	473	1,060	1,203	343
사	보 호 구 착 용	104,779	1,866	11,680	32,602	45,867	12,764
후 관	추 적 검 사	18,774	724	2,896	5,727	7,230	2,197
리	근 무 중 치 료	434	65	123	90	121	35
니 조	근 로 시 간 단 축	7	_	_	2	4	1
치	작 업 전 환	107	9	25	22	30	21
'	근로금지 및 제한	15	3	7	2	2	1
	기 타	522	27	106	149	179	61

註 : 요관찰자 수는 연 근로자 수임

24) 직업병 요관찰자(C₁)의 사후관리 조치내역별 및 직력별 발생현황

	7 H			직 5	벽 별		
	구 분	계	1년 미만	1~4년	5~9년	10~14년	15년 이상
	계	133,706	26,591	36,044	19,718	11,535	39,818
	필 요 없 음	5,920	1,019	1,493	793	482	2,133
	건 강 상 담	3,148	983	853	431	310	571
사	보 호 구 착 용	104,779	20,555	27,616	15,196	8,731	32,681
후 관	추 적 검 사	18,774	3,879	5,712	3,024	1,899	4,260
리	근 무 중 치 료	434	82	128	131	35	58
조	근 로 시 간 단 축	7	3	2	1	_	1
オ	작 업 전 환	107	27	27	22	13	18
,	근로금지 및 제한	15	5	6	1	1	2
	기 타	522	38	207	119	64	94

25) 직업병 요관찰자 (C_1) 의 사후관리 조치내역별 및 산업별 발생현황

						ર્	ŀ	업	별				
	구 분	계	농업 임업	어업	광업	제조업	전기 가스 증기 수도사업	하수 폐기물처리 원료재생 환경복원업	건설업	토매 소매업	운수업	숙박 음식점업	통신업
	계	133,706	27	17	642	113,344	889	348	11,436	338	1,699	88	256
	필 요 없 음	5,920	-	-	4	5,422	84	2	228	34	17	=	10
	건 강 상 담	3,148	-	=	6	2,341	10	8	729	2	4	3	5
.1	보 호 구 착 용	104,779	19	17	587	88,854	769	294	8,815	253	1,443	73	152
사 후	추 적 검 사	18,774	8	=	42	15,737	24	44	1,637	47	228	12	86
관 리	근 무 중 치 료	434	-	-	3	385	-	-	21	-	-	-	1
조 치	근 로 시 간 단 축	7	-	1	-	5	-	-	1	-	-	-	-
71	작 업 전 환	107	-	1	-	95	2	-	2	-	-	-	-
	근로금지 및 제한	15	-	1	_	13	-	_	-	-	-	-	-
	기 타	522	-	-	-	492	-	-	3	2	7	-	2

(앞에서 계속)

(앞에서	세탁)													
								산	업	별				
	구	분		금융 보험업	부동산업 임대업	전문과학 기술 서비스업	사업시설 관리 사업지원 서비스업	공공행정 국방 사회보장 행정	교육 서비스업	보건업 사회복지 서비스업	예술 스포츠 여가관련 서비스업	협회단체 수리 기타개인 서비스업	가사 서비스업	국제 외국기관
		계		12	82	525	1,306	1,101	8	257	6	1,325	1	-
	필	요 없	유	1	-	46	21	2	-	10	-	39	ı	-
	건	강 상	담	-	_	2	14	_	_	10	_	14	-	-
2)	보 :	호 구 🤻	착 용	7	48	354	1,046	898	6	170	4	970	-	-
사 후	추	적 검	사	4	34	120	206	195	-	64	2	284	-	-
관 리	근 :	무 중 🧦	치 료	-	-	3	5	1	2	2	-	11	-	-
조 치	근 토	로시 간	단 축	-	_	_	-	_	_	-	-	1	-	-
	작	업 전	환	-	-	-	7	-	-	-	-	1	=	-
	근로	금지 및	제한	-	-	-	1	1	-	-	-	-	-	-
	7]		타	=	-	-	6	4	-	1	-	5	=	-



26) 직업병 요관찰자 (C_1) 의 지방고용노동관서별 및 사후관리 조치내역

				사	후 관	리 조	치			
구 분	계	필요	건강	보호구	추적	근무중	근로시간	작업	근로금지	기타
	711	없음	상담	착용	검사	치료	단축	전환	및 제한	714
합 계	133,706	5,920	3,148	104,779	18,774	434	7	107	15	522
서 울 청(소계)	3,759	17	55	2,926	719	16	1	3	1	21
서 울 청	1,040	12	5	778	228	2	1	-	-	14
서 울 강 남	546	1	1	478	58	7	-	1	-	-
서울동부	649	2	24	329	286	1		2		5
서울서부	103	-	7	68	27	1	-	_	-	-
서울남부	714	2	1	634	70	5	=	_	1	1
서 울 북 부 서 울 관 악	164	-	7	153	4		-	_	_	-
	543		1.050	486	46 4,822		4		-	1
중 부 청(소계) 중 부 청	27,310 4,741	108 50	1,353 22	20,703 4,024	607	249	4	55 20	2	13
인 천 북 부	2,699	- 30	20	1,991	654	19	_	14	1	_
경 기	3,061	7	8	2,376	640	26	_	1	-	3
부 천	1,086	4	5	643	419	5	1	7	-	2
안 양	851	-	1	632	211	1	1	3	_	2
안 산	4,889	2	11	3,733	1,109	25	_	8	-	1
의 정 부	2,286	-	985	1,041	257	3		_		-
성 남	1,517	45	-	1,155	177	139	1	_	-	-
평 택	2,593	-	-	2,222	356	10	1	1	-	3
고 양	1,194	-	301	708	185	-	-	-	-	-
강 원	367	-	-	364	3	-	-	-	-	-
강 릉	432	-	-	428	4	-	ı	-	-	-
원 주	418	-	-	228	185	5	-	-	-	-
영 월	408	-	-	391	15	2	-	-	-	-
태 백	768	-	-	767	-	-	-	1	-	-
부 산 청(소계)	54,057	3,924	789	46,788	2,425	36	-	8	6	81
부 산 청	3,335	410	5	2,676	237	2	-	-	-	5
부 산 동 부	2,236	15	15	1,825	368	7	-	_	-	6
부 산 북 부	3,177	636	32	2,217	283	1	_	_	6	2
창 원 울 산	7,744 18,879	1,304 172	69 12	6,280	85 696	3	_	7	_	32
· · · · · · · · · · · · · · · · · · ·	5,507	749	5	17,958 4,357	382	10	-	1		32
전 전 주	3,507	110	93	3,143	158	3		-	_	- -
통 영	9,672	528	558	8,332	216	8	_	_	_	30
대 구 청(소계)	16,756	819	16	11,000	4,775	109	2	26	1	8
대 구 청	3,138	30	-	1,871	1,208	28	-	1	_	_
대 구 서 부	5,499	15	11	3,680	1,706	62	2	22	1	_
포 항	5,194	483	1	3,273	1,424	13	-	-	-	-
구 미	2,019	289	4	1,695	28	1	-	2	-	-
영 주	703	2	-	358	333	3	-	1	-	6
안 동	203	-	_	123	76	2	_	_	-	2
광 주 청(소계)	14,613	-	211	10,781	3,225	5	-	2	1	388
광 주 청	2,859	-	192	962	1,365	3	-	_	-	337
전 주	1,853	-	-	1,811	39	2	-	_	1	-
익 산	1,232	-	-	1,163	69	_	-	_	-	_
군 산	2,072	-	1	1,705	364	-	-	2	-	-
목 포	2,260	-	18	2,116	75	-	-	_	-	51
여 수	4,016	-	_	3,012	1,004	-	_	=	=	=
제 주	321	1.050	704	12	309	- 10	-	- 10	-	- 11
대 전 청(소계)	17,211	1,052	724	12,581	2,808	19	-	13	3	11
대 전 청 청 주	3,333	1	4	2,930	398	-	_			3
전 구 천 안	3,312 6,270	48 935	719	2,696 3,420	561	2	-	9	-	6
· 전 안 · · · · · · · · · · · · · · · · ·	2,008	935	/19	1,699	1,181 246	16	_	1	3	2
보 령	2,008	27	_	1,836	422	1		2	-	_
보 성		۷1	_	1,000	422	1	_		_	

27) 직업병 요관찰자 (C_1) 의 사후관리 조치내역별 및 사업장규모별 발생현황

	¬ н		사	· 업 장	규 모	별	
	구 분	계	5인 미만	5~49인	50~299인	300~999인	1,000인 이상
	계	133,706	5,175	47,094	47,520	10,628	23,289
	필 요 없 음	5,920	108	1,801	1,996	712	1,303
	건 강 상 담	3,148	125	1,228	1,224	127	444
사	보 호 구 착 용	104,779	3,838	35,300	37,501	8,196	19,944
후	추 적 검 사	18,774	1,045	8,319	6,420	1,563	1,427
관 리	근 무 중 치 료	434	35	172	87	15	125
조	근 로 시 간 단 축	7	1	6	-	_	-
치	작 업 전 환	107	9	50	39	3	6
	근로금지 및 제한	15	-	3	5	6	1
	기 타	522	14	215	248	6	39

註: 요관찰자 수는 연 근로자 수임

28) 직업병 요관찰자(C₁)의 유해인자별 및 사후관리 조치내역

					사	후 관	리	조 치			
구 분		계	필요 없음	건강 상담	보호구 착용	추적 검사	근무중 치료	근로시간 단축	작업 전환	근로금지 및 제한	기타
합	계	133,706	5,920	3,148	104,779	18,774	434	7	107	15	522
소	<u>Ф</u>	120,450	5,810	2,742	97,651	13,758	142	1	41	_	305
०]	상 기 압	26	-	-	18	8	-	-	-	-	-
	소 계	3,237	9	64	1,791	1,254	30	2	19	1	67
	광 물 성	1,799	6	33	1,042	681	18	2	9	_	8
분 진	석 면	113	-	ı	71	38	2	-	1	1	-
	면	51	=	11	2	21	-	-	ı	-	17
	기 타	1,274	3	20	676	514	10	_	9	_	42
유	기 화 합 물	3,717	65	138	1,815	1,512	96	4	21	11	55
	소 계	4,014	17	65	2,263	1,531	64	-	20	2	52
	연	444	5	15	125	271	17	_	9	-	2
금 속	수 은	1		=	-	1	-	-	=	-	-
ВЭ	크 롬	874	3	7	622	225	9	-	1	-	7
	카 드 뮴	55	=	=	31	22	-	=	=	2	-
	기 타	2,640	9	43	1,485	1,012	38	-	10	-	43
산・알카리・가스상물질		866	10	114	439	230	53	-	3	-	17
진	동	125	2	3	109	4	3	_	-	-	4
유	유 해 광 선		3	1	42	ı	-	_	-	-	-
7]	타	1,225	4	21	651	477	46	-	3	1	22



다. 일반질병 유소견자(D₂) 발생현황

1) 일반질병 유소견자(D₂)의 성별 및 연령별 발생현황

구	분			연 :	령 별		
1	正	계	30세 미만	30~39세	40~49세	50~59세	60세 이상
	계	27,727	1,357	6,632	8,717	8,685	2,336
성 별	남 자	24,644	1,110	6,230	7,851	7,399	2,054
	여 자	3,083	247	402	866	1,286	282

註 : 유소견자 수는 실 근로자 수임

2) 일반질병 유소견자(D₂)의 성별 및 직력별 발생현황

구	н_	지 력 별 분								
'	, Æ		1년 미만	1~4년	5~9년	10~14년	15년 이상			
	계	27,727	5,791	8,165	4,382	2,381	7,008			
성 별	남 자	24,644	5,134	7,009	3,731	2,094	6,676			
	여 자	3,083	657	1,156	651	287	332			

註: 유소견자 수는 실 근로자 수임

3) 일반질병 유소견자(D₂)의 연령별 및 직력별 발생현황

구	분		직 력 별								
7	亡	계	1 년 미만	1~4년	5~9년	10~14년	15년 이상				
	계	27,727	5,791	8,165	4,382	2,381	7,008				
	30세 미만	1,357	594	675	85	3	-				
연 령 별	30~39세	6,632	1,418	2,762	1,667	544	241				
선 병 별	40~49세	8,717	1,512	2,173	1,183	978	2,871				
	50~59세	8,685	1,582	1,800	1,085	692	3,526				
	60세 이상	2,336	685	755	362	164	370				


4) 일반질병 유소견자(D₂)의 산업별 및 성별 발생현황

구 분		성 별	
一	계	남 자	여 자
계	27,727	24,644	3,083
1. 농업 및 임업	10	8	2
2. 어업	1	-	1
3. 광업	43	42	1
4. 제조업	22,196	19,526	2,670
5. 전기, 가스, 증기 및 수도사업	116	111	5
6. 하수. 폐기물처리, 원료재생 및 환경복원업	81	79	2
7. 건설업	2,113	2,042	71
8. 도매 및 소매업	166	152	14
9. 운수업	389	383	6
10. 숙박 및 음식점업	54	48	6
11. 통신업	185	184	1
12. 금융 및 보험업	5	5	Ī
13. 부동산업 및 임대업	23	19	4
14. 전문, 과학 및 기술 서비스업	359	337	22
15. 사업시설관리 및 사업지원 서비스업	347	262	85
16. 공공행정, 국방 및 사회보장 행정	394	373	21
17. 교육 서비스업	19	12	7
18. 보건업 및 사회복지 서비스업	314	165	149
19. 예술, 스포츠 및 여가관련 서비스업	10	8	2
20. 협회 및 단체, 수리 및 기타개인서비스업	902	888	14
21. 가사서비스업	ı	-	ı
22. 국제 및 외국기관	=	=	=

註: 유소견자 수는 실 근로자 수임

5) 일반질병 유소견자(D₂)의 산업별 및 연령별 발생현황

구 분			연 경	형 별]	
T 毫	계	30세 미만	30~39세	40~49세	50~59세	60세 이상
계	27,727	1,357	6,632	8,717	8,685	2,336
1. 농업 및 임업	10	2	-	2	5	1
2. 어업	1	-	-	1	-	-
3. 광업	43	-	-	9	22	12
4. 제조업	22,196	1,144	5,387	6,956	7,009	1,700
5. 전기, 가스, 증기 및 수도사업	116	2	20	43	45	6
6. 하수, 폐기물처리, 원료재생 및 환경복원업	81	3	15	18	28	17
7. 건설업	2,113	33	261	556	852	411
8. 도매 및 소매업	166	15	57	48	28	18
9. 운수업	389	7	56	170	127	29
10. 숙박 및 음식점업	54	-	11	24	17	2
11. 통신업	185	3	32	57	88	5
12. 금융 및 보험업	5	1	1	-	2	1
13. 부동산업 및 임대업	23	1	4	8	6	4
14. 전문, 과학 및 기술 서비스업	359	31	165	111	39	13
15. 사업시설관리 및 사업지원 서비스업	347	22	69	79	115	62
16. 공공행정, 국방 및 사회보장 행정	394	6	94	161	110	23
17. 교육 서비스업	19	11	5	2	1	-
18. 보건업 및 사회복지 서비스업	314	33	90	108	74	9
19. 예술, 스포츠 및 여가관련 서비스업	10	-	2	5	3	-
20. 협회 및 단체, 수리 및 기타개인서비스업	902	43	363	359	114	23
21. 가사서비스업	-	-	I	-	-	-
22. 국제 및 외국기관	-	-	-	-	-	-




6) 일반질병 유소견자(D₂)의 산업별 및 직력별 발생현황

			직 등	획 별	1	
구 분	계	1년 미만	1~4년	5~9년	10~14년	15년 이상
계	27,727	5,791	8,165	4,382	2,381	7,008
1. 농업 및 임업	10	2	3	1	1	3
2. 어업	1	1	-	-	-	-
3. 광업	43	7	8	8	1	19
4. 제조업	22,196	3,739	6,743	3,717	2,017	5,980
5. 전기, 가스, 증기 및 수도사업	116	16	34	7	8	51
6. 하수, 폐기물처리, 원료재생 및 환경복원업	81	23	36	12	9	1
7. 건설업	2,113	1,440	340	115	58	160
8. 도매 및 소매업	166	40	71	23	13	19
9. 운수업	389	28	74	64	48	175
10. 숙박 및 음식점업	54	3	10	12	5	24
11. 통신업	185	13	16	14	29	113
12. 금융 및 보험업	5	-	1	-	2	2
13. 부동산업 및 임대업	23	7	8	3	1	4
14. 전문, 과학 및 기술 서비스업	359	103	130	69	28	29
15. 사업시설관리 및 사업지원 서비스업	347	130	138	53	21	5
16. 공공행정, 국방 및 사회보장 행정	394	17	41	90	42	204
17. 교육 서비스업	19	5	10	2	_	2
18. 보건업 및 사회복지 서비스업	314	29	85	55	26	119
19. 예술, 스포츠 및 여가관련 서비스업	10	-	2	4	3	1
20. 협회 및 단체, 수리 및 기타개인서비스업	902	188	415	133	69	97
21. 가사서비스업	-	-	-	-	-	-
22. 국제및외국기관	-	-	-	-	-	-

7) 일반질병 유소견자(D₂)의 지방고용노동관서별 및 성별 발생현황

		성 별	
구 분	계	남 자	여 자
합 계	27,727	24,644	3,083
서 울 청(소계)	1,681	1,538	143
서 울 청	417	392	25
서 울 강 남	196	175	21
서 울 동 부	454	417	37
서울서부	93	89	4
서 울 남 부	165	143	22
서 울 북 부	93	77	16
서 울 관 악	263	245	18
중 부 청(소계)	6,203	5,365	838
중 부 청	478	404	74
인 천 북 부	419	355	64
경 기	1,404	1,277	127
부 천	240	202	38
안 양	361	304	57
안 산	786	706	80
의 정 부	307	256	51
성 남	851	688	163
평 택	711	613	98
고양	298	256	42
강 원	45	36	9
강 릉	95	88	7
원 주	69	51	18
영 월	42	39	3
태 백	97	90	7
부 산 청(소계)	10,256	9,338	918
부 산 청	689	612	77
부 산 동 부	396	350	46
부 산 북 부	636	529	107
창 원	1,376	1,208	168
울 산	3,032	2,880	152
양 산	893	725	168
진 주	669	607	62
통 영	2,565	2,427	138
대 구 청(소계)	2,394	1,987	407
대 구 청	422	306	116
대 구 서 부	680	551	129
포 항	786	708	78
구 미	343	294	49
영 주	109	84	25
안 동	54	44	10
광 주 청(소계)	3,709	3,381	328
광 주 청	935	812	123
전 주	340	293	47
의 산	256	183	73
군 산	256	243	13
목 포	273	252	21
여 수	1,386	1,347	39
제 주 대 전 청(소계)	263	251	12
	3,484	3,035	449
대 전 청 청 주	720 758	632 634	88 124
전 구 천 안	1,084	992	92
<u>선</u> 안 중 주	361	302	92 59
	561	475	86
보 링		4/0	00

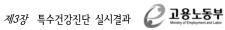


8) 일반질병 유소견자(D₂)의 지방고용노동관서별 및 연령별 발생현황

- J			연 :	령 별		
구 분	계	30세미만	30~39세	40~49세	50~59세	60세 이상
합 계	27,727	1,357	6,632	8,717	8,685	2,336
서 울 청(소계)	1,681	72	392	597	477	143
서 울 청	417	18	111	148	120	20
서 울 강 남	196	8	42	61	55	30
서 울 동 부	454	11	76	190	143	34
서 울 서 부	93	6	15	30	28	14
서 울 남 부	165	8	51	46	48	12
서 울 북 부	93	8	25	30	20	10
서 울 관 악	263	13	72	92	63	23
중 부 청(소계)	6,203	436	1,741	1,837	1,718	471
중 부 청	478	11	80	132	195	60
인 천 북 부	419	24	70	109	152	64
경 기	1,404	143	556	478	188	39
부 천	240	10	56	68	73	33
안 양	361	16	88	117	111	29
안 산	786	35	217	238	249	47
의 정 부	307	8	51	84	117	47
성 남	851	86	267	235	216	47
평 택	711	84	220	177	199	31
고 양	298	11	71	97	86	33
강 원	45	=	6	15	21	3
강 릉	95	4	15	37	34	5
원 주	69	3	22	17	25	2
영 월	42	-	3	8	18	13
태 백	97	1	19	25	34	18
부 산 청(소계)	10,256	357	2,125	3,147	3,603	1,024
부 산 청	689	23	99	192	272	103
부 산 동 부	396	22	76	101	147	50
부 산 북 부	636	34	143	167	194	98
창 원	1,376	46	240	422	506	162
울 산	3,032	61	472	902	1,249	348
양 산	893	59	154	250	317	113
진 주	669	23	140	140	315	51
통 영	2,565	89 101	801	973	603	99
대 구 청(소계) 대 구 청	2,394 422	16	483 69	709 136	842 158	259 43
대 구 청 대 구 서 부	680	25	143	181	250	81
포 항	786	19	129	239	315	84
구 미	343	37	115	118	63	10
영 주	109	3	19	25	38	24
한 동	54	1	8	10	18	17
광 주 청(소계)	3,709	140	844	1,396	1,123	206
광 주 청	935	48	235	342	281	29
전 주	340	19	83	119	103	16
의 산	256	9	62	78	81	26
군 산	256	9	64	97	71	15
목 포	273	9	71	115	66	12
여 수	1,386	42	249	536	460	99
제 주	263	4	80	109	61	9
대 전 청(소계)	3,484	251	1,047	1,031	922	233
대 전 청	720	43	218	210	197	52
청 주	758	54	267	216	175	46
천 안	1,084	64	310	317	305	88
충 주	361	28	93	116	107	17
보 령	561	62	159	172	138	30
					·	

9) 일반질병 유소견자(D₂)의 지방고용노동관서별 및 직력별 발생현황

)	7) 19		
구 분				력 별		
	계	1년 미만	1~4년	5~9년	10~14년	15년 이상
합 계	27,727	5,791	8,165	4,382	2,381	7,008
서 울 청(소계)	1,681	400	483	246	165	387
서 울 청	417	93	100	55	39	130
서 울 강 남	196	78	59	25	12	22
서 울 동 부	454	69	144	68	44	129
서 울 서 부	93	36	23	6	13	15
서 울 남 부	165	41	49	26	18	31
서 울 북 부	93	15	25	16	12	25
서 울 관 악	263	68	83	50	27	35
중 부 청(소계)	6,203	1,099	1,904	1,220	622	1,358
중 부 청	478	63	160	96	46	113
인 천 북 부	419	69	142	91	41	76
경 기	1,404	217	395	253	140	399
부 천	240	43	91	46	29	31
안 양	361	81	75	57	34	114
안 산	786	123	261	187	99	116
의 정 부	307	104	100	45	24	34
성 남	851	159	225	192	87	188
평 택	711	114	229	126	68	174
고 양	298	66	124	57	27	24
강 원	45	12	11	7	4	11
강 릉	95	18	22	29	4	22
원 주	69	10	27	13	6	13
영 월	42	11	11	8	5	7
H #	97	9	31	13	8	36
부 산 청(소계) 부 산 청	10,256	2,297	2,959	1,352	635	3,013
1 2 0	689 396	210 98	174 114	98 45	52 35	155 104
부 산 북 부 창 원	636 1,376	164 234	211 460	122 208	57 106	82 368
장 전 울 산	3,032	674	624	274	185	1,275
· 영 산	893	222	297	150	102	122
전 진 주	669	112	168	66	25	298
<u>전</u>	2,565	583	911	389	73	609
	2,394	443	846	385	256	464
대 구 청	422	60	176	81	52	53
대 구 서 부	680	114	248	129	84	105
포 항	786	177	227	93	62	227
구 미	343	57	117	59	45	65
영 주	109	23	55	15	6	10
· · · · · · · · · · · · · · · · · · ·	54	12	23	8	7	4
광 주 청(소계)	3,709	842	793	567	373	1,134
광 주 청	935	108	244	196	78	309
전 주	340	46	79	60	40	115
의 산	256	35	74	56	40	51
군 산	256	32	71	36	24	93
목 포	273	83	94	38	12	46
여 수	1,386	523	186	115	136	426
제 주	263	15	45	66	43	94
대 전 청(소계)	3,484	710	1,180	612	330	652
대 전 청	720	115	218	132	67	188
청 주	758	127	253	144	83	151
천 안	1,084	279	412	147	100	146
충 주	361	66	126	85	31	53
보 령	561	123	171	104	49	114
針 . ㅇㅅ거기 스ㄴ 시 그	고기 스이					



10) 일반질병 유소견자 (D_2) 의 지방고용노동관서별 및 산업별 발생현황

							2]	۸.	1H				
							산	업	별				
구	분	계	농업 임업	어업	광업	제조업	전기가스 증기 수도사업	하수 폐기물처리 원료 재생환 경복원업	건설업	도매 소매업	운수업	숙박 음식점업	통신업
합	계	27,727	10	1	43	22,196	116	81	2,113	166	389	54	185
서	울 청(소계)	1,681	4	-	-	612	6	-	288	54	153	7	72
서	울 청	417	-	-	-	155	3	-	74	32	55	3	26
	울 강 남	196	_	_	_	42	2	_	79	6	1	3	2
	울 동 부	454	_	_	_	186	_	_	34	1	80	-	8
	울 서 부	93	2	_	_	18	_	_	27	4	1	1	10
	울 남 부	165	_	_	_	51	1	_	26	-	14	_	-
	울 북 부	93	_	_	_	22	-	_	9	3	1	_	2
	울 관 악	263	2	_	_	138	_	-	39	8	1	_	24
	부 청(소계)	6,203	3	_	30	5,092	26	35	443	49	54	3	47
중	부 청	478	_	_	30	381	_	-	22	49	28	_	8
્ગ	전 북 부	419	_	_	_	369	6	8	4	1	-	_	-
- 인 경	<u>선 국 구</u> 기	1,404	1	_	1	1,267	-	-	41	5	_	_	8
부	기 천	240	_	_	- '	213	_	_	2	5	1	_	0
안	<u>선</u> 양	361	_			280	1	_	42		- 1	_	3
<u>안</u>	<u></u> 산	786		_		735	2	5	8	6	1	_	4
의		307	_	_	-	197			72	5	-	_	4
-				_	1			10				-	
성	<u>남</u> 택	851 711	2	_		608	7	1	127 27	15 2	9	1 -	20
평			_	_			4					_	
고	양	298				234		4	31	4	2	_	2
강	원	45	-	-	_	19	2	-	13	-	1	-	-
강	릉	95	-	_	_	31	1	1	32	2	4	1	_
원	주	69	-	-	_	54	-	1	3	2	1	1	_
영	월	42	_	_	7	19	2	4	4	-	-	-	_
태	백	97	_	-	21	48	1	-	15	3	7	-	-
	산 청(소계)	10,256	-	1	3	9,021	41	16	587	26	68	16	17
부	산 청	689	-	1	_	496	1	2	70	5	36	16	2
	산 동 부	396	-	-	_	222	4	1	103	4	-	-	3
부	산 북 부	636	-	-	-	556	-	-	33	7	1	-	-
창	원	1,376	_	_	1	1,219	8	6	36	4	5	-	1
울	산	3,032	_	-	1	2,671	10	6	234	2	23	-	4
양	산	893	_	_		782	-	_	60	3	2	-	4
진	주	669	-	-	1	584	5	-	29	1	1	-	_
통	영	2,565	-	-	-	2,491	13	1	22	-	_	-	3
	구 청(소계)	2,394	1	-	2	2,074	3	6	128	2	7	19	8
대	구 청	422	1	-	-	345	-	-	3	_	-	19	4
	구 서 부	680	_	-	-	650	-	-	2	-	1	-	_
王	항	786	_	-	1	642	2	2	99	1	6	-	-
구	미	343	_	-	_	311	1	1	11	-	-	-	2
영	주	109	-	-	-	93	_	2	7	1	-	-	1
안	동	54	-	-	1	33	-	1	6	-	-	-	1
	주 청(소계)	3,709	2	-	2	2,644	20	9	439	17	49	9	30
광	주 청	935	2	-	-	763	3	2	37	3	20	-	11
전	주	340	-	-	-	279	3	-	13	-	3	-	6
읙	<u>산</u>	256	_	-	1	227	-	1	2	_	_	-	1
군	산	256	-	-	_	242	-	-	5	-	_	-	3
목	포	273	-	-	-	245	5	-	-	1	-	-	3
여 - 11	수	1,386	_	-	1	859	7	6	379	11	23	_	
제	주 기() 기()	263	-	-	-	29	2	-	3	2	3	9	6
	전 청(소계)	3,484	-	-	6	2,753	20	15	228	18	58	-	11
대	전 청	720	-	-	_	484	-	8	23	10	15	-	1
청	주	758	_	-	_	655	-	5	22	2	6	-	10
천	안	1,084	-	-	_	883	4	-	88	1	27	-	_
<u>충</u> 보	주	361	_	-	4	310	2	2	9	5	7	-	-
	령	561	-	-	2	421	14	_	86	-	3	-	-



(앞에서 계속)

(앞에서	계속)											
						산	업	별				
구	면	금융 보험업	부동산업 임대업	전문과학 기술 서비스업	사업시설 관리 사업지원 서비스업	공공행정 국방 사회보장 행정	교육 서비스업	보건업 사회복지 서비스업	예술 스포츠 여가관련 서비스업	협회단체 수리 기타개인 서비스업	가사 서비스업	국제 외국기관
합	계	5	23	359	347	394	19	314	10	902	-	-
서	울 청(소계)	-	5	60	77	21	1	118	-	203	-	-
서	울 청	-	-	13	12	6	-	21	-	17	-	-
서	울 강 남	-	-	7	19	2	ı	17	1	16	-	-
서	울 동 부	-	2	13	9	-	-	41	-	80	-	-
서	울 서 부	-	-	3	9	-	ı	4	ı	14	-	-
서	울 남 부	-	2	8	9	4	ı	6	İ	44	-	-
서	울 북 부	-	-	12	1	-	1	23	=	19	-	-
서	울 관 악	-	1	4	18	9	-	6	-	13	-	-
중	부 청(소계)	-	4	71	44	16	-	71	4	211	-	-
중	부 청	-	-	7	3	2	-	5	-	18	-	-
인	천 북 부	-	2	3	5	5	-	5	-	11	-	-
경	7]	-	-	22	12	2	-	11	-	34	_	-
부	천	-	-	-	-	-	-	4	=	20	_	=
안	양	_	_	1	1	3	_	5	1	24	-	-
안	<u>산</u>	-	-	2	4	-	-	4	-	15	-	_
의	정 부	-	1	-	-	-	-	11	-	10	_	-
성	남	-	1	25	3	1	-	6	3	31	-	_
평	택 ()	_	_	-	10	1	_	1	_	17	_	-
고 강	양 원	-	-	1	1	-	-	3	-	16	-	-
	 등	_	_	-	-	2	-	3	_	5 9	-	-
<u>강</u> 원	<u></u> 주	_	_	6	-	_	-	10		9		
영	<u></u> 원	_	_	-	5	_	_	-		1		
태	백		_	_	-	_		2				
부	· 전 (소계)	_	7	80	47	109	2	52	1	162	=	-
부	산 청	_	6	-	3	5	2	17	_	27	_	_
부	산 동 부	_	_	_	2	3		20	_	34	_	_
부	산 북 부	_	_	12	1	_	_	1	1	24	_	_
· 창	원	-	1	4	4	59	_	9	_	19	_	-
울	<u></u>	-	-	23	31	2	-	2	-	23	_	-
양	<u></u>	-	-	8	1	11	_	2	=	20	_	=
진	주	-	-	21	4	20	_	-	=	3	_	-
통	영	-	-	12	1	9	-	1	-	12	-	_
대	구 청(소계)	2	2	13	15	14	-	16	-	82	-	-
대	구 청	-	-	-	4	3	-	11	-	32	-	-
대	구 서 부	-	1	_	3	-	_	-		23		-
포	항	-	1	11	2	10	-	3	=	6	-	=
구	미	-	-	-	5	-	ı	1	-	11	-	-
영	주	-	-	-	1	-	-	-	-	4	-	-
안	동	2	-	2	-	1	-	1	-	6	-	-
광	주 청(소계)	1	2	38	75	200	1	42	5	124	-	-
광	주 청	-	-	17	10	16	-	16	-	35	_	-
전	주	-	-	2	10	1	-	4	-	19	-	-
익	산	-	-	-	8	1	-	6	-	9	-	-
군	산 표	-	-	-	1	- 0	1	-	-	4	-	_
목	王	-	-	- 10	- 4F	8	-	2	-	9	_	-
여 제	수 주	1 -	2	16	45 1	166	- 1	10	- 5	24 24	-	-
	전 청(소계)		3	97	89	166	15		5	120		
대대	전 정(조계) 전 청	2	2	59	38	34 27	4	15 7	_	40	-	-
청	전 경 주	_	_	10	24	1	5	1	_	17	_	_
 천	<u></u> 안	-	1	8	19	2	1	3	=	47	_	_
충	<u></u> 주	-	-	-	4	1	5	4	_	8	_	_
- 보	- - - - - -	_	_	20	4	3	-	_	_	8	_	_
	0		l		т —							



11) 일반질병 유소견자 (D_2) 의 사업장규모별 및 성별 발생현황

	구 분		성 별							
	1 L	계	남 자	여 자						
계		27,727	24,644	3,083						
	5인 미만	1,191	1,086	105						
V) (A) (F)	5~49인	8,525	7,383	1,142						
사업장 규모별	50~299인	10,586	9,301	1,285						
11	300∼999인	2,426	2,176	250						
	1,000인 이상	4,999	4,698	301						

註 : 유소견자 수는 실 근로자 수임

12) 일반질병 유소견자 (D_2) 의 사업장규모별 및 연령별 발생현황

구 분		연 령 별									
	। ਦ		30세 미만	30~39세	40~49세	50~59세	60세 이상				
	계	27,727	1,357	6,632	8,717	8,685	2,336				
	5인 미만	1,191	41	262	360	367	161				
	5~49인	8,525	390	1,650	2,388	2,854	1,243				
사업장 규모별	50 ~299 인	10,586	526	2,926	3,445	3,001	688				
., .	300~999인	2,426	140	655	824	735	72				
	1,000인 이상	4,999	260	1,139	1,700	1,728	172				

註: 유소견자 수는 실 근로자 수임

13) 일반질병 유소견자(D₂)의 사업장규모별 및 직력별 발생현황

구 분		직 력 별								
	T T	계	1년 미만	1~4년	5~9년	10~14년	15 년 이상			
	계	27,727	5,791	8,165	4,382	2,381	7,008			
	5인 미만	1,191	328	423	210	124	106			
	5~49인	8,525	2,532	3,244	1,399	693	657			
사업장 규모별	50~299인	10,586	2,416	3,590	1,762	993	1,825			
	300∼999વો	2,426	334	426	335	227	1,104			
	1,000인 이상	4,999	181	482	676	344	3,316			

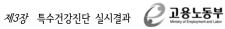
14) 일반질병 유소견자 (D_2) 의 사업장규모별 및 산업별 발생현황

			산 업 별										
구 분		계	농업	어업	광업	제조업	전기 가스 증기 수도사업	하수 폐기물 처리원료 재생환경 복원업	건설업	도매 소매업	운수업	숙박 음식점업	통신업
계		27,727	10	1	43	22,196	116	81	2,113	166	389	54	185
	5인 미만	1,191	-	-	2	820	2	6	183	20	5	2	7
	5~49인	8,525	10	-	25	6,537	25	53	941	78	78	10	68
사업장 규모별	50~299인	10,586	-	1	1	8,257	67	22	770	65	96	37	77
	300∼999૧ો	2,426	П	=	=	1,997	15	-	169	1	39	5	26
	1,000인 이상	4,999	=	=	15	4,585	7	-	50	2	171	=	7

註 : 요관찰자 수는 실 근로자 수임

(앞에서 계속)

(== 1 1 1)	•											
						산	업	별				
구	구 분 금융 보험 ⁽		부동산업 임대업	전문과학 기술 서비스업	사업시설 관리 사업지원 서비스업	공공행정 국방 사회보장 행정	교육 서비스업	보건업 사회복지 서비스업	예술 스포츠 여가관련 서비스업	협회단체 수리 기타개인 서비스업	가사 서비스업	국제 외국기관
	계	5	23	359	347	394	19	314	10	902	-	-
	5인 미만	-	5	17	17	12	-	9	-	84	-	-
	5~49인	1	7	89	148	39	3	41	5	367	-	-
사업장 규모별	50~299인	4	11	180	153	321	8	64	5	447	I	ı
	300~999인	_	-	59	21	4	8	82	-	_	_	
	1,000 인 이상	-	-	14	8	18	-	118	-	4	-	-



15) 일반질병 유소견자 (D_2) 의 지방고용노동관서별 및 사업장규모별 발생현황


7 1		人	나 업 장	규 모 5	趋	
구 분	계	5인 미만	5~49인	50~299인	300~999인	1,000인 이상
합 계	27,727	1,191	8,525	10,586	2,426	4,999
서 울 청(소계)	1,681	130	636	473	153	289
서 울 청	417	40	145	68	83	81
서 울 강 남	196	23	68	73	6	26
서 울 동 부	454	15	218	79	23	119
서 울 서 부	93	14	46	16	13	4
서 울 남 부	165	21	39	63	12	30
서 울 북 부	93	8	38	20	10	17
서 울 관 악	263	9	82	154	6	12
중 부 청(소계)	6,203	352	2,179	2,143	495	1,034
중 부 청	478	17	168	216	20	57
인 천 북 부	419	16	172	152	53	26
경 기	1,404	129	242	428	59	546
부 천	240	25	121	72	22	-
안 양	361	9	83	142	53	74
안 산	786	21	288	424	49	4
의 정 부	307	33	195	67	12	
성 남	851	49	346	170	38	248
평 택	711	7	220	289	146	49
고 양 	298	27	147	111	5	8 -
강 원	45	11	21	10	3	-
강 릉 원 주	95 69	2	57 38	20 19	16	-
	42	1	29	12	۷	6
영 월 태 백	97	1	52	11	17	16
부 산 청(소계)	10,256	285	2,775	4,033	590	2.573
부 산 청	689	33	294	280	40	42
부 산 동 부	396	26	176	172	18	4
부 산 북 부	636	31	330	195	28	52
창 원	1,376	66	524	494	118	174
울 산	3,032	49	574	1,034	276	1,099
양 산	893	51	441	344	55	2
진 주	669	15	115	153	16	370
통 영	2,565	14	321	1,361	39	830
대 구 청(소계)	2,394	133	989	876	245	151
대 구 청	422	49	190	163	11	9
대 구 서 부	680	56	379	189	55	1
포 항	786	15	264	326	83	98
구 미	343	3	76	142	79	43
영 주 안 동	109 54	5 5	55 25	33 23	16	_
광 주 청(소계)	3,709	167	918	1,472	577	575
광 주 청	935	46	254	299	120	216
전 주	340	13	112	140	49	26
의 산	256	23	77	71	52	33
군 산	256	4	71	53	79	49
목 포	273	12	52	152	6	51
여 수	1,386	49	301	578	258	200
제 주	263	20	51	179	13	-
대 전 청(소계)	3,484	124	1,028	1,589	366	377
대 전 청	720	18	187	282	133	100
청 주	758	22	245	350	67	74
천 안 * ~ ~	1,084	46	307	621	42	68
충 주 보 령	361	18	154	153	34	2
보 병 밟 , 요소겨자 수느 신 그	561	20	135	183	90	133

16) 일반질병 유소견자 (D_2) 의 질환별 및 성별 발생현황

- 2		성 별	
구 분	계	남 자	여 자
계	30,310	26,982	3,328
A. 특정감염성 질환	102	96	6
B. 바이러스 및 기생충성 질환	75	72	3
C. 악성신생물	2	1	1
D. 양성신생물 및 혈액질환과 면역장해	1,029	556	473
E. 내분비, 영양 및 대사질환	5,408	5,085	323
F. 정신 및 행동장해	_	-	-
G. 신경계의 질환	435	365	70
H. 눈, 눈부속기와 귀 및 유양돌기의 질환	9,453	7,923	1,530
I. 순환기계의 질환	1,841	1,742	99
J. 호흡기계의 질환	4,120	3,822	298
K. 소화기계의 질환	6,197	5,999	198
L. 피부 및 피하조직의 질환	28	24	4
M. 근골격계 및 결합조직의 질환	53	46	7
N. 비뇨생식기계의 질환	1,068	785	283
O. 임신, 출산 및 산욕	_	-	-
P. 주산기에 기원한 특정병태	_	-	_
Q. 선천성 기형, 변형 및 염색체 이상	_	-	_
R. 기타증상 징후와 임상검사의 이상소견*	360	331	29
S. 손상	_	-	_
T. 다발성 및 기타 손상, 중독 및 그 결과	_	-	_
V. 운수사고	_	-	_
W. 불의의 손상의 기타원인	_	_	-
X. 고온장해 및 자해	_	_	-
Y. 가해, 치료의 합병증 및 후유증	-	_	-
Z. 건강상태에 영향을 주는 원인	139	135	4

註 : 유소견자 수는 연 근로자 수임

🕈 : 일반질병 이외 질환은 기타로 분류함



17) 일반질병 유소견자 (D_2) 의 유해인자별 및 성별 발생현황

7	н		성 별	
구	분	계	남 자	여 자
합	계	30,310	26,982	3,328
소	<u>Ö</u>	9,941	8,341	1,600
०]	상 기 압	1	1	-
	소 계	1,809	1,722	87
	광 물 성	1,015	971	44
분 진	석 면	103	99	4
	면	9	4	5
	기 타	682	648	34
ਜੰ	기 화 합 물	8,128	7,279	849
	소 계	5,499	5,098	401
	연	1,874	1,637	237
금 속	수 은	25	22	3
# -1	크 롬	350	341	9
	카 드 뮴	49	43	6
	기 타	3,201	3,055	146
산 • 알키	⊦리・ 가스상물질	4,289	4,033	256
진	동	11	11	-
ਜੰ	해 광 선	2	1	1
기	타	630	496	134

18) 일반질병 유소견자 (D_2) 의 질환별 및 연령별 발생현황

10, 2220 11—2 1(02)	_		A) 7	e vi		
구 분				병 별		
	계	30세 미만	30~39세	40~49세	50~59세	60세 이상
계	30,310	1,519	7,307	9,401	9,486	2,597
A. 특정감염성 질환	102	1	30	34	21	16
B. 바이러스 및 기생충성 질환	75	4	25	30	14	2
C. 악성신생물	2	1	1	-	-	_
D. 양성신생물 및 혈액질환과 면역장해	1,029	138	320	328	202	41
E. 내분비, 영양 및 대사질환	5,408	232	1,794	2,035	1,201	146
F. 정신 및 행동장해	-	_	_	-	_	_
G. 신경계의 질환	435	26	39	118	184	68
H. 눈, 눈부속기와 귀 및 유양돌기의 질환	9,453	278	1,199	2,660	4,083	1,233
I. 순환기계의 질환	1,841	75	503	619	520	124
J. 호흡기계의 질환	4,120	213	652	968	1,558	729
K. 소화기계의 질환	6,197	345	2,244	2,154	1,287	167
L. 피부 및 피하조직의 질환	28	7	6	4	8	3
M. 근골격계 및 결합조직의 질환	53	8	35	5	4	1
N. 비뇨생식기기계의 질환	1,068	104	291	312	309	52
O. 임신, 출산 및 산욕	-	-	-	-	-	_
P. 주산기에 기원한 특정병태	-	-	-	-	-	_
Q. 선천성 기형, 변형 및 염색체 이상	-	_	-	-	-	_
R. 기타증상 징후와 임상검사의 이상소견†	360	78	136	75	60	11
S. 손상	-	_	-	-	-	_
T. 다발성 및 기타 손상, 중독 및 그 결과	-	-	_	_	-	_
V. 운수사고	_	_		_	_	_
W. 불의의 손상의 기타원인	-	-	-	_	-	-
X. 고온장해 및 자해	-	-	-	_	_	-
Y. 가해, 치료의 합병증 및 후유증	-	-	-	_	-	-
Z. 건강상태에 영향을 주는 원인	139	9	32	59	35	4
						_

註: 유소견자 수는 연 근로자 수임

🕈 : 일반질병 이외 질환은 기타로 분류함



19) 일반질병 유소견자 (D_2) 의 유해인자별 및 연령별 발생현황

구	분			연 라	년 별		
ブ	€	계	30세 미만	30~39세	40~49세	50~59세	60세 이상
합	계	30,310	1,519	7,307	9,401	9,486	2,597
소	<u>о</u> п	9,941	302	1,248	2,787	4,287	1,317
୕	상 기 압	1	1	ı	I	-	-
	소 계	1,809	49	192	382	770	416
	광 물 성	1,015	29	86	202	451	247
분 진	석 면	103	1	9	35	38	20
	면	9	1	4	-	4	-
기타		682	18	93	145	277	149
유	기 화 합 물	8,128	488	2,574	2,799	1,951	316
	소 계	5,499	297	1,579	1,744	1,485	394
	연	1,874	107	563	643	476	85
금 속	수 은	25	1	8	10	5	1
ВЭ	크 롬	350	9	55	86	141	59
	카 드 뮴	49	2	16	14	12	5
	기 타	3,201	178	937	991	851	244
산 • 알ㅋ	라리 • 가스상물질	4,289	294	1,506	1,504	862	123
진 동		11	_	3	1	6	1
유	해 광 선	2	_	2	_	_	_
기	타	630	88	203	184	125	30

20) 일반질병 유소견자 (D_2) 의 질환별 및 직력별 발생현황

			직 로	부 별]	
구 분 -	계	1 년 미만	1~4년	5~9년	10~14년	15년 이상
계	30,310	6,402	8,860	4,828	2,604	7,616
A. 특정감염성 질환	102	24	38	20	6	14
B. 바이러스 및 기생충성 질환	75	12	27	10	6	20
C. 악성신생물	2	_	2	-	-	-
D. 양성신생물 및 혈액질환과 면역장해	1,029	191	333	189	94	222
E. 내분비, 영양 및 대사질환	5,408	1,050	1,484	891	442	1,541
F. 정신 및 행동장해	-	-	-	-	-	-
G. 신경계의 질환	435	151	122	68	44	50
H. 눈, 눈부속기와 귀 및 유양돌기의 질환	9,453	1,951	2,771	1,371	776	2,584
I. 순환기계의 질환	1,841	396	518	280	188	459
J. 호흡기계의 질환	4,120	1,328	1,201	563	283	745
K. 소화기계의 질환	6,197	976	1,803	1,165	631	1,622
L. 피부 및 피하조직의 질환	28	6	9	3	2	8
M. 근골격계 및 결합조직의 질환	53	12	26	10	2	3
N. 비뇨생식기기계의 질환	1,068	218	355	176	101	218
O. 임신, 출산 및 산욕	-	_	-	-	-	_
P. 주산기에 기원한 특정병태	-	-	-	-	-	-
Q. 선천성 기형, 변형 및 염색체 이상	-	_	-	-	-	_
R. 기타증상 징후와 임상검사의 이상소견†	360	71	143	66	16	64
S. 손상	-	_	-	ı	_	_
T. 다발성 및 기타 손상, 중독 및 그 결과	-	-	-	-	-	-
V. 운수사고	-	_	-	-	-	-
W. 불의의 손상의 기타원인		-	_	_	_	-
X. 고온장해 및 자해	-	-	-		_	-
Y. 가해, 치료의 합병증 및 후유증	-	-	-	-	_	-
Z. 건강상태에 영향을 주는 원인	139	16	28	16	13	66

註 : 유소견자 수는 연 근로자 수임

🕈 : 일반질병 이외 질환은 기타로 분류함



21) 일반질병 유소견자 (D_2) 의 유해인자별 및 직력별 발생현황

7	н			직	력 별		
구	보	계	1 년 미만	1~4년	5~9년	10~14년	15 년 이상
합	계	30,310	6,402	8,860	4,828	2,604	7,616
소	<u>й</u>	9,941	2,120	2,905	1,449	823	2,644
०]	상 기 압	1	_	1	_	-	-
	소 계	1,809	737	434	192	98	348
	광 물 성	1,015	475	185	103	53	199
분 진	석 면	103	35	32	9	4	23
	면	9	2	4	1	1	1
	기 타	682	225	213	79	40	125
유	기 화 합 물	8,128	1,366	2,424	1,488	813	2,037
	소 계	5,499	1,158	1,752	862	515	1,212
	연	1,874	306	585	293	208	482
금 속	수 은	25	2	5	3	2	13
L 1	크 롬	350	106	111	42	26	65
	카 드 뮴	49	10	15	12	3	9
	기 타	3,201	734	1,036	512	276	643
산 • 알키	^{나리} ・가스상물질	4,289	870	1,177	717	290	1,235
진	동	11	4	3	_	1	3
유	해 광 선	2	_	1	1	_	_
7]	타	630	147	163	119	64	137

22) 일반질병 유소견자 (D_2) 의 질환별 및 산업별 발생현황

					산		업	별				
구 분	계	농업 임업	어업	광업	제조업	전기 가스 증기 수도사업	하수 폐기물 처리원료 재생환경 복원업	건설업	도매 소매업	운수업	숙박 음식점업	통신업
계	30,310	10	1	43	24,247	117	86	2,375	174	427	57	190
A. 특정감염성 질환	102	-	_	_	88	-	_	2	1	_	3	1
B. 바이러스 및 기생충성 질환	75	-	-	-	56	-	_	-	-	10	-	1
C. 악성신생물	2	-	-	-	2	-	_	-	-	-	-	-
D. 양성신생물 및 혈액질환과 면역장해	1,029	-	-	-	696	-	2	53	2	17	4	2
E. 내분비, 영양 및 대사질환	5,408	-	_	_	4,435	7	14	375	12	48	10	92
F. 정신 및 행동장해	-	-	-	_	1	-	_	-	-	-	-	-
G. 신경계의 질환	435	-	-	-	338	-	1	92	-	-	-	-
H. 눈, 눈부속기와 귀 및 유양돌기의 질환	9,453	4	1	22	8,206	77	35	628	25	82	3	20
I. 순환기계의 질환	1,841	1	-	-	1,129	4	6	145	33	44	8	12
J. 호흡기계의 질환	4,120	2	-	20	2,929	7	19	745	16	89	2	14
K. 소화기계의 질환	6,197	1	_	_	5,097	20	5	275	67	115	20	39
L. 피부 및 피하조직의 질환	28	-	_	_	24	-	_	1	_	_	_	-
M. 근골격계 및 결합조직의 질환	53	-	_	_	47	-	_	2	_	_	-	-
N. 비뇨생식기계의 질환	1,068	2	_	_	803	2	_	27	14	14	1	6
O. 임신, 출산 및 산욕	-	_	_	_	_	_	_	_	_	_	_	-
P. 주산기에 기원한 특정병태	-	-	-	_	-	-	_	-	-	-	-	-
Q. 선천성 기형, 변형 및 염색체 이상	-	-	_	_	_	-	_	_	_	_	-	-
R. 기타증상 징후와 임상검사의 이상소견*	360	_	_	1	283	-	-	19	4	8	6	3
S. 손상	-	_	_	_	-	_	_	_	_	_	-	-
T. 다발성 및 기타 손상, 중독 및 그 결과	-	_	-	-	-	-	-	-	-	-	-	-
V. 운수사고	-	_	-	-	-	-	-	-	_	_	-	-
W. 불의의 손상의 기타원인	-	_	_	_	_	-	-	-	_	_	-	-
X. 고온장해 및 자해	_	_	_	_	_	_	-	_	_	_	_	
Y. 가해, 치료의 합병증 및 후유증	_	_	_	_	_	_	_	_	_	_	_	_
Z. 건강상태에 영향을 주는 원인	139	_	_	_	114	-	4	11	-	_		_

註 : 유소견자 수는 연 근로자 수임

↑ : 일반질병 이외 질환은 기타로 분류함



(앞에서 계속)

제 5 24 386 373 450 20 333 10 982 A 특성급성입 결환 2 11 11 - 3 3 3 바이러스 및 기생중성 절환 3 3 2 3 3 3 바이러스 및 기생중성 절환 3 3 2 3 3 3 바이러스 및 기생중성 절환 22 23 55 - 90 22 61 3 4년생생물 및 혈액결환과 민액장에 22 23 55 - 90 22 61	(= 1, 1, 1, 1, 1, 1, 1, 1, 1, 1, 1, 1, 1,											
제 5 24 386 373 450 20 333 10 982 1 1 - 3					ર્	ŀ	업	별				
지 등장감임성 결환	구 분	금융 보험업	부동산업 임대업	전문과학 기술 서비스업	사업시설 관리 사업지원 서비스업	공공행정 국방 사회보장 행정	교육 서비스업	보건업 사회복지 서비스업	예술 스포츠 여가관련 서비스업	협회단체 수리 기타개인 서비스업	가사 서비 스업	국제 외국기 관
3. 바이러스 및 기생충성 결환	계	5	24	386	373	450	20	333	10	982	-	-
- 악성신생물 및 협액질환과 면역장해 22 23 55 - 90 2 61	A. 특정감염성 질환	-	_	2	1	-	-	1	-	3	-	-
2. 양성신생물 및 혈액실환과 면역장해 - - 22 23 55 - 90 2 61 - - 3. 생년 및 행동장해 - </th <th>B. 바이러스 및 기생충성 질환</th> <th>-</th> <th>_</th> <th>3</th> <th>2</th> <th>-</th> <th>-</th> <th>_</th> <th>-</th> <th>3</th> <th>-</th> <th>-</th>	B. 바이러스 및 기생충성 질환	-	_	3	2	-	-	_	-	3	-	-
대분비, 영양 및 대사전환 1 - 69 49 204 1 18 3 70 7	C. 악성신생물	-	_	-	_	-	-	-	-	_	-	-
	D. 양성신생물 및 혈액질환과 면역장해	-	-	22	23	55	-	90	2	61	_	-
3. 신경계의 결환	E. 내분비, 영양 및 대사질환	1	-	69	49	204	1	18	3	70	_	-
-1. 눈, 눈부속기와 귀 및 유앙돌기의 질환 3 8 35 137 68 - 32 - 67	F. 정신 및 행동장해	-	-	-	-	-	-	-	-	_	-	-
. 순환기계의 절환	G. 신경계의 질환	-	1	_	-	2	-	-	-	1	_	-
. 호흡기계의 질환 1 5 32 48 22 1 31 - 137	H. 눈, 눈부속기와 귀 및 유양돌기의 질환	3	8	35	137	68	-	32	-	67	-	-
소화기계의 질환 - 5 156 68 26 8 89 5 201 - - 교 비부 및 피하조직의 질환 - - - - 1 - - - - - 시 비뇨생식기계의 질환 - <td< th=""><th>I. 순환기계의 질환</th><th>-</th><th>-</th><th>40</th><th>23</th><th>51</th><th>2</th><th>20</th><th>-</th><th>323</th><th>-</th><th>-</th></td<>	I. 순환기계의 질환	-	-	40	23	51	2	20	-	323	-	-
- 피부 및 파하조직의 질환	J. 호흡기계의 질환	1	5	32	48	22	1	31	-	137	-	_
M. 근골격계 및 결합조직의 질환	K. 소화기계의 질환	-	5	156	68	26	8	89	5	201	-	-
N. 비뇨생식기계의 결환	L. 피부 및 피하조직의 질환	-	-	_	-	1	-	-	-	2	-	-
○. 임신, 출산 및 산욕 -	M. 근골격계 및 결합조직의 질환	-	-	_	3	_	1	-	-	_	_	_
2. 주산기에 기원한 특정병태 -	N. 비뇨생식기계의 질환	-	3	17	17	19	7	28	-	108	_	-
2. 선천성 기형, 변형 및 염색체 이상 - </th <th>O. 임신, 출산 및 산욕</th> <th>-</th> <th>-</th> <th>-</th> <th>-</th> <th>-</th> <th>-</th> <th>-</th> <th>-</th> <th>-</th> <th>_</th> <th>_</th>	O. 임신, 출산 및 산욕	-	-	-	-	-	-	-	-	-	_	_
3. 기타증상 징후와 임상검사의 이상소견* - 2 6 1 - - 22 - 5 - - 5. 손상 -	P. 주산기에 기원한 특정병태	-	-	_	_	_	-	-	-	_	_	_
S. 손상	Q. 선천성 기형, 변형 및 염색체 이상	-	-	_	-	-	-	_	-	_	-	-
C. 다발성 및 기타 손상, 중독 및 그 결과 -	R. 기타증상 징후와 임상검사의 이상소견*	-	2	6	1	-	-	22	-	5	-	-
V. 운수사고	S. 손상	-	-	-	-	-	-	-	-	-	-	-
W. 불의의 손상의 기타원인 - <th>T. 다발성 및 기타 손상, 중독 및 그 결과</th> <th>-</th> <th>-</th> <th>-</th> <th>_</th> <th>-</th> <th>-</th> <th>-</th> <th>-</th> <th>-</th> <th>_</th> <th>-</th>	T. 다발성 및 기타 손상, 중독 및 그 결과	-	-	-	_	-	-	-	-	-	_	-
(. 고온장해 및 자해 -	V. 운수사고	-	-	-	-	-	-	-	-	-	_	-
Y. 가해, 치료의 합병증 및 후유증	W. 불의의 손상의 기타원인	-	-	_	_	-	-	-	-	_	_	-
	X. 고온장해 및 자해	-	_	_	_	-	_	_	_	_	_	_
Z. 건강상태에 영향을 주는 원인 1 - 4 1 2 - 2 - 1	Y. 가해, 치료의 합병증 및 후유증	-	-	-	-	-	-	-	-	-	_	-
	Z. 건강상태에 영향을 주는 원인	-	_	4	1	2	_	2	_	1	_	_

註: 유소견자 수는 연 근로자 수임

🕈 : 일반질병 이외 질환은 기타로 분류함

23) 일반질병 유소견자 (D_2) 의 유해인자별 및 산업별 발생현황

							산	업	별				
구	분	계	농업 임업	어업	광업	제조업	전기 가스 증기 수도사업	하수 폐기물처리 원료재생 환경복원업	건설업	도매 소매업	운수업	숙박 음식점업	통신업
합	계	30,310	10	1	43	24,247	117	86	2,375	174	427	57	190
소	승	9,941	4	1	25	8,570	77	41	731	26	84	4	20
०]	상 기 압	1	-	-	-	1	-	-	-	-	-	-	-
	소 계	1,809	2	-	18	1,050	4	13	575	9	51	1	1
	광 물 성	1,015	-	-	18	489	3	12	417	3	21	_	-
분 진	석 면	103	-	-	-	8	-	1	61	2	26	-	-
	면	9	-	-	-	8	-	-	_	-	-	-	-
	기 타	682	2	-	-	545	1	-	97	4	4	1	1
유 기 화 합 물		8,128	4	-	-	6,440	18	17	503	94	105	30	66
	소 계	5,499	-	-	-	4,137	9	5	295	33	160	13	6
	연	1,874	-	-	-	1,094	-	-	39	21	65	9	2
금 속	수 은	25	-	-	-	16	-	-	1	-	-	_	-
p =	크 롬	350	-	-	-	267	-	1	49	2	15	1	-
	카 드 뮴	49	-	-	1	28	_	-	5	1	1	-	1
	기 타	3,201	-	-	-	2,732	9	4	201	10	79	3	4
산 • 알ㅋ	가리 · 가스상물질	4,289	-	-	-	3,576	9	10	208	10	25	8	94
진	동	11	-	-	_	10	-	-	1	-	-	-	-
유	해 광 선	2	-	-	_	1	-	-	-	-	-	-	-
기	타	630	-	-	-	462	-	-	62	2	2	1	3

註 : 유소견자 수는 연 근로자 수임

(앞에서 계속)

(앞에서 계곡	'7											
						산	업	별				
구	브	금융 보험업	부동산업 임대업	전문과학 기술 서비스업	사업시설 관리 사업지원 서비스업	공공행정 국방 사회보장 행정	교육 서비스업	보건업 사회복지 서비스업	예술 스포츠 여가관련 서비스업	협회단체 수리 기타개인 서비스업	가사 서비스업	국제 외국기관
합	계	5	24	386	373	450	20	333	10	982	-	-
소	음	3	11	34	138	70	_	33	_	69	-	-
०)	상 기 압	-	-	-	-	-	_	-	_	-	-	-
	소 계	-	2	9	16	4	1	6	-	47	-	-
	광 물 성	-	ı	8	11	-	-	4	-	29	-	-
분 진	석 면	-	1	-	-	3	-	-	-	2	-	1
	면	-	ı	-	-	-	-	1	-	-	-	-
	기 타	-	2	1	5	1	1	1	-	16	-	-
유 🤃	기 화 합 물	2	5	226	116	84	16	117	8	277	-	1
	소 계	-	6	71	71	103	1	30	-	559	1	1
	연	-	2	34	36	89	1	16	-	466	-	-
금 속	수 은	-	-	2	-	2	-	4	-	-	-	-
ㅁㅋ	크 롬	-	ı	1	3	-	-	2	-	9	-	-
	카 드 뮴	-	-	2	-	7	_	5	_	1	-	=
	기 타	-	4	32	32	5	-	3	-	83	1	J
산 • 알키	·리·가스상물질	-	ı	26	27	180	2	89	-	25	-	1
진	동	-	İ	-	-	-	-	-	-	-	-	ı
유	해 광 선	-	1	-	-	-	-	1	-	-	-	-
기	타	-	-	20	5	9	-	57	2	5	-	-



24) 일반질병 유소견자 (D_2) 의 지방고용노동관서별 및 질환별 발생현황

				세 부	질 환 별			
		_ ,			양성신생물	내분비,		
구 분	계	특정	바이러스 및	악성신생물	및 혈액질환과	영양 및	정신 및	신경계의
	* 11	감염성질환	기생충성질환	1000	면역장해	대사질환	행동장해	질환
합 계	30,310	102	75	2	1,029	5,408	_	435
서 울 청(소계)	1,834	2	15	_	76	299	_	1
서 울 청	471	_	3	-	15	81	-	-
서 울 강 남	210	_	1	_	11	42	_	1
서 울 동 부	487	1	9	_	27	46	_	-
서 울 저 부 서 울 서 부	108	-	-	=	3	19	_	
		_		_	7		_	
서울 남부	187		1			32		
서울북부	95	1	1	-	4	12	-	
서울관악	276	-	-	-	9	67	-	-
중 부 청(소계)	7,017	5	7	-	294	1,147	-	5
중 부 청	504	-	-		5	45	-	-
인 천 북 부	446	-	1	_	14	60	-	2
경 기	1,624	-	2		36	355	-	-
부 천	280	_	-	-	10	28	-	-
안 양	385	1	-	-	14	35	-	-
안 산	832	-	-	-	38	189	-	-
의 정 부	316	-	-	-	9	7	-	1
성 남	1,188	2	4	1	140	284	-	-
평 택	771	1	=	=	20	122	-	-
고 양	313	-	=	-	4	10	-	2
강 원	45	_	_	-	-	-	-	-
강 릉	96	-	-	ı	-	1	-	-
원 주	77	1	-	-	2	4	-	-
영 월	42	-	=	=	-	7	-	-
태 백	98	-	-	-	2	-	-	-
부 산 청(소계)	11,194	89	47	-	281	2,378	-	428
부 산 청	834	22	-	_	17	62	-	72
부 산 동 부	430	1	-	-	24	68	-	106
부 산 북 부	716	16	4	-	7	40	-	56
창 원	1,520	16	25	-	81	188	-	-
울 산	3,198	4	-	-	42	539	-	26
양 산	965	2	2	-	19	72	-	155
진 주	870	7	4	-	25	122	-	5
통 영	2,661	21	12	-	66	1,287	_	8
대 구 청(소계)	2,568	6	4	1	44	143	_	1
대 구 청	449	4	1	1	11	30	-	-
대 구 서 부	767		3	=	8	55	-	-
포 항	827	_	_	-	11	19	-	1
구 미	359	2	-	-	14	36	-	=
영 주	110	_	=	_	=	1	-	_
· · · · · · · · · · · · · · · · · · ·	56	_			_	2	-	_
광 주 청(소계)	3,929	_	=	1	159	946	-	-
광 주 청	966	_	_	_	46	161	_	_
전 주	364	_	-	_	12	94	_	_
익 산	263	_	_	_	8	27	_	_
군 산	276	_	-	_	1	97	-	_
목 포	286	_	_	1	8	85	_	
<u> </u>	1,482	_	-		50	344	_	
제 주	292	_	-	=	34	138	_	=
대 전 청(소계)	3,768	_	2	=	175	495	_	=
대 전 청	741	_	1		15	97	_	
청 주	806	_	-	=	43	135	_	_
<u>청</u> 구 천 안	1,244		1		65	152	_	
· 현 충 주	379	_	_		9	50	_	
<u></u> 보 령	598	_	_		43	61	_	
발 : 유소경자 수는 연 근			_		43	Ül	_	



(앞에서 계속)

				세 부	질 환	별			
л н	눈, 눈부속기의	1 -3 1 2			피부 및	근골격계 및			주산기에
구 분	귀 및 유양	순환기계의	호흡기계의	소화기계의	피하조직의	결합조직의	비뇨생식계	임신, 출산	기원한
	돌기의 질환	질환	질환	질환	질환	질환	의 질환	및 산욕	특정병태
합 계	9,453	1,841	4,120	6,197	28	53	1,068	-	-
서 울 청(소계)	301	168	357	522	-	-	68	-	-
서 울 청	68	35	101	137	-	-	26	1	-
서 울 강 남	50	4	56	37	-	-	7	ı	-
서 울 동 부	49	71	71	184	-	-	15	-	
서울서부	20	4	36	21	-	-	5	-	
서 울 남 부 서 울 북 부	34 13	26 15	47 11	35 33	-	-	4 2	-	-
서울관악	67	13	35	75			9		
중 부 청(소계)	1,819	327	1,171	1,616	1	3	341	_	-
중 부 청	272	29	74	59	-	-	17	-	_
인 천 북 부	227	21	58	52	-	-	10	-	_
경 기	159	64	190	613	1	-	89	-	-
부 천	65	32	71	54	_	_	19	-	_
안 양	85	43	91	86	-	1	22	-	-
안 산	292	39	67	143	-	-	56	-	=
의 정 부	143	19	41	80	-	1	15	-	_
성 남 평 택	151 204	19 27	292 108	228 170	_	1 -	58 33	-	
고 양	113	25	35	109		_	10		
고 8 강 원	28	1	7	7	-	-	2	-	_
강 릉	19	-	54	2	-	-	1	-	-
운 주	27	5	19	9	-	-	9	-	-
영 월	14	1	13	3	-	-	1	1	-
태 백	20	3	51	1	-	-	-	1	-
부 산 청(소계)	3,561	464	1,627	1,920	16	2	349	-	-
부 산 청	138	37	287	132	1	-	62	-	_
부 산 동 부 부 산 북 부	37 134	47	86 219	44 135	6	-	7 72	-	<u> </u>
<u> </u>	637	21 70	222	215			64		
울 산	1,485	116	254	683	-	-	46	-	_
양 산	308	48	212	115	9	1	16	-	-
진 주	245	29	258	110	-	-	65	-	-
통 영	577	96	89	486	-	1	17	1	-
대 구 청(소계)	1,380	143	426	321	9	5	46	1	-
대 구 청	251	30	44	56	-	-	10	-	-
대 구 서 부	379	15	211	72	-	-	14	-	
포 항 구 미	525 111	64 26	130 27	60 118	6	4	6		
영 주	82	20	6	13	-	-	5	_	
· · · · · · · · · · · · · · · · · · ·	32	6	8	2	3	1	2	_	_
광 주 청(소계)	1,192	373	166	869	-	-	109	-	-
광 주 청	333	100	22	234	-	-	30	-	-
전 주	142	38	9	38	_	_	31	_	
의 산	108	32	7	26	-	_	17	-	=
군 산	56	22	52	41	-	-	7	-	-
목 포	131	8	30	19	-	-	3	_	_
여 수 제 주	401 21	134 39	46	451	-	-	21	-	
세 구 대 전 청(소계)	1,200	366	373	60 949	2	43	155	-	=
대 전 청	259	140	39	166	_	-	20	_	
청 주	247	17	30	264	-	37	32	-	-
천 안	401	134	178	252	-	-	60	-	-
충 주	106	59	46	77	-	4	27	ı	-
보 링 화 · 유소겨자 수는 여	187	16	80	190	2	2	16	-	=



(앞에서 계속)

(앞에서	7117)									
					세 부 질	환	별			
구	분	선천성 기형,	기타증상 징후와		다발성 및	운수	불의의	고온장해	가해, 치료의	
'	也	변형 및	임상검사의	손상	기타 손상, 중독	사고	손상의	및 자해	합병증 및	영향을
		염색체 이상	이상소견		및 그 결과	\r\T	기타원인	물 사에	후유증	주는 원인
합	계	-	360	-	-	-	-	-	-	139
서	울 청(소계)	-	24	_	-	_	_	_	-	1
서	울 청	_	5	_	-		_	_	-	_
		-	1	_	_	_	_	_	-	_
서										
서	울 동 부	-	14	-	-		-	-	_	-
서	울 서 부	-	-	-	-		-	-	-	-
서	울 남 부	-	-	-	-	_	-	-	-	1
서	울 북 부	-	3	-	-	-	-	-	-	-
서	울 관 악	-	1	-	-	-	-	-	-	_
중	부 청(소계)	-	261	_	-	-	-	-	-	20
중	부 청	-	3	-	-	-	-	-	-	-
인	천 북 부	_	1	_	_	_	_	_	_	_
경	기	-	115	_	-		_	_	-	_
부	 천	-	1	_	_		_	_	_	_
안	양	-	-	-	-	-	-	-	=	7
안	산	-	8	-	-		-	-	-	-
의	정 부	-	=	-	-	-	-	-	=	-
성	남	-	9	_	-	_	-	-	-	-
평	택	-	79	-	-	-	-	-	-	7
고	양	-	5	-	-	-	-	-	-	-
강	원	-	-	-	_	_	-	-	_	-
강	릉	-	17	-	_	-	-	-	-	2
원	<u></u> 주	_	1	_	_		_	_	_	
영	 월	-	1	_	_	_	_	_	_	4
	백									-
태		-	21	-	-		-	-	-	
부	산 청(소계)	-	31	-	-	_	-	-	-	1
부	산 청	-	4	_	-		-	-	-	-
부	산 동 부	-	4	-	-	-	-	-	-	-
부	산 북 부	-	12	-	-		-	-	=	_
창	원	-	2	-	-	-	-	-	-	-
울	산	-	2	-	-	-	-	-	-	1
양	산	-	6	-	-	-	-	-	-	-
진	주	-	-	_	-	-	-	-	-	-
통	 영	_	1	_	_	_	-	-	_	_
대	구 청 (소계)	_	35	-	-	_	-	-	-	4
대	구 청	-	10	-	_	_	-	-	_	1
대	구 서 부	-	8	_	_		_	_	-	2
王	항 -	-	11	_	-	-	-	-	-	
구	미	-	6	_	-		-	-	-	-
영	주	-	-	-	-	_	-	-	-	1
안	동	-	-	-	-		-	-	-	-
광	주 청(소계)	-	1	-	-	-	-	-	-	113
광	주 청	-	-	_	-	-		-	-	40
전	주	-	-	-	-	_	-	-	-	-
익	산	-	-	-	-	_	-	-	-	38
군	<u></u> 산	-	=	_	-	_	-	_	=	-
목	포	_	=	_	-		_	_	_	1
<u> </u>	<u></u> 수	-	1	_	_	_	-	_	-	34
제	주 카 카 카	-	_	-	-		-	-	-	-
대	전 청(소계)	-	8	-	-	_	-	-	-	-
대	전 청	-	4	-	-	_	-	-	-	-
청	주	=	1	-	-	_	-	-	=	-
천	안	-	1	-	-	-	-	-	-	-
충	주	-	1	-	-	-	-	-	-	-
보	령	-	1	-	-	_	-	-	-	-
	사기 스노 d :								1	

25) 일반질병 유소견자 (D_2) 의 지방고용노동관서별 및 유해인자별 발생현황

				유	해 인	자 별			
구 분	÷111	, 0	이상			분 진			스타카카
	합 계	소음	기압	계	광물성	석면	면	기타	유기화합물
합 계	30,310	9,941	1	1,809	1,015	103	9	682	8,128
서 울 청(소계)	1,834	308	_	189	113	33	_	43	798
서 울 청	471	68	_	70	30	28	_	12	230
서울강남	210	52	_	36	28	1	_	7	75
서 울 동 부	487	51	_	22	15	2	_	5	216
서울서부	108	21	_	20	14	_	_	6	44
서울남부	187	35	_	21	16	2	_	3	50
서울북부	95	13	_	5	3	_	_	2	52
서울관악	276	68	_	15	7	_	_	8	131
중 부 청(소계)	7,017	1,845	_	538	363	31	4	140	2,469
중 부 청	504	274	_	37	19	-	3	15	80
인 천 북 부	446	230	_	24	13	_	_	11	119
경 기	1,624	166	_	66	44	3	_	19	670
부 천	280	64	-	21	8	_	-	13	112
안 양	385	85	-	50	42	1	-	7	144
· · · · · · · · · · · · · · · · · · ·	832	291	_	21	11		_	10	312
의 정 부	316	151	_	33	23	3	=	7	100
성 남	1,188	151	_	137	94	11	_	32	437
<u> 명</u> 택	771	204	_	40	26	1	_	13	324
고 양	313	118	_	21	15	1	_	5	131
강 원	45	28	_	8	-	6	1	1	9
강 릉	96	19	_	20	15	1		4	5
원 주	77	27	_	12	9	1	_	2	21
영 월	42	14	_	14	14		_	_	5
· · · · · · · · · · · · · · · · · · ·	98	23	_	34	30	3	_	1	
부 산 청(소계)	11,194	3,976	1	717	330	22	2	363	2.044
부 산 청	834	207	1	136	45	7	_	84	196
부 산 동 부	430	143	_	47	32	4	1	10	115
부 산 북 부	716	188	_	74	41	3	_	30	229
창 원	1,520	637	_	71	42		_	29	285
울 산	3,198	1,511	_	91	27	4	1	59	669
양 산	965	460	=	101	60	1	_	40	193
진 주	870	250	_	152	81	3	_	68	145
통 영	2,661	580	-	45	2	-	-	43	212
대 구 청(소계)	2,568	1,395	-	135	71	6	1	57	475
대 구 청	449	254	-	17	7	1	-	9	88
대 구 서 부	767	385	-	61	38	- 1	-	23	128
포 항	827	531	_	38	13	4	_	21	76
구 미	359	111	-	6	3	1	1	1	168
영 주	110	82	-	4	4	-	-	-	12
안 동	56	32	-	9	6	-	-	3	3
광 주 청(소계)	3,929	1,195	-	70	35	2	-	33	1,138
광 주 청	966	333	-	11	11	-	-	-	342
전 주	364	142	-	3	1	-	-	2	87
익 산	263	113	-	8	1	1	-	6	51
군 산	276	56		17	6	-		11	59
목 포	286	132	-	16	4	-	=	12	14
여 수	1,482	398	-	15	12	1	=	2	515
제 주	292	21	_	-	1	-	-	1	70
대 전 청(소계)	3,768	1,222	-	160	103	9	2	46	1,204
대 전 청	741	265	-	14	8	1	1	4	261
청 주	806	248	-	10	8	-	-	2	319
천 안	1,244	402		92	52	6		34	220
충 주	379	114	-	24	17	2	1	4	169
보 령	598	193	-	20	18	-	=	2	235
표는 스크리의 스1. 시	그그리 스스								



(앞에서 계속)

(앞에서 계속)				^	شا	ما عا	Hì			
7 H			7.	유 소	- 해	인 자	별			
구 분	계	연	금 수은	속 크롬	카드뮴	기타	산, 알카리 가스상물질	진동	유해광선	기타
<u>합</u> 계	5,499	1,874	25	350	49	3,201	4,289	11	2	630
서 울 청(소계)	404	188	25	37	11	166	111	1	1	22
서 울 청	70	26	1	7	4	32	26	_	_	7
서 울 강 남	28	12	-	4	-	12	15	_	_	4
서울동부	166	88	_	17	5	56	25	1	-	6
서울서부	17	4	-	5	_	8	5	-	1	_
서울 남부	61	28	_	3	1	29	17	_	-	3
서울북부	18	12	1	_	1	4	5	_	_	2
서 울 관 악	44	18		1	_	25	18	_	_	_
중 부 청(소계)	1,022	385	4	75	8	550	976	-	-	167
중 부 청	75	27	-	5	2	41	31	-	-	7
인 천 북 부	53	23	-	6	1	23	10	-	-	10
경 기	294	89	1	8	1	195	410	-	-	18
부 천	68	18	-	10	-	40	4	-	-	11
안 양	90	49	-	8	_	33	12	-	-	4
안 산	126	57	3	6	-	60	73	-	-	9
의 정 부	23	12	-	1	2	8	3	-	-	6
성 남	160	67	-	20	2	71	214	-	-	89
평 택	85	16	-	7	-	62	116	-	-	2
고 양	29	18	-	1	-	10	6	-	-	8
강 원	-	-	-	-	-	-	-	-	-	-
강 릉	=	-	-	-	=	-	52	=	-	-
원 주	10	4	-	3	-	3	5	-	-	2
영 월	-	-	-	-	-	-	9	-	-	-
태 백	9	5	-	-	=	4	31	-	-	1
부 산 청(소계)	2,167	516	4	177	18	1,452	2,092	9	-	188
부 산 청	233	47	2	19	6	159	38	-	-	23
부 산 동 부	93	60	-	3	ı	30	15	-	-	17
부 산 북 부	165	27	-	24	I	114	11	1	-	48
창 원	342	116	1	31	8	186	164	-	-	21
울 산	507	133	1	31	1	341	389	1	-	30
양 산	146	41	-	20	1	84	33	-	-	32
진 주	221	76	-	41	-	104	85	-	-	17
통 영	460	16	-	8	2	434	1,357	7	-	-
대 구 청(소계)	389	90	1	26	3	269	139	1	1	33
대 구 청	62	29	-	1	3	29	19	-	1	8
대 구 서 부	149	24	1	12	-	112	38	_	-	6
포 항	111	16	-	10	-	85	57	_	-	14
구 미	47	14	-	2	-	31	22	-	-	5
영 주	10	1	-	-	-	9	2	-	-	-
안 동	10	6	-	1	-	3	700	1	_	- 1.10
광 주 청(소계)	642	319	10	2	=	311	738	-	-	146
<u>광</u> 주 청 전 주	177	131	1	1	_	44	97	-	-	6
	92	55	-	=	-	37	28	_	-	12
의 산	28	14	-	-		14	54	-	-	9
군 산	49	20	_	_		29	95	_	_	-
목 포	38	14	-	- 1	-	24	84	_	_	110
여 수 개 조	188	20	9	1	_	158	256			110
제 주	70	65		-	-	5	124	_	-	7
대 전 청(소계)	875	376	4	33	9	453	233	=	_	74
대 전 청	182	148	3	1	1	29	12			7
청 주	112	29	-	2	5	76	99	-	-	18
천 안 충 주	422	183	-	24	2	213	89	-	_	19
	51	9	1	3	1	37	17	-	-	4
보 령	108	7	_	3	_	98	16	-	_	26

26) 일반질병 유소견자 (D_2) 의 질환별 및 사업장규모별 발생현황

- 4		사	업 장	규 모	별	
구 분	계	5인 미만	5~49인	50~299인	300∼999인	1,000인 이상
계	30,310	1,323	9,309	11,316	2,598	5,764
A. 특정감염성 질환	102	3	45	35	6	13
B. 바이러스 및 기생충성 질환	75	4	32	11	6	22
C. 악성신생물	2	-	-	2	_	_
D. 양성신생물 및 혈액질환과 면역장해	1,029	32	204	419	109	265
E. 내분비, 영양 및 대사질환	5,408	170	940	2,480	445	1,373
F. 정신 및 행동장해	-	-	-	-	-	_
G. 신경계의 질환	435	14	240	159	20	2
H. 눈, 눈부속기의 귀 및 유양돌기의 질환	9,453	340	3,446	3,509	706	1,452
I. 순환기계의 질환	1,841	49	485	860	240	207
J. 호흡기계의 질환	4,120	309	1,819	1,219	232	541
K. 소화기계의 질환	6,197	332	1,647	1,975	617	1,626
L. 피부 및 피하조직의 질환	28	1	13	6	2	6
M. 근골격계 및 결합조직의 질환	53	1	9	29	9	5
N. 비뇨생식기계의 질환	1,068	54	327	410	96	181
O. 임신, 출산 및 산욕	-	-	-	-	-	_
P. 주산기에 기원한 특정병태	-	_	_	_	_	-
Q. 선천성 기형, 변형 및 염색체 이상	-	-	-	-	-	-
R. 기타증상 징후와 임상검사의 이상소견*	360	14	82	151	50	63
S. 손상	-	-	-	-	_	-
T. 다발성 및 기타 손상, 중독 및 그 결과	-	-	-	-	-	-
V. 운수사고	-	_	-	_	_	-
W. 불의의 손상의 기타원인		_	_	_	_	_
X. 고온장해 및 자해	-	_	_	_	-	-
Y. 가해, 치료의 합병증 및 후유증	-	-	-		-	-
Z. 건강상태에 영향을 주는 원인	139	-	20	51	60	8

註: 유소견자 수는 연 근로자 수임

🕈 : 일반질병 이외 질환은 기타로 분류함



27) 일반질병 유소견자 (D_2) 의 유해인자별 및 사업장규모별 발생현황

구	분)	사 업 장	규 모	별	
7	並	계	5인 미만	5~49인	50~299인	300∼999인	1,000인 이상
합	계	30,310	1,323	9,309	11,316	2,598	5,764
소	음	9,941	362	3,711	3,678	730	1,460
0]	상 기 압	1	-	1	-	_	_
	소 계	1,809	153	821	502	72	261
	광 물 성	1,015	79	455	303	41	137
분 진	석 면	103	19	44	12	3	25
	면	9	-	1	6	2	_
	기 타	682	55	321	181	26	99
유	기 화 합 물	8,128	458	2,483	2,869	841	1,477
	소 계	5,499	230	1,532	2,218	521	998
	연	1,874	51	394	953	226	250
금 속	수 은	25	1	1	8	4	11
<u> п</u> Ч	크 롬	350	29	152	89	20	60
	카 드 뮴	49	2	15	19	6	7
	기 타	3,201	147	970	1,149	265	670
산 • 알키	· 라리 • 가스상물질	4,289	90	587	1,855	361	1,396
진	동	11	1	1	5	-	4
유	해 광 선	2	-	1	-	-	1
7]	타	630	29	172	189	73	167

28) 일반질병 유소견자(D₂)의 사후관리 조치내역별 및 성별 발생현황

	구 분		성 별	
	十 世	계	남 자	여 자
	계	30,310	26,982	3,328
	필 요 없 음	958	842	116
	건 강 상 담	1,186	1,057	129
사	보 호 구 착 용	4,861	4,344	517
후 관	추 적 검 사	1,564	1,286	278
리	근 무 중 치 료	20,603	18,438	2,165
조	근 로 시 간 단 축	24	19	5
치	작 업 전 환	122	104	18
'	근로금지 및 제한	89	75	14
	기 타	903	817	86

註: 유소견자 수는 연 근로자 수임

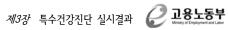
29) 일반질병 유소견자 (D_2) 의 사후관리 조치내역 및 연령별 발생현황

	구 분			연 현	형 별		
	丁 ゼ	계	30세 미만	30 ~ 39세	40 ~ 49세	50 ~ 59세	60세 이상
	계	30,310	1,519	7,307	9,401	9,486	2,597
	필 요 없 음	958	33	182	338	337	68
	건 강 상 담	1,186	73	333	358	324	98
사	보 호 구 착 용	4,861	146	701	1,375	1,997	642
후 관	추 적 검 사	1,564	66	326	475	526	171
리	근 무 중 치 료	20,603	1,168	5,590	6,507	5,818	1,520
조	근 로 시 간 단 축	24	-	5	6	12	1
치	작 업 전 환	122	5	28	22	50	17
'	근로금지 및 제한	89	8	22	28	26	5
	기 타	903	20	120	292	396	75

註 : 유소견자 수는 연 근로자 수임

30) 일반질병 유소견자(D₂)의 사후관리 조치내역별 및 직력별 발생현황

	구 분			직 택	벽 별		
	丁 ゼ	계	1년 미만	1 ~ 4년	5 ~ 9년	10 ~ 14년	15년 이상
	계	30,310	6,402	8,860	4,828	2,604	7,616
	필 요 없 음	958	157	246	134	95	326
	건 강 상 담	1,186	214	398	221	103	250
사	보 호 구 착 용	4,861	904	1,371	700	342	1,544
후 관	추 적 검 사	1,564	373	502	261	110	318
리	근 무 중 치 료	20,603	4,561	6,075	3,359	1,877	4,731
조	근 로 시 간 단 축	24	1	9	7	2	5
치	작 업 전 환	122	29	41	28	12	12
'	근로금지 및 제한	89	30	31	16	1	11
	기 타	903	133	187	102	62	419



31) 일반질병 유소견자 (D_2) 의 사후관리 조치내역 및 산업별 발생현황

						산		업	별				
	구 분	계	농업 임업	어업	광업	제조업	전기 가스 증기 수도사업	하수 폐기물 처리원료 재생환경 복원업	건설업	도매 소매업	운수업	숙박 음식점업	통신업
	계	30,310	10	1	43	24,247	117	86	2,375	174	427	57	190
	필 요 없 음	958	1	-	_	866	7	1	39	6	2	1	6
	건 강 상 담	1,186	-	-	-	1,089	11	2	28	2	9	-	-
2)	보호구착용	4,861	-	-	4	4,375	23	9	280	10	43	-	9
사 후	추 적 검 사	1,564	3	-	5	1,128	11	3	182	24	77	3	15
관 리	근 무 중 치 료	20,603	6	1	34	15,800	65	67	1,777	126	275	44	160
조 치	근 로 시 간 단 축	24	-	-	-	24	1	_	1	-	-	-	-
	작 업 전 환	122	-	-	-	102	-	1	11	-	-	-	-
	근로금지 및 제한	89	-	-	_	65	-	-	14	-	1	1	-
	기 타	903	-	-	-	798	=	3	44	6	20	8	=

註 : 유소견자 수는 연 근로자 수임

(아에서 게소)

(앞에서	· 계속)											
						산	업	별				
	구 분	금융 보험업	부동산업 임대업	전문과학 기술 서비스업	사업시설 관리 사업지원 서비스업	공공행정 국방 사회보장 행정	교육 서비스업	보건업 사회복지 서비스업	예술 스포츠 여가관련 서비스업	협회단체 수리 기타개인 서비스업	가사 서비스업	국제 외국기관
	계	5	24	386	373	450	20	333	10	982	-	-
	필 요 없 음	I	2	11	6	-	ļ	4	I	6	-	-
	건 강 상 담	I	1	11	5	2	J	20	I	6	-	-
사	보 호 구 착 용	ı	3	20	50	8	1	5	1	20	_	-
产	추 적 검 사	ı	3	9	18	25	ı	10	1	47	_	-
관 리	근 무 중 치 료	5	15	327	288	408	16	288	8	893	_	-
조 치	근로시간단축	1	-	-	-	-	-	-	1	-	-	-
\(\alpha\)	작 업 전 환	-	-	-	3	-	2	1	1	2	-	-
	근로금지 및 제한	-	-	-	1	1	1	1	-	4	-	-
	기 타	1	-	8	2	6	I	4	1	4	_	-

32) 일반질병 유소견자(D₂)의 지방고용노동관서별 및 사후관리 조치내역

				21	후 관	리 조	치			
구 분		-7) 4	11	사				w) 6)		
丁 正	계	필요 없음	건강 상담	보호구 착용	추적 검사	근무중 치료	근로시간 단축	작업 전환	근로금지 및 제한	기 타
합 계	30,310	958	1,186	4,861	1,564	20,603	24	122	89	903
서 울 청(소계)	1,834	40	22	56	268	1,419	2	-	4	23
서 울 청	471	3	9	10	85	361	-	-	-	3
서 울 강 남	210	23	7	7	37	135	-	-	1	-
서 울 동 부	487	3	-	12	68	393	-	-	1	10
서 울 서 부	108	-	1	7	27	69	-	-	ı	4
서 울 남 부	187	11	-	7	14	150	-	-	1	4
서 울 북 부	95	-	-	6	4	84	-	-	=	1
서 울 관 악	276	-	5	7	33	227	2	-	1	1
중 부 청(소계)	7,017	281	271	810	330	5,175	18	33	12	87
중 부 청	504	2	17	187	39	236	-	4	-	19
인 천 북 부	446	1	2	91	20	311	-	3	3	15
경 기	1,624	96	199	132	37	1,142	1	7	3	7
부 천	280	7	3	15	9	228	-	5	=	13
안 양	385	5	4	38	5	322	5	1	=	5
안 산	832	5	39	28	28	706	11	11	-	4
<u>의 정 부</u> 성 남	316 1,188	134	1	61 52	5 116	244 874	-	_	1	5 11
			_				-	2		
평 택 고 양	771 313	30 1	5 1	97 68	15 13	612 226	1 -		1 4	8
강 원	45	-		22	4	19			4	
<u>장</u> 전 강 릉	96	-		1	18	77	_	_	1	_
원 주	77	_	_	14	-	63	_	_	_	_
영 월	42	_	_	4	1	37	_	_		_
- B - B - H	98	-	_	_	20	78	_	_	_	_
부 산 청(소계)	11.194	323	405	3,036	356	6,342	-	24	39	669
부 산 청	834	22	47	215	38	458	_	1	9	44
부 산 동 부	430	-	2	58	24	294	-	-	5	47
부 산 북 부	716	60	76	160	16	381	-	2	4	17
창 원	1,520	51	73	250	91	986	-	2	1	66
울 산	3,198	81	10	1,056	34	1,656	-	13	5	343
양 산	965	69	44	303	49	442	-	3	8	47
진 주	870	8	30	271	53	491	-	-	4	13
통 영	2,661	32	123	723	51	1,634	-	3	3	92
대 구 청(소계)	2,568	177	334	280	209	1,479	2	45	5	37
대 구 청	449	8	24	26	104	285	1	-	-	1
대 구 서 부	767	48	210	27	60	374	1	41	2	4
포 항	827	59	15	168	3	559	-	4	1	18
구 미	359	56	85	35	7	175	-	-	1	-
영 주	110	6	-	16	32	48	-	_	1	7
안 동 광 주 청(소계)	3 020	_ E6	C.F.	121	200	38	-		10	7
	3,929	56 _	65	131		3,402	1	4	13	57
<u>광 주 청</u> 전 주	966 364	_	55 4	34 5	104 23	715 326		4	6	53
의 산 인 산	263	1	-	4	10	245	_		3	
구 산 군 산	276	55	_	12	7	199	_	_	3	
목 포	286	-	2	45	10	226	_	_	-	3
여 수	1,482	-	4	31	25	1,420	1	_	-	1
제 주	292	-	-	-	21	271		-	-	-
대 전 청(소계)	3,768	81	89	548	201	2,786	1	16	16	30
대 전 청	741	5	7	166	29	515	-	1	3	15
청 주	806	5	3	49	30	698	-	5	4	12
천 안	1,244	55	68	194	58	851	-	9	8	1
충 주	379	9	-	13	1	354	-	_	1	2
보 령	598	7	11	126	83	368	1	1	1	-
註 : 유소경자 수는 연 등		l.							i	



33) 일반질병 유소견자(D₂)의 사후관리 조치내역별 및 사업장규모별 발생현황

	구 분			사 업 장	규 모	별	
	十 七	계	5인 미만	5~49인	50~299인	300~999인	1,000인 이상
	계	30,310	1,323	9,309	11,316	2,598	5,764
	필 요 없 음	958	33	294	285	93	253
	건 강 상 담	1,186	70	391	378	105	242
사	보 호 구 착 용	4,861	130	1,476	1,706	327	1,222
후	추 적 검 사	1,564	99	629	601	71	164
관리	근 무 중 치 료	20,603	955	6,199	7,959	1,945	3,545
조	근 로 시 간 단 축	24	_	3	17	2	2
치	작 업 전 환	122	13	50	45	8	6
	근로금지 및 제한	89	4	42	34	4	5
	기 타	903	19	225	291	43	325

註: 유소견자 수는 연 근로자 수임

34) 일반질병 유소견자(D₂)의 질환별 및 사후관리 조치내역

			人	· 후	관 i	리 조	치			
구 분	계	필요 없음	건강 상담	보호구 착용	추적 검사	근무중 치료	근로시간 단축	작업 전환	근로금지 및 제한	기 타
계	30,310	958	1,186	4,861	1,564	20,603	24	122	89	903
A. 특정감염성 질환	102	2	3	4	6	79	-	-	3	5
B. 바이러스 및 기생충성 질환	75	4	2	-	-	65	-	-	-	4
C. 악성신생물	2	-	-	-	-	2	-	-	-	-
D. 양성신생물 및 혈액질환과 면역장해	1,029	17	12	6	41	917	3	4	7	22
E. 내분비, 영양 및 대사질환	5,408	135	269	16	74	4,837	-	-	-	77
F. 정신 및 행동장해	-	-	-	-	-	-	-	-	-	-
G. 신경계의 질환	435	1	5	123	72	194	-	-	-	40
H. 눈, 눈부속기와 귀 및 유양돌기의 질환	9,453	434	238	3,607	801	3,835	13	30	1	494
I. 순환기계의 질환	1,841	48	135	18	31	1,578	-	4	-	27
J. 호흡기계의 질환	4,120	94	320	590	290	2,717	4	20	18	67
K. 소화기계의 질환	6,197	175	169	469	218	4,906	4	58	58	140
L. 피부 및 피하조직의 질환	28	-	_	1	_	27	-	-	-	-
M. 근골격계 및 결합조직의 질환	53	-	1	7	4	41	-	-	-	-
N. 비뇨생식기계의 질환	1,068	48	31	10	19	940	-	5	2	13
O. 임신, 출산 및 산욕	-	-	-	-	-	-	-	-	_	-
P. 주산기에 기원한 특정병태	-	-	_	-	_	-	-	-	-	-
Q. 선천성 기형, 변형 및 염색체 이상	-	-	-	-	-	-	-	-	_	-
R. 기타증상 징후와 임상검사의 이상소견*	360	-	-	10	8	327	-	1	-	14
S. 손상	-	-	-	_	-	-	-	-	_	-
T. 다발성 및 기타 손상, 중독 및 그 결과	-	-	-	-	-	_	-	-	-	-
V. 운수사고	-	-	-	-	-	-	-	-	_	-
W. 불의의 손상의 기타원인		-		-	-	ı	_		_	_
X. 고온장해 및 자해	-	-	-	-	-	-	-	-		_
Y. 가해, 치료의 합병증 및 후유증	-	-	_	-	-	_	_	-	_	-
Z. 건강상태에 영향을 주는 원인	139	-	1	-	_	138	-	-	_	-

註: 유소견자 수는 연 근로자 수임

†: 일반질병 이외 질환은 기타로 분류함

35) 일반질병 유소견자 (D_2) 의 유해인자별 및 사후관리 조치내역

					사	후 관	리 3	조 치			
구	보	계	필요 없음	건강 상담	보호구 착용	추적 검사	근무중 치료	근로시간 단축	작업 전환	근로금지 및 제한	기 타
합	계	30,310	958	1,186	4,861	1,564	20,603	24	122	89	903
소	승	9,941	440	243	3,741	873	4,069	13	31	1	530
०]	상 기 압	1	-	1	ı	1	I	-	-	ı	1
	소 계	1,809	48	92	280	134	1,209	1	10	11	24
	광 물 성	1,015	27	42	126	74	725	1	4	7	9
분 진	석 면	103	3	3	5	24	63	-	2	2	1
	면	9	-	-	-	-	9	-	-	-	-
	기 타	682	18	47	149	36	412	-	4	2	14
유 :	기 화 합 물	8,128	288	351	167	272	6,747	5	59	57	182
	소 계	5,499	82	244	589	198	4,243	3	15	16	109
	연	1,874	15	30	5	23	1,765	2	-	3	31
금 속	수 은	25	-	1	-	-	24	-	-	-	-
В ¬	크 롬	350	3	25	59	33	222	-	1	1	6
	카 드 뮴	49	2	-	1	3	43	-	-	-	-
	기 타	3,201	62	188	524	139	2,189	1	14	12	72
산 • 알키	⊦리 • 가스상물질	4,289	93	249	33	57	3,804	-	3	3	47
진	동	11	-	_	4	_	6	_	_	_	1
유	해 광 선	2	-	1	_	1	-	-	_	_	_
7]	타	630	7	6	47	28	525	2	4	1	10



라. 직업병 유소견자(D₁) 발생현황

1) 직업병 유소견자(D₁)의 성별 및 연령별 발생현황

구	н			연	령 별		
구 분		계	30세 미만	30~39세	40~49세	50~59세	60세 이상
	계	6,983	18	145	744	3,462	2,614
성별	남 자	6,765	18	144	710	3,351	2,542
	여 자	218	-	1	34	111	72

註 : 유소견자 수는 실 근로자 수임

2) 직업병 유소견자(D₁)의 성별 및 직력별 발생현황

구	분			직 력 별							
→ 世		계	1년 미만	1~4년	5~9년	10~14년	15년 이상				
	7.	1	6,983	1,424	1,684	914	560	2,401			
성별	남	자	6,765	1,389	1,605	859	530	2,382			
	여	자	218	35	79	55	30	19			

註: 유소견자 수는 실 근로자 수임

3) 직업병 유소견자(D₁)의 연령별 및 직력별 발생현황

구	분	직 력 별								
T	亡	계	1 년 미만	1~4년	5~9년	10~14년	15 년 이상			
	계	6,983	1,424	1,684	914	560	2,401			
	30세 미만	18	12	6	_	_	_			
연 령 별	30~39세	145	40	68	28	5	4			
한 명 될	40~49세	744	136	184	118	73	233			
	50~59세	3,462	498	607	356	282	1,719			
	60세 이상	2,614	738	819	412	200	445			

4) 직업병 유소견자(D₁)의 산업별 및 성별 발생현황

구 분		성 별	
一	계	남 자	여 자
계	6,983	6,765	218
1. 농업 및 임업	1	1	-
2. 어업	1	1	-
3. 광업	177	164	13
4. 제조업	5,920	5,728	192
5. 전기, 가스, 증기 및 수도사업	26	26	I
6. 하수, 폐기물처리, 원료재생 및 환경복원업	31	28	3
7. 건설업	566	563	3
8. 도매 및 소매업	9	9	ı
9. 운수업	65	65	ı
10. 숙박 및 음식점업	1	1	ı
11. 통신업	5	5	-
12. 금융 및 보험업	-	-	ı
13. 부동산업 및 임대업	8	8	ı
14. 전문, 과학 및 기술 서비스업	18	18	I
15. 사업시설관리 및 사업지원 서비스업	60	57	3
16. 공공행정, 국방 및 사회보장 행정	39	37	2
17. 교육 서비스업	-	-	I
18. 보건업 및 사회복지 서비스업	7	5	2
19. 예술,스포츠 및 여가관련서비스업	-	-	-
20. 협회 및 단체, 수리 및 기타 개인 서비스업	49	49	-
21. 가사서비스업	-	-	-
22. 국제 및 외국기관	-	-	-

註: 유소견자 수는 실 근로자 수임

5) 직업병 유소견자(D₁)의 산업별 및 연령별 발생현황

구 분			연 리	· 별		
구 분	계	30세 미만	30~39세	40~49세	50~59세	60세 이상
계	6,983	18	145	744	3,462	2,614
1. 농업 및 임업	1	-	-	ı	1	-
2. 어업	1	-	-	ı	-	1
3. 광업	177	-	-	13	118	46
4. 제조업	5,920	17	128	647	2,965	2,163
5. 전기, 가스, 증기 및 수도사업	26	-	-	4	5	17
6. 하수, 폐기물처리, 원료재생 및 환경복원업	31	-	1	3	10	17
7. 건설업	566	1	7	45	249	264
8. 도매 및 소매업	9	-	-	4	3	2
9. 운수업	65	-	2	8	30	25
10. 숙박 및 음식점업	1	-	-	ı	1	-
11. 통신업	5	-	i	1	2	2
12. 금융 및 보험업	-	-	-	J	-	-
13. 부동산업 및 임대업	8	-	1	1	3	3
14. 전문, 과학 및 기술 서비스업	18	-	2	2	7	7
15. 사업시설관리 및 사업지원 서비스업	60	-	2	4	13	41
16. 공공행정, 국방 및 사회보장 행정	39	-	-	8	20	11
17. 교육 서비스업	-	-	-	ı	-	-
18. 보건업 및 사회복지 서비스업	7	-	-	ı	6	1
19. 예술,스포츠 및 여가관련서비스업	-	-	-	ı	-	-
20. 협회 및 단체, 수리 및 기타 개인 서비스업	49	-	2	4	29	14
21. 가사서비스업	-	-	-	-	-	-
22. 국제 및 외국기관	-		-	=	-	-



6) 직업병 유소견자 (D_1) 의 산업별 및 직력별 발생현황

7 14		ā	직	부 별	<u> </u>	
구 분	계	1 년 미만	1~4년	5~9년	10~14년	15년 이상
계	6,983	1,424	1,684	914	560	2,401
1. 농업 및 임업	1	1	-	-	-	-
2. 어업	1	-	1	-	-	-
3. 광업	177	22	40	11	11	93
4. 제조업	5,920	961	1,464	823	496	2,176
5. 전기, 가스, 증기 및 수도사업	26	3	15	-	1	7
6. 하수, 폐기물처리, 원료재생 및 환경복원업	31	7	9	13	2	-
7. 건설업	566	388	82	36	23	37
8. 도매 및 소매업	9	4	1	_	_	4
9. 운수업	65	2	15	7	8	33
10. 숙박 및 음식점업	1	_	_	_	_	1
11. 통신업	5	_	1	2	_	2
12. 금융 및 보험업	_	_	_	_	_	1
13. 부동산업 및 임대업	8	1	2	1	2	2
14. 전문, 과학 및 기술 서비스업	18	5	7	-	4	2
15. 사업시설관리 및 사업지원 서비스업	60	26	20	9	3	2
16. 공공행정, 국방 및 사회보장 행정	39	_	8	3	6	22
17. 교육 서비스업	-	-	-	-	_	_
18. 보건업 및 사회복지 서비스업	7	_	_	_	_	7
19. 예술, 스포츠 및 여가관련서비스업	-	_	_	_	_	1
20. 협회 및 단체, 수리 및 기타 개인 서비스업	49	4	19	9	4	13
21. 가사서비스업	_	_	_	_	_	_
22. 국제 및 외국기관	-	-	-	-	-	-

7) 직업병 유소견자(D₁)의 지방고용노동관서별 및 성별 발생현황

		성 별	
구 분	<u></u> Л	남 자	여 자
<u></u> 합 계	6,983	6,765	218
서 울 청(소계)	133	131	2
서 울 청	31	29	2
서울강남	30	30	
서울동부	29	29	
서울서부	-	-	=
서울남부	13	13	
서울 부 부	8	8	
서울관악	22	22	
중 부 청(소계)	1,179	1,136	43
중 부 청	147	146	1
인 천 북 부	126	123	3
경 기	89	88	1
부 천	42	42	
안 양	47	45	2
한 산	105	102	3
의 정 부	91	90	1
성 남	41	39	2
평 택	40	39	1
고양	59	54	5
강 원	9	9	<u> </u>
강 릉	47	43	4
원 주	22	20	2
영 월	41	38	3
태 백	273	258	15
부 산 청(소계)	4,174	4,091	83
부 산 청	454	441	13
부 산 동 부	116	113	3
부 산 북 부	371	355	16
창 원	560	546	14
울 산	1,128	1,119	9
양 산	395	381	14
진 주	335	329	6
통 영	815	807	8
대 구 청(소계)	362	319	43
대 구 청	58	44	14
대 구 서 부	77	67	10
포 항	117	113	4
구 미	12	8	4
영 주	81	72	9
안 동	17	15	2
광 주 청(소계)	449	436	13
광 주 청	149	146	3
전 주	36	35	1
의 산	38	35	3
군 산	46	43	3
목 포 여 수	55	53	2
제 주	113 12	113 11	
대 전 청(소계) 대 전 청	686	652	34
대 전 청 청 주	188 114	173 112	15 2
전 안	235	219	16
<u>선</u> 안 중 주	235 74	74	
<u></u> 보 령	74	74	
보 성 라 . 6 과 차기 스트 시 그리기 스이	10	/ 4	I .

註: 요관찰자 수는 실 근로자 수임



8) 직업병 유소견자(D₁)의 지방고용노동관서별 및 연령별 발생현황

			연 :	성 별		
구 분	계	30세 미만	30~39세	40~49세	50~59세	60세 이상
합 계	6,983	18	145	744	3,462	2,614
서 울 청(소계)	133	-	3	14	71	45
서 울 청	31	-	1	4	17	9
서 울 강 남	30	=	1	2	19	8
서 울 동 부	29	=	-	2	13	14
서 울 서 부	-	-	-	-	=	-
서 울 남 부	13	-	_	2	7	4
서 울 북 부	8	-	-	-	5	3
서 울 관 악	22	=	1	4	10	7
중 부 청(소계)	1,179	1	35	129	563	451
중 부 청	147	=	2	13	72	60
인 천 북 부	126	-	2	9	44	71
경 기	89	1	4	21	38	25
부 천	42	-	-	5	22	15
안 양	47	-	1	8	31	7
안 산	105	-	7	19	54	25
의 정 부	91	-	6	9	36	40
성 남	41	-	3	5	18	15
평 택	40	-	4	6	18	12
고 양	59	_	2 -	10	32	15
강 원 강 릉	9 47	=		6	4 25	4 15
강 릉 원 주	22	_	2	1	25	8
면 T 영 월	41	_		-	10	31
<u></u>	273	-	1	16	148	108
부 산 청(소계)	4,174	10	65	387	2,113	1,599
부 산 청	454	3	5	23	227	196
부 산 동 부	116	1	1	9	42	63
부 산 북 부	371	-	6	28	158	179
창 원	560	1	13	72	244	230
울 산	1,128	3	9	52	568	496
양 산	395	1	9	58	161	166
진 주	335	=	4	36	227	68
통 영	815	1	18	109	486	201
대 구 청(소계)	362	-	5	41	152	164
대 구 청	58	-		9	21	28
대 구 서 부	77	-	11	10	43	23
포 항 구 미	117	_	3	14	49	51
<u>구</u> 미 영 주	12 81	-	1	2 5	5 27	5 48
· · · · · · · · · · · · · · · · · · ·	17	-		1	7	9
광 주 청(소계)	449	1	13	72	237	126
광 주 청	149	-	8	31	88	22
전 주	36	1	1	3	15	16
의 산	38	_		3	18	17
군 산	46	-	1	3	18	24
목 포	55	=	=	13	33	9
여 수	113	=	1	17	60	35
제 주	12	-	2	2	5	3
대 전 청(소계)	686	6	24	101	326	229
대 전 청	188	1	4	27	99	57
청 주	114	-	2	13	55	44
천 안	235	2	12	44	105	72
충 주	74	3	3	10	33	25
보 령	75	=	3	7	34	31

9) 직업병 유소견자(D₁)의 지방고용노동관서별 및 직력별 발생현황

)	.1 ,4		
구 분			직 학	^복 별		
,	계	1년 미만	1~4년	5~9년	10~14년	15 년 이상
합 계	6,983	1,424	1,684	914	560	2,401
서 울 청(소계)	133	59	25	9	8	32
서 울 청	31	8	6	-	4	13
서 울 강 남	30	19	7	2	1	1
서 울 동 부	29	10	5	6	2	6
서 울 서 부	-	-	_	-	-	-
서 울 남 부	13	7	1	_	-	5
서 울 북 부	8	6	=	-	_	2
서 울 관 악	22	9	6	1	1	5
중 부 청(소계)	1,179	142	326	229	135	347
중 부 청	147	11	36	26	14	60
인 천 북 부	126	15	34	34	19	24
경 기	89	10	23	28	4	24
부 천	42	6	12	7	11	6
안 양	47	2	1	_	2	42
<u></u> 안 산	105	9	31	21	17	27
의 정 부	91	17	30	21	9	14
성 남	41	6	14	6	4	11
- B 평 택	40	10	15	2	4	9
고 양	59	5	16	15	9	14
강 원	9	3	3	1	1	1
강 릉	47	4	11	18	7	7
원 주	22	8	6	4	2	2
영 월	41	7	7	15	7	5
- 6 별 태 백	273	29	87	31	25	101
부 산 청(소계)	4,174	780	940	487	284	1,683
부 산 청(조계) 부 산 청	4,174	84	113	49	36	172
# 산 동 부	116	56	18	8	6	28
부 산 북 부	371	49	124	83	57	58
	560			89	42	159
창 원 울 산	1,128	105 265	165 193	74	31	565
· 한 산	395	73	119	82	57	64
<u>전</u> 진 주	335	33	59	32	24	187
<u>신</u> 두 통 영	815	115	149	70	31	450
대 구 청(소계)	362	80	121	66	36	59
대 구 청	58	11	20	12	7	8
대 구 서 부	77	10	24	18	14	11
포 항	117		30	15		29
<u>포</u> 양 구 미	117	32 1	5	5	11	29 1
9 주 명 주	81	21	33	14	4	9
	17	5	9	2	4 –	1
	449		88			
. ,	149	139	22	38	31	153
<u>광</u> 주 청 전 주	36	15 24	5	15 5	12 1	85 1
	38	6	15	5	7	5
_						
군 산 목 포	46	15	17	4	3	7
	55	6	7	2	1	39
여 수	113	72	18	4	4	15
제 주	12	1	4	3	3	1 107
대 전 청(소계)	686	224	184	85	66	127
대 전 청	188	38	43	23	26	58
청 주	114	37	32	21	4	20
천 안	235	97	66	23	24	25
충 주	74	19	32	10	6	7
보 령	75	33	11	8	6	17



10) 직업병 유소견자 (D_1) 의 지방고용노동관서별 및 산업별 발생현황

		산				ļ-	업 별						
구	분	계	농업 임업	어업	광업	제조업	전기 가스 증기 수도사업	하수 폐기물처리 원료재생 환경복원업	건설업	도매 소매업	운수업	숙박 음식점업	통신업
합	계	6,983	1	1	177	5,920	26	31	566	9	65	1	5
서	울 청(소계)	133	-	-	-	29	3	-	63	-	7	1	-
서	울 청	31	-	-	-	5	1	-	15	-	3	1	_
서	울 강 남	30	-	-	-	-	2	-	24	-	-	-	-
서	울 동 부	29	-	-	-	11	-	-	3	-	-	-	-
서	울 서 부	ı	-	-	-	-	ı	-	1	1	-	-	-
서	울 남 부	13	-	-	-	1	-	-	8	-	4	-	-
서	울 북 부	8	-	-	-	-	-	-	5	-	_	-	-
서	울 관 악	22	-	-	-	12	-	-	8	-	-	-	-
중	부 청(소계)	1,179	1	-	150	859	2	8	100	1	18	-	2
중	부 청	147	-	-	-	126	-	-	11	-	5	-	_
인	천 북 부	126	-	-	-	109	1	-	_	=	5	-	-
경	7]	89	-	-	-	78	_	1	7	-	-	_	=
부 안	<u>천</u> 양	42 47	-	-		41	-	-	1 -	- 1	_	_	-
안	<u> </u>	105	_		-	46 105		_		-	-	-	
의	<u>산</u> 정 부	91	_		5	77		_	7	-	1	_	_
성	<u> </u>	41	_	-	-	26	1	_	13	-		_	
평	<u> </u>	40	_	_	_	31	-	_	9	-	_	_	_
고	<u> </u>	59	_	_	_	50	_	_	7	-	_	_	2
강	<u>원</u>	9	_	_	1	3	_	_	4	-	_	-	_
강	릉	47	-	-	-	28	-	2	11	-	2	-	_
원	<u></u> 주	22	-	-	_	17	-	_	5	-	_	-	_
영	월	41	1	-	14	21	_	-	-	-	-	-	-
태	백	273	-	-	130	101	-	5	25	-	5	-	-
부	산 청(소계)	4,174	-	1	-	3,925	18	13	149	5	19	-	2
부	산 청	454	-	1	-	411	I	2	20	1	10	-	-
부	산 동 부	116	-	-	-	57	-	-	55	1	1	-	1
부	산 북 부	371	-	-	-	364	-	2	1	1	_	-	-
창	원	560	-	-	-	544	-	1	10	-	3	-	_
울	산	1,128	-	_	_	1,070	9	-	38	-	1	_	1
양	<u>산</u>	395	-	-		362	_	6	14	2	2	-	_
진	주 #	335	_	-		326	-	1	4	1 -	1	_	-
통 대	영 구 청(소계)	815 362	-	_	4	791 320	9	1 3	7 28	_	1	_	1
대	구 정(조계) 구 청	58	_		4	56	_	<u> </u>	1	_		_	1
대	구 서 부	77	_	_	_	75	_	_		_	_	_	
포	<u>기 계 기</u> 항	117	_	-	_	109	_	_	5	_	1	_	
구	미	12	_	_	_	11	_	-	1	_	-	_	_
영	 주	81	-	-	1	59	_	3	17	-	_	_	_
안	동	17	-	-	3	10	-	-	4	-	-	-	-
광	주 청(소계)	449	-	-	17	309	3	2	87	3	2	-	-
광	주 청	149	_	-	8	124	-	-	11	-	1	-	-
전	주	36	-	-	-	17	-	1	16	-	-	-	_
익	산	38	_	-	9	29	-	-	_	-	-	-	-
군	산	46	-	-	_	38	-	-	5	-	_	_	_
목	王	55	-	-	-	51	1	-	2	1	-	-	_
여	수	113	-	-		42	2	-	53	1	1	_	-
제	구 키 키 기 기	12	-	-	-	8	-	1	- 100	1	- 10	-	-
대	전 청(소계)	686	-	-	6	478	-	5	139	-	18	-	
대 청	<u>전 청</u> 주	188 114	-	-	-	136 87	-	1	17 23	-	11	-	-
· 정	<u>누</u> 안	235	-			142	-	1	77	-	3	_	-
선 충	<u>만</u> 주	74	_		4	64		2	3	-	1	_	_
보	구 -	75	_	_	2	49	_	_	19	_	2	_	
	이 기계기 수노			_	2	49	_	_	19	_		_	

(앞에서 계속)

(앞에서	1 / 11 7)							- 12				
						산	업	별				
구	분	금융 보험업	부동산업 임대업	전문과학 기술 서비스업	사업시설 관리 사업지원 서비스업	공공행정 국방 사회보장 행정	교육 서비스업	보건업 사회복지 서비스업	예술 스포츠 여가관련 서비스업	협회단체 수리 기타개인 서비스업	가사 서비스업	국제 외국기관
합	계	-	8	18	60	39	-	7	-	49	-	-
서 -	울 청(소계)	-	1	5	7	4	_	6	-	7	-	-
서	울 청	-	-	-	-	3	_	3	-	-	-	_
서	울 강 남	-	1	1	2	_	_	_	_	_	_	
서	울 동 부	_	_	4	4	_	_	1	_	6	_	_
서	울 서 부	_	_			_	_		_	_	_	_
서		-	_	_	-	-		-	-		_	-
서	울 북 부	-	=	_	-	-		2	_	1 =	_	-
	울 관 악				1	1						_
-	부 청(소계)	-	2	2	10	8	-	1	-	15	-	-
중	부 청	-	-	-	-	-	-	-	-	5	-	-
	천 북 부	-	1	1	-	8	-	-	-	1	-	-
경	기	-	1	_	1	-	=	-	-	1	-	-
부	천	-	-	-	-	-	-	-	-	-	-	ı
안	양	-	-	-	-	-	-	-	-	-	-	-
안	산	-	-	-	-	-	-	-	-	-	-	-
의	정 부	-	-	-	-	-	-	-	-	1	-	-
성	남	-	_	1	_	_	_	_	_	_	_	_
<u>명</u>	 택	-	_	-	_	-	_	-	-	-	-	_
고	양	-	_	_	_	_	_	_	_	_	-	_
강	<u> </u>	-			_	-	=-	- 1	-		-	_
	<u></u> 등	_	_	_	_	_		1	_		_	
강				_	_			_		4		-
원	주	-	-			-		-	-		-	-
영	월	-	-		5	-	=	-	-	-	-	-
태	백	-	-	-	4	-	-	-	-	3	-	-
	산 청(소계)	-	2	6	11	8	-	-	-	15	-	-
부	산 청	-	1	-	-	-	-	-	-	9	-	ı
	산 동 부	-	-	-	1	-	-	-	-	-	-	-
부	산 북 부	-	-	1	-	-	-	-	-	2	-	-
창	원	-	-	-	1	-	-	-	-	1	-	-
울	산	-	-	-	5	2	-	-	-	2	-	-
양	산	-	1	-	2	5	_	-	-	1	-	-
진	<u></u> 주	-	-	-	2	-	-	-	-	-	-	1
통	 영	_	_	5	_	1	_	_	_	_	_	_
	 구 청(소계)	_	_	_	4	1	-	_	_	-	-	-
대	구 청	_	_	_	_	_	_	_	_	_	_	_
	구 서 부	_	_	_	2	-		-	-	_	-	_
- 년 포	항	_	_		1	1	_	_	_	_	_	
구	<u>미</u>	-	_		1	-	_	_	_	_	_	_
			_	_	-			_				
영	주	-	-	_	1	-	_	-	_	-	-	-
안	동	-	-	-	-	-	_	-	_	-	-	-
	주 청(소계)	-	1	1	17	3	=	-	-	4	-	-
광	주 청	-	-	-	3	1	-	-	-	1	-	-
전	주	-	-	-	2	-	-	-	-	-	-	-
익	산	-	-	-	-	-	-	-	-	-	-	-
군	산	-	-	1	2	-	=	-	-	-	-	=
목	至	-	-	-	-	-	1	-	-	-	-	ı
여	수	-	1	=	10	1	=	-	-	2	-	-
제	주	-	-	_	-	1	_	-	-	1	-	_
대 :		-	2	4	11	15	-	-	-	8	-	-
대	전 청	-	2	2	3	11	-	-	-	5	-	-
청	<u>주</u>	-	_		-	1	_	_	_	1	_	_
<u>경</u> 천	<u></u> 안	-	_	1	7	2	_	_	_	2	_	
충	주	-	_	-	-	-	=	_	_	-	-	-
보	령	- 시 ユ ョ z	-	1	1	1	=	=	=	_	=	-



11) 직업병 유소견자 (D_1) 의 사업장규모별 및 성별 발생현황

	구 분		성 별							
	工 世	계	남 자	여 자						
	계	6,983	6,765	218						
	5인 미만	299	283	16						
	5~49인	2,830	2,694	136						
사업장 규모별	50 ~29 9인	1,734	1,682	52						
., _	300∼999인	345	341	4						
	1,000 인 이상	1,775	1,765	10						

註 : 유소견자 수는 실 근로자 수임

12) 직업병 유소견자(D₁)의 사업장규모별 및 연령별 발생현황

	구 분		연 령 별								
			30세 미만	30~39세	40~49세	50~59세	60세 이상				
	계	6,983	18	145	744	3,462	2,614				
	5인 미만	299	2	8	24	137	128				
	5~49인	2,830	13	72	273	1,093	1,379				
사업장 규모별	50~ 299 인	1,734	3	46	252	766	667				
"	300∼999인	345	_	13	57	208	67				
	1,000인 이상	1,775	-	6	138	1,258	373				

註: 유소견자 수는 실 근로자 수임

13) 직업병 유소견자(D₁)의 사업장규모별 및 직력별 발생현황

	구 분		직 력 별								
	T 世	계	1년 미만	1~4년	5~9년	10~14년	15년 이상				
	계	6,983	1,424	1,684	914	560	2,401				
	5인 미만	299	75	88	66	40	30				
	5~49인	2,830	784	987	528	277	254				
사업장 규모별	50 ~299 인	1,734	384	535	280	197	338				
,,	300∼999인	345	42	29	19	25	230				
	1,000인 이상	1,775	139	45	21	21	1,549				

14) 직업병 유소견자 (D_1) 의 사업장규모별 및 산업별 발생현황

						산	ç	1	별				
구	변	계	농업 임업	어업	광업	제조업	전기 가스 증기 수도사업	하수 폐기물 처리원료 재생환경 복원업	건설업	도매 소매업	운수업	숙박 음식점업	통신업
	계	6,983	1	1	177	5,920	26	31	566	9	65	1	5
	5인 미만	299	1	ı	1	241	1	2	33	2	2	-	-
	5~ 49 인	2,830	-	-	59	2,322	7	24	309	4	24	-	3
사업장 규모별	50~299인	1,734	-	1	16	1,448	18	5	175	3	15	-	2
	300∼999인	345	-	-	17	273	-	-	28	-	11	1	-
	1,000인 이상	1,775	-	-	84	1,636	-	-	21	-	13	-	-

註: 유소견자 수는 실 근로자 수임

(앞에서 계속)

앞에서 계	17)											
						산	업	Ę				
구	분	금융 보혐업	부동산업 임대업	전문과학 기술 서비스업	사업시설 관리 사업지원 서비스업	공공행정 국방 사회보장 행정	교육 서비스업	보건업 사회복지 서비스업	예술 스포츠 여가관련 서비스업	협회단체 수리 기타개인 서비스업	가사 서비스업	국제 외국기관
	계	-	8	18	60	39	-	7	-	49	-	1
	5인 미만	-	5	2	4	2	-	-	-	3	-	_
	5~49인	-	1	5	35	8	_	_	_	29	_	_
사업장 규모별	50~ 299 인	-	2	5	15	15	-	-	-	14	-	_
	300∼999인	-	_	4	5	5	-	1	-	-	-	_
	1,000 인 이상	-	_	2	1	9	-	6	-	3	-	-



15) 직업병 유소견자 (D_1) 의 지방고용노동관서별 및 사업장규모별 발생현황

			사 업 장	규 모 별		
구 분	계	5인 미만	5~49인	50~299인	300~999인	1,000인 이상
합 계	6,983	299	2,830	1,734	345	1,775
서 울 청(소계)	133	19	67	16	8	23
서 울 청	31	2	16	1	1	11
서 울 강 남	30	9	9	5	1	6
서 울 동 부	29	2	19	-	4	4
서 울 서 부	=	-	=	=	=	=
서 울 남 부	13	3	4	4	2	-
서 울 북 부	8	-	6	-	-	2
서 울 관 악	22	3	13	6	-	-
중 부 청(소계)	1,179	53	583	282	66	195
중 부 청	147	3	63	40	2	39
인 천 북 부	126	11	73	27	9	6
경 기	89	5	45	17	6	16
부 천	42	4	28	4	6	-
안 양	47	-	4	4	-	39
안 산	105	7	48	45	5	-
의 정 부	91	11	72	7	1	-
성 남	41	3	23	6	3	6
평 택	40	=	21	14	5	-
고 양	59	5	40	10	-	4
강 원	9	2	3	3	1	=
강 릉	47	=	35	10	2	=
원 주	22	1	19	-	1	1
영 월	41	1	18	22	=	-
태 백	273	-	91	73	25	84
부 산 청(소계)	4,174	115	1,396	1,071	198	1,394
부 산 청	454	9	195	144	43	63
부 산 동 부	116	5	71	40	-	-
부 산 북 부	371	14	255	91	10	1
<u> </u>	560	26	284	133	43	74
울 산 양 산	1,128	15	176	249	66	622
<u>장</u> 산 진 주	395 335	32 11	241 66	109 49	13 8	201
<u>し</u> を	815	3	108	256	15	433
대 구 청(소계)	362	36	240	54	13	19
대 구 청	58	8	42	6	-	2
대 구 서 부	77	11	55	11	_	
포 항	117	7	72	12	9	17
구 미	12	-	9	3	_	-
영 주	81	10	51	16	4	=
안 동	17	-	11	6	_	_
광 주 청(소계)	449	24	187	94	33	111
광 주 청	149	4	43	33	7	62
전 주	36	1	33	1	-	1
의 산	38	8	23	3	=	4
군 산	46	2	26	13	5	=
목 포	55	1	7	7	-	40
여 수	113	8	46	36	19	4
제 주	12	-	9	1	2	-
대 전 청(소계)	686	52	357	217	27	33
대 전 청	188	11	86	57	1	33
청 주	114	8	67	32	7	-
천 안	235	16	115	94	10	-
충 주	74	10	47	16	1	-
보 령	75	7	42	18	8	=

16) 직업병 유소견자 (D_1) 의 유해인자별 및 성별 발생현황

7	н		성 별	
구	분	계	남 자	여 자
합	계	7,047	6,829	218
소	<u>о</u>	6,684	6,477	207
০]	상 기 압	1	1	1
	소 계	148	147	1
	광 물 성	129	128	1
분 진	석 면	3	3	-
	면	-	-	-
	기 타	16	16	-
a	기 화 합 물	65	55	10
	소 계	116	116	-
	연	64	64	-
금 속	수 은	-	-	_
ш Э	크 롬	12	12	-
	카 드 뮴	3	3	-
	기 타	37	37	-
산 • 알키	ㅏ리・가스상물 질	15	15	-
진	동	11	11	-
ਜੰ	해 광 선	1	1	_
7]	타	6	6	-



17) 직업병 유소견자 (D_1) 의 유해인자별 및 연령별 발생현황

구	н			연 리	형 별		
7	분	계	30세 미만	30~39세	40~49세	50~59세	60세 이상
합	계	7,047	18	145	748	3,485	2,651
소	<u>о</u>	6,684	5	100	703	3,341	2,535
0]	상 기 압	1	-	-	I	1	-
	소 계	148	-	-	4	69	75
	광 물 성	129	-	-	4	59	66
분 진	석 면	3	-	-	-	-	3
	면	-	-	-	-	-	-
	기 타	16	-	-	-	10	6
Ĥ	기 화 합 물	65	5	22	22	15	1
	소 계	116	5	20	15	47	29
	연	64	5	19	8	25	7
금 속	수 은	-	-	-	-	-	-
ш Ч	크 롬	12	-	-	2	6	4
	카 드 뮴	3	-	-	-	2	1
	기 타	37	-	1	5	14	17
산 • 알키	├리・ 가스상물질	15	2	3	-	5	5
진	동	11	-	-	3	7	1
ព	해 광 선	1	1	-	-	-	_
기	타	6	-	-	1	-	5

18) 직업병 유소견자 (D_1) 의 유해인자별 및 직력별 발생현황

7	н			직	력 별		
구	분	계	1 년 미만	1~4년	5~9년	10~14년	15 년 이상
합	계	7,047	1,434	1,708	930	566	2,409
소	이 묘	6,684	1,351	1,594	864	525	2,350
०]	상 기 압	1	1	-	_	_	-
	소 계	148	22	43	32	20	31
	광 물 성	129	17	38	27	18	29
분 진	석 면	3	_	1	1	-	1
	면	-	_	-	-	_	_
	기 타	16	5	4	4	2	1
유 :	기 화 합 물	65	20	23	10	11	1
	소 계	116	35	38	22	9	12
	연	64	26	21	10	4	3
금 속	수 은	-	-	-	-	-	_
ш ¬	크 롬	12	3	5	2	1	1
	카 드 뮴	3	-	1	1	_	1
	기 타	37	6	11	9	4	7
산 • 알키	-리・가스상물질	15	3	8	-	1	3
진	동	11	2	-	_	_	9
ث	해 광 선	1	-	1	_	_	-
7]	타	6	-	1	2	-	3



19) 직업병 유소견자 (D_1) 의 유해인자별 및 산업별 발생현황

							산	업	별				
구	분	계	농업 임업	어업	광업	제조업	전기 가스 증기 수도사업	하수 폐기물처리 원료재생 환경복원업	건설업	도매 소매업	운수업	숙박 음식점업	통신업
합	계	7,047	1	1	183	5,971	26	31	572	9	66	1	5
소	이	6,684	1	1	163	5,680	26	26	543	9	59	1	4
০	상 기 압	1	-	1	-	-	-	-	1	-	-	-	-
	소 계	148	-	1	20	89	1	1	24	ı	7	-	-
	광 물 성	129	-	1	20	75	-	1	20	ı	7	-	-
분 진	석 면	3	-	ı	ı	-	ı	-	2	ı	-	-	-
	면	-	-	-	-	-	-	-	-	-	-	-	-
	기 타	16	-	1	-	14	-	-	2	-	-	-	-
유 :	기 화 합 물	65	-	1	ı	61	-	-	3	ı	_	-	-
	소 계	116	-	ı	I	111	I	4	-	I	-	-	-
	연	64	-	-	-	60	-	4	-	-	-	-	-
금 속	수 은	-	-	-	-	-	-	-	-	-	-	-	-
ш¬	크 롬	12	-	-	-	12	-	-	-	-	-	-	-
	카 드 뮴	3	-	-	-	3	-	-	-	-	-	-	-
	기 타	37	-	-	_	36	-	-	-	-	-	-	-
산 • 알키	ŀ리·가스상물질	15	-	-	-	12	-	-	1	-	-	-	1
진	동	11	-	-	_	11	-	_	-	_	-	-	_
유	해 광 선	1	-	-	_	1	-	-	-	_	-	-	_
기	타	6	-	-	_	6	-	-	_	-	-	-	-

註 : 유소견자 수는 연 근로자 수임

(앞에서 계속)

(앞에서 겨	[약)											
					산	업		별				
구	분	금융 보험업	부동산업 임대업	전문과학 기술 서비스업	사업시설 관리 사업지원 서비스업	공공행정 국방 사회보장 행정	교육 서비 스업	보건업 사회복지 서비스업	예술 스포츠 여가관련 서비스업	협회단체 수리 기타개인 서비스업	가사 서비 스업	국제 외국 기관
합	계	-	8	18	60	39	-	7	-	49	-	-
소	유	1	8	18	58	34	-	6	-	47	-	-
०]	상 기 압	-	-	-	-	-	-	-	-	=	-	-
	소 계	-	-	-	1	5	-	-	-	1	-	-
	광 물 성	=	-	=	1	4	-	_	-	1	-	_
분 진	석 면	=	-	=	=	1	-	=	-	=	-	_
	면	-	-	-	-	-	-	-	-	1	-	
	기 타	-	-	-	-	-	-	-	-	ï	-	_
유 >	기 화 합 물	-	-	-	1	-	-	-	-	-	-	_
	소 계	-	-	-	-	-	-	-	-	1	-	-
	연	-	-	-	-	-	-	-	-	=	-	-
금 속	수 은	-	-	=	=	=	-	=	-	=	-	-
п¬	크 롬	=	-	=	=	=	-	_	-	=	-	_
	카 드 뮴	=	-	=	=	=	-	=	-	=	-	-
	기 타	-	-	-	-	-	-	-	-	1	-	_
산 • 알카		_	-	-	-	-	-	1	-	-	-	_
진	동	_	-	-	-	-	-	-	-	-	-	_
	해 광 선	-	-	-	-	-	-	-	-	-	-	
기	타	-	-	-	-	-	-	-	-	ı	_	_

20) 직업병 유소견자 (D_1) 의 지방고용노동관서별 및 유해인자별 발생현황

	100		1 (1) / -	- 10-	.0-0		<u> </u>			
					유	해 인	자 별			
구	분			이상			분 진			
		합계	소음	기압	계	광물성	석면	면	기타	유기화합물
<u>합</u>		7,047	6,684	1	148	129	3	-	16	65
	조 청(소계)	133	127	_	3	3	-		-	2
서	^{크 '8(고개)} 울 청	31	29	=	1	1	_	_	=	1
	<u>호 경</u> 울 강 남	30	28		2	2				'
		29	29		_		_		_	
		-		-			-		-	
		-	-	-	_	-	_		-	_
	울 남 부	13	13	1		-				-
	울 북 부	8	7	-	-	-	-		-	-
	울 관 악	22	21	-	-	-	-		-	1
	쿠 청 (소계)	1,194	1,084	-	75	70	2	-	3	23
중	부 청	147	145	-	-	-	-	-	-	-
	천 북 부	126	117	_	7	5	1	-	1	-
경	기	89	87	-	1	1	-	-	-	-
부	천	43	41	-	2	2	-	_	-	-
안	양	47	46	-	-	-	-	-	-	1
안	산	106	100	1	1	1	-	-	-	3
의	정 부	91	76		6	6	-			8
성	남	41	39		1	1	-	-	-	1
평	택	40	34	-	-	-	-	-	-	6
고	양	62	52	-	5	5	-	-	-	3
강	원	9	8	-	1	1	_	-	-	-
강	릉	48	35	-	11	9	1	-	1	-
원	<u></u> 주	22	21	-	_	-	_	_	_	1
영	<u></u> 월	42	38	_	4	4	_		_	_
태	백	281	245	_	36	35	_		1	_
	· 청(소계)	4,208	4,055	-	40	28	1	-	11	14
부	<u> </u>	455	441	-	6	6	-	_	-	-
	<u></u> 산 동 부	116	113		_	_	_		_	1
	<u> </u>	372	351		5	4	_	_	1	4
창	<u>면 꼭 게</u> 원	570	534	-	8	5		-	3	_
울	<u></u> 선	1,142	1,104	-	8	2	1	_	5	3
양	<u></u> 산	402	367		12	10	<u>'</u>		2	5
	<u>연</u> 주						_			
<u>진</u> 통	<u></u> 영	336	333	1	1	1	-		-	1
		815	812	-	- 10	-	-		-	-
	구 청(소계) 그 처	368	339	-	13	11	=		2	2
대	구 청	58	54	_	1				1 -	
	구 서 부	79	67	-	3	3	-	_		2
王フ	항 11	118	115	-	1	1 -	-		-	-
구	<u>미</u>	12	11	-	1		-		1	-
영	주	84	76	-	6	6	-	_	-	
안	동	17	16	-	1	1	-		-	-
	주 청(소계)	455	434	1	9	9	-	_	-	-
광	주 청	151	140	_	-	-	-		-	_
전	주 기	38	35	_	3	3	-	_	-	-
익	산	40	35	_	5	5	_		-	_
군	산	46	46	=	-	-	-		=-	-
목	至	55	54	1	-	-	-	-	-	_
여	수	113	112	-	1	1	-	-	-	-
제	주	12	12	-	-	-	-	-	-	-
대 전		689	645	-	8	8	-	-	-	24
대	전 청	191	182	I	5	5	-	-	-	1
청	주	114	112	1	1	1	-	-	-	-
천	안	235	219	-	1	1	-	-	-	9
충	주	74	60	-	1	1	-	-	-	12
보	령	75	72	-	-	-	-	_	-	2



(앞에서 계속)

(앞에서	세탁)										
						유 해	인 자	별			
구	보			금	속			산, 알카리	진동	유해광선	기타
		계	연	수은	크롬	카드뮴	기타	가스상물질	যেত	ਜ਼ਾਆਲਾਦ	714
합	계	116	64	-	12	3	37	15	11	1	6
서	울 청(소계)	-	1	-	-	I	-	1	-	-	-
서	울 청	-	-	-	-	-	-	-	-	-	-
서	울 강 남	-	-	-	-	-	-	-	-	-	=
서	울 동 부	-	-	-	-	-	-	-		-	
서	울 서 부	-	-	-	-	-	-	-	_	-	
서	울 남 부	-	-	-	_	-	_	-	_	-	_
서	울 북 부	-	-	-	-	=	-	1 -	-	-	_
<u>서</u> 중	울 관 악 부 청(소계)		- 5	-	1	1		_		-	1
중	<u> </u>	11	1	-	1	-	4	_		_	
<u></u> 인	천 북 부	2	2	_	_	_	_	_		_	
경	기	1	_	_	_	_	1	_	_	_	_
부	<u></u> 천	-	_	_	_	_	-	_	_	-	_
안	양	-	-	-	-	-	-	-	_	-	-
안	산	1	-	-	-	-	1	-	-	-	1
의	정 부	1	1	-	-	-	-	-	-	-	-
성	남	-	-	-	-	-	-	-	-	-	-
평	택	-	-	_	_	-	-	-	_	-	_
고	양	2	1	-	_	1	1	-	_	-	
강	원	-	-	-	-	-	-	-		-	
강	릉	2	1	-	_	-	1	-		-	_
원	주	-	-	-	_	-	-	-	_	-	_
영	월	-	-	_	_		-	_		-	
태 부	백 산 청(소계)	- 78	44	=	8	-	26	7	11	- 1	2
早	전 성(<u>소</u> 세) 산 청	70	4	_	1	-	20	-	- 11	1	_
부	산 동 부	2	1	_	-	-	1	_		-	_
부	산 북 부	11	9	_	_	_	2	_	_	-	1
· 창	<u>원</u>	26	19	-	2	-	5	2	-	-	_
울	산	15	3	-	4	-	8	4	8	-	-
양	산	16	8	-	1	-	7	1	-	-	1
진	주	1	1	-	-	1	1	-	-	-	-
통	영	-	-	-	-	-	-	-	3	-	-
대	구 청(소계)	12	4	-	3	-	5	2	-	-	-
대	구 청	2	2	-	-	=	-	1	=	-	=
대	구 서 부	6	-	-	3	-	3	1	_	-	_
王	항 미	2	-	-	-		2	_		-	-
구 영	<u>미</u> 주	2	2	_	_	-	_	_		_	
· 전	<u> </u>	_		_	_		_	_		_	
광	· 주 청(소계)	8	5	=	=	2	1	-	=	_	3
광	주 청	8	5	_	_	2	1	_	_	-	3
전	<u>구</u> 주	-	-	-	_	-	-	-	-	-	
익	<u></u>	-	-	_	-	-	-	-	_	-	-
군	산	-	-	-	-	-	-	-	-	-	-
목	포	-	1	1	-	I	-	-	_	-	-
여	수	-	-	_	_	-	-	-	_	-	-
제	주	-	-	-	-	-	-	-	-	-	-
	전 청(소계)	7	6	-	-	ı	1	5	=	-	=
대	전 청	3	3	_	_	-	-	-		-	
청	주	1	1	-	-	-	-	-	_	-	_
천	안	1	-	-	-	-	1	5	_	-	_
충	주 ㅋ	1	1	-	-	-	-	-		-	=
보	경 경기 스노 전	1 그 그 기 수 이	1	-	-	-	-	-		-	

21) 직업병 유소견자 (D_1) 의 유해인자별 및 사업장규모별 발생현황

7	н)	사 업 장	규 모	별	
구	보	계	5인 미만	5~49인	50~299인	300~999인	1,000인 이상
함	계	7,047	301	2,870	1,752	345	1,779
소	<u>о</u> п	6,684	278	2,634	1,682	330	1,760
0]	상 기 압	1	-	1	-	-	-
	소 계	148	7	100	23	11	7
	광 물 성	129	5	90	17	10	7
분 진	석 면	3	-	2	-	1	_
	면	-	-	-	-	-	-
	기 타	16	2	8	6	-	-
유 🤅	기 화 합 물	65	2	48	13	1	1
	소 계	116	8	78	27	3	-
	연	64	5	48	10	1	-
금 속	수 은	ı	-	-	-	-	-
<u>в</u> ч	크 롬	12	-	7	5	-	-
	카 드 뮴	3	-	3	-	-	-
	기 타	37	3	20	12	2	-
산・알키	· →리 • 가스상물질	15	6	3	5	-	1
진	동	11	-	-	1	-	10
유	해 광 선	1	-	1	-	-	-
기	타	6	-	5	1	-	-



22) 직업병 유소견자 (D_1) 의 사후관리 조치내역별 및 성별 발생현황

	구 분		성 별	
	丁 世	계	남 자	여 자
	계	7,047	6,829	218
	필 요 없 음	540	524	16
	건 강 상 담	43	42	1
사	보 호 구 착 용	4,073	3,973	100
후	추 적 검 사	975	924	51
관 리	근 무 중 치 료	33	33	_
디 조	근 로 시 간 단 축	22	19	3
조 최	작 업 전 환	1,153	1,120	33
	근로금지 및 제한	19	18	1
	기 타	189	176	13

註 : 유소견자 수는 연 근로자 수임

23) 직업병 유소견자(D₁)의 사후관리 조치내역별 및 연령별 발생현황

	구 분			연 현	병 별		
	l 正	계	30세 미만	30~39세	40~49세	50~59세	60세 이상
	계	7,047	18	145	748	3,485	2,651
	필 요 없 음	540	_	7	51	266	216
2)	건 강 상 담	43	_	8	6	19	10
사	보 호 구 착 용	4,073	4	58	403	2,053	1,555
후 관	추 적 검 사	975	1	10	111	479	374
리	근 무 중 치 료	33	-	2	3	11	17
조	근 로 시 간 단 축	22	_	-	5	7	10
치	작 업 전 환	1,153	12	50	141	546	404
~1	근로금지 및 제한	19	1	2	4	7	5
	기 타	189	-	8	24	97	60

註 : 유소견자 수는 연 근로자 수임

24) 직업병 유소견자(D₁)의 사후관리 조치내역별 및 직력별 발생현황

	구 분			직 및	벽 별		
	구 분	계	1년 미만	1~4년	5~9년	10~14년	15년 이상
	계	7,047	1,434	1,708	930	566	2,409
	필 요 없 음	540	134	122	62	37	185
	건 강 상 담	43	2	18	8	5	10
사	보 호 구 착 용	4,073	770	931	525	312	1,535
후 관	추 적 검 사	975	182	283	132	89	289
리	근 무 중 치 료	33	7	12	7	2	5
조	근 로 시 간 단 축	22	4	7	7	2	2
オ	작 업 전 환	1,153	304	280	148	94	327
,	근로금지 및 제한	19	8	5	4	2	_
	기 타	189	23	50	37	23	56

25) 직업병 유소견자(D₁)의 사후관리 조치내역별 및 산업별 발생현황

						산	업	별					
	구 분	계	농업 임업	어업	광업	제조업	전기 가스 증기 수도사업	하수 폐기물처리 원료재생 환경복원업	건설업	도매 소매업	운수업	숙박 음식점업	통신업
	계	7,047	1	1	183	5,971	26	31	572	9	66	1	5
	필 요 없 음	540	-	-	-	502	7	-	13	2	6	_	-
	건 강 상 담	43	-	-	-	41	-	-	1	=	-	-	-
사	보호구착용	4,073	-	1	14	3,624	6	14	289	5	38	1	3
후	추 적 검 사	975	-	-	161	636	1	9	122	-	11	-	1
관 리	근 무 중 치 료	33	-	-	-	25	_	-	4	-	-	-	1
조	근로시간단축	22	-	-	-	20	-	-	1	ı	-	_	-
치	작 업 전 환	1,153	1	-	6	939	12	5	128	2	11	-	-
	근로금지 및 제한	19	-	-	1	15	-	2	1	-	-	-	-
	기 타	189	_	_	1	169	_	1	13	1	1	-	-

註 : 유소견자 수는 연 근로자 수임

(앞에서 계속)

(앞에/	1 7413	7)													
									산	업	별				
	구		분		금융 보험업	부동산업 임대업	전문과학 기술 서비스업	사업시설 관리 사업지원 서비스업	공공행정 국방 사회보장 행정	교육 서비스업	보건업 사회복지 서비스업	예술 스포츠 여가관련 서비스업	협회단체 수리 기타개인 서비스업	가사 서비스업	국제 외국기관
		계			-	8	18	60	39	-	7	-	49	-	1
	필	요	없	음	-	-	1	2	-	_	-	-	7	-	1
	건	강	상	담	-	-	_	1	-	_	-	-	_	-	1
사	보	호	구 착	용	-	2	6	25	17	_	4	-	24	-	1
产	추	적	검	사	-	4	1	10	10	-	1	-	8	-	-
관 리	근	무	중 치	豆	-	-	-	-	1	-	1	-	1	-	-
조	근	로 시	간 단	축	-	-	-	-	ı	-	1	-	-	-	-
치	작	업	전	환	-	2	8	21	10	_	-	-	8	-	1
	근	로금지] 및 기	세한	-	-	_	-		_	_	-	-	-	1
	기			타	ı	_	2	1	1	_	-	-	1	-	1



26) 직업병 유소견자(D₁)의 지방고용노동관서별 및 사후관리 조치내역

				사	후 관	리 3	스 치			
구 분	계	필요	건강	보호구	추적	근무중	근로시간	작업	근로금지	기타
	Al	없음	상담	착용	검사	치료	단축	전환	및 제한	714
합 계	7,047	540	43	4,073	975	33	22	1,153	19	189
서 울 청(소계)	133	-	-	55	14	7	1	56	-	-
서 울 청	31	-		12	4	5	-	10	-	-
서 울 강 남	30	-	-	11	7	-	-	12	-	-
서 울 동 부	29	-	-	18	-	-	-	11	-	-
서울서부	-	_	_	-	-	-	-	-	-	-
서울남부	13	_	-	12	-	-	-	1	-	-
서 울 북 부 서 울 관 악	8 22	_	-	1	3	2	1	5	-	-
서 울 관 악 중 부 청(소계)	1,194	2	1	388	396	15	3	17 312	3	74
중 부 청	147	_	-	72	4	1	1	66	2	1
<u> </u>	126	_	-	90	6	_	-	28	_	2
경 기	89	_	_	59	3	_	-	25	_	2
부 천	43	_	_	30	1	_	-	12	_	-
안 양	47	-	-	33	11	=	_	3	-	-
안 산	106	-		5	-	-	1	100	-	-
의 정 부	91	-	1	29	9	2	-	11	1	38
성 남	41	2	-	17	1	10	-	10	-	1
평 택	40	-	-	20	5	=	-	14	-	1
고 양	62	-	-	15	12	2	1	7	-	26
강 원	9	-	-	4	1	ı	1	-	-	3
강 릉	48	1	-	2	46	-	I	-	-	ī
원 주	22	-	-	6	-	-	-	16	-	-
영 월	42	-	-	5	18	-	-	19	-	-
태 백	281	-	-	1	279	-	-	1	-	-
부 산 청(소계)	4,208	517	36	2,974	312	7	-	304	10	48
부 산 청	455	107	1	310	19	1	-	9	4	4
부 산 동 부	116	8	-	73	33	-	-	1	1	-
부 산 북 부	372	113	4	238	3	2	=	11	1 -	- 17
창 원 울 산	570	109 49	13	241	157 10			33 184	3	17
<u> </u>	1,142 402	49	1	883 271	66	3	_	164	-	12 2
진 주	336	8	1	291	20	-	-	12	1	3
통 영	815	80	16	667	4	_	-	38	_	10
대 구 청(소계)	368	7	-	125	96	4	18	109	_	9
대 구 청	58	1	-	16	28	2	-	8	-	3
대 구 서 부	79	-	-	25	7	-	-	44	-	3
포 항	118	5	-	33	8	-	18	54	-	-
구 미	12	1	-	9	-	-	-	-	-	2
영 주	84	-	-	39	39	2	1	3	-	1
안 동	17	-	-	3	14	1	1	-	-	1
광 주 청(소계)	455	-	1	180	64	-	-	209	-	1
광 주 청	151	-	1	56	3	-	-	91	-	-
전 주	38	-	-	12	26	-	1	-	-	-
의 산	40	_	-	18	19	-	-	2	_	1
군 산	46	-		16	11		-	19	-	-
목 포	55	-		42	1		-	12	-	-
여 수	113	_	-	36	4	=	-	73	-	-
제 주	12	-	-	-	-	=	-	12	-	-
대 전 청(소계)	689	14	5	351	93	-	-	163	6	57
대 전 청 청 주	191	-	3	101	25	=	-	25	_	37
<u>정</u> 구 천 안	114	- 14		25	23	-		61	-	5
<u>선</u> 안 충 주	235 74	14	2	157 15	29 4	=		21 51	4	12
<u></u> 보 령	75			53	12	=		5	2	=
보 병	75	_	_	53	12	_	_	J 5	2	

27) 직업병 유소견자(D₁)의 사후관리 조치내역별 및 사업장규모별 발생현황

	구 분		사	· 업 장	규 모	별	
	丁 並	계	5인 미만	5~49인	50~299인	300~999인	1,000인 이상
	계	7,047	301	2,870	1,752	345	1,779
	필 요 없 음	540	8	228	155	74	75
	건 강 상 담	43	1	10	22	1	9
사	보호구착용	4,073	163	1,529	989	135	1,257
후	추 적 검 사	975	38	438	246	63	190
관 리	근 무 중 치 료	33	3	23	6	-	1
조	근 로 시 간 단 축	22	-	14	4	4	-
치	작 업 전 환	1,153	74	508	285	63	223
	근로금지 및 제한	19	1	18	-	-	-
	기 타	189	13	102	45	5	24

註: 유소견자 수는 연 근로자 수임

28) 직업병 유소견자 (D_1) 의 유해인자별 및 사후관리 조치내역

					사	후 관	리 3	스 치			
구	분	계	필요 없음	건강 상담	보호구 착용	추적 검사	근무중 치료	근로시간 단축	작업 전환	근로금지 및 제한	기타
합	계	7,047	540	43	4,073	975	33	22	1,153	19	189
소	<u>о</u>	6,684	536	26	4,013	897	20	22	1,012	4	154
이	상 기 압	1	-	-	-	1	-	1	_	-	-
분 진	소 계	148	1	6	31	66	4	1	25	2	13
	광 물 성	129	1	4	26	61	3	1	21	2	11
	석 면	3	-	-	-	2	-	-	1	-	-
	면	=	=	=	-	-	I	-	-	-	=
	기 타	16	=	2	5	3	1	-	3	-	2
유 기 화 합 물		65	-	1	2	4	3	-	41	6	8
금 속	소 계	116	3	9	19	7	2	-	63	6	7
	연	64	3	6	5	4	-	-	42	4	-
	수 은	=	=	=	=	=	=	=	-	-	=
	크 롬	12	=	1	3	=	=	=	6	1	1
	카 드 뮴	3	=	-	-	-	-	-	2	-	1
	기 타	37	=	2	11	3	2	-	13	1	5
산・알카리・가스상물질		15	=	1	4	-	2	=	7	-	1
진 동		11	=	=	4	=	=	=	1	-	6
유 해 광 선		1	-	-	-	-	-	-	-	1	-
기 타		6	=	=	=	-	2	-	4	-	=



제 4 장

진폐건강진단 실시결과

- ▋ 1. 진폐건강진단 실시현황
 - 2. 진폐건강진단 실시결과
- 3. 진폐건강진단 실시결과 통계표



제 4장 진폐건강진단 실시결과

1. 진폐건강진단 실시현황

표 4-1. 진폐건강진단의 연도별 실시현황

~ F	사 업 장(개소)	근 로 자(명)		
연 도	실 시	실 시		
'99	37	5,077		
'00	47	5,153		
'01	43	4,834		
'02	41	4,787		
'03	20	3,912		
'04	23	3,771		
'05	24	3,277		
'06	23	3,365		
'07	25	3,444		
608	24	3,080		
' 09	43	3,253		
'10	36	2,865		
'11	34	2,818		
'12	32	2,628		

O 2012년도 진폐건강진단1)은 실시사업장 32개소, 근로자 2,628명 실시하였음

¹⁾ 진폐예방및진폐근로자의보호등에관한법률에 의한 건강진단

표 4-2. 2012년도 진폐건강진단의 전년대비 실시현황

	구	분	'12년	'11년	전년대비
사	업	장 (개 소)	32	34	△2
근	로	자 (명)	2,628	2,818	△ 190

○ **전년에 비해 진폐건강진단 대상사업장**은 **2**개소(5.9%)가 감소하였고, **근로자**는 **190**명 (6.7%)이 감소하였음

2. 진폐건강진단 실시결과

표 4-3. 2012년도 진폐건강진단의 전년대비 실시결과

		'12	!년	'11	'11년		전년대비증감	
구 분		발생자(명) (%)	만인률 (‱)	발생자(명) (%)	만인률 (‱)	발생자(명) (%)	만인률 (‰)	
	계	1,919	7,302.1	2,059	7,306.6	△140	△4.5	
	711	(100.0)		(100.0)		(△6.8)		
 전체	일반질병	231	879.0	323	1,146.2	△92	△267.2	
전체	2028	(12.0)		(15.7)		(△28.5)		
	직 업 병	1,688	6,423.1	1,736	6,160.4	△48	262.7	
	9 8 8	(88.0)		(84.3)		(△2.8)		
	소 계	1,199	4,562.4	1,372	4,868.7	△ 173	△306.3	
	<u> </u>	(100.0)		(100.0)		(△12.6)		
요관 찰자	일 반질병(C ₂)	171	650.7	200	709.7	△29	△59.0	
찰자	글건글당(O2)	(14.3)		(14.6)		(△14.5)		
	직 업 병(C ₁)	1,028	3,911.7	1,172	4,159.0	△144	△247.3	
	역 합 평(C1)	(85.7)		(85.4)		(△12.3)		
	소 계	720	2,739.7	687	2,437.9	33	301.8	
	<u> </u>	(100.0)		(100.0)		(4.8)		
유소	일 반질병(D ₂)	60	228.3	123	436.5	△63	△208.2	
│ ^현 자	글건글당(D2)	(8.3)		(17.9)		(△51.2)		
	직 업 병(D ₁)	660	2,511.4	564	2,001.4	96	510.0	
	j 급 당(D1)	(91.7)		(82.1)		(17.0)		



- 직업병요관찰자(C₁) 1,028명, 직업병유소견자(D₁) 660명, 일반질병요관찰자(C₂) 171명, 일반질병유소견자(D₂) 60명이었으며,
 - 전년에 비해 직업병요관찰자(C₁) 144명(12.3%)감소, 직업병유소견자(D₁) 96명(17.0%) 증가, 일반질병요관찰자(C₂) 29명(14.5%) 감소, 일반질병유소견자(D₂) 63명(51.2%) 감소하였음
- 전년에 비해 만인율은 직업병요관찰자(C₁)는 247.3‰이 감소한 3,911.7‱, 직업병 유소견자(D₁)는 510.0‰이 증가한 2,511.4‰, 일반질병요관찰자(C₂)는 59.0‰이 감소한 650.7‰, 일반질병유소견자(D₂)는 208.2‰이 감소한 228.3‱이었음

3. 진폐건강진단 실시결과 통계표

차 례

Ⅱ. 진폐건강진단 실시결과	185
1. 진폐건강진단 실시현황	185
가. 건강진단 실시사업장 현황	185
1) 산업별 및 사업장 규모별 실시사업장 현황	185
2) 지방고용노동관서별 및 사업장 규모별 실시사업장 현황	185
3) 유해인자별 및 사업장 규모별 실시사업장 현황	
나. 건강진단 실시근로자 현황	186
1) 지방고용노동관서별 및 성별 실시근로자 현황	186
2) 사업장 규모별 및 성별 실시근로자 현황	187
3) 지방고용노동관서별 및 사업장 규모별 실시근로자 현황	187
4) 유해인자별 및 성별 실시근로자 현황	188
5) 지방고용노동관서별 및 유해인자별 실시근로자 현황	188
6) 유해인자별 및 사업장 규모별 실시근로자 현황	189
2. 진폐건강진단 실시결과	189
가. 일반질병요관찰자(C2) 발생현황 ····································	189
1) 일반질병요관찰자(C ₂)의 지방고용노동관서별 및 성별 발생현황	189
2) 일반질병요관찰자(C ₂)의 사업장 규모별 및 성별 발생현황	190
3) 일반질병요관찰자(C ₂)의 지방고용노동관서별 및 사업장 규모별 발생현황… 1	190
4) 일반질병요관찰자(C ₂)의 사후관리 조치내역별 및 성별	190
5) 일반질병요관찰자(C ₂)의 지방고용노동관서별 및 사후관리 조치내역	191
6) 일반질병요관찰자(C ₂)의 사후관리 조치내역별 및 사업장 규모별 발생현황 1	191

7)	일반질병요관찰자(C ₂)의 질환별 및 사후관리 조치내역 192
8)	일반질병요관찰자(C_2)의 질환별 및 성별 발생현황 192
9)	일반질병요관찰자(C_2)의 질환별 및 사업장 규모별 발생현황 193
10)	일반질병요관찰자(C ₂)의 지방고용노동관서별 및 질환별 발생현황193
나. ፡	직업병요관찰자(C ₁) 발생현황194
1)	직업병요관찰자(C ₁)의 지방고용노동관서별 및 성별 발생현황194
2)	직업병요관찰자(C1)의 사업장 규모별 및 성별 발생현황194
3)	직업병요관찰자(C1)의 지방고용노동관서별 및 사업장 규모별 발생현황 195
4)	직업병요관찰자(C1)의 유해인자별 및 성별 발생현황195
5)	직업병요관찰자(C1)의 지방고용노동관서별 및 유해인자별 발생현황 196
6)	직업병요관찰자(C1)의 유해인자별 및 사업장 규모별 발생현황 196
7)	직업병요관찰자(C1)의 사후관리 조치내역별 및 성별197
8)	직업병요관찰자(C1)의 지방고용노동관서별 및 사후관리 조치내역 197
9)	직업병요관찰자(C1)의 사후관리 조치내역별 및 사업장 규모별 198
10)	직업병요관찰자(C1)의 유해인자별 및 사후관리 조치내역 198
r-1 (이미지다 () 소리기(□) 메워킹 () 100
•	일반질병유소견자(D ₂) 발생현황 199
	일반질병유소견자(D ₂)의 성별 및 연령별 발생현황
	일반질병유소견자(D ₂)의 성별 및 직력별 발생현황
3)	
4)	일반질병유소견자(D ₂)의 지방고용노동관서별 및 연령별 발생현황 200
	일반질병유소견자(D ₂)의 지방고용노동관서별 및 직력별 발생현황 200
	일반질병유소견자(D ₂)의 사업장 규모별 및 성별 발생현황 201
	일반질병유소견자(D ₂)의 사업장 규모별 및 연령별 발생현황 201
	일반질병유소견자(D ₂)의 사업장 규모별 및 직력별 발생현황
	일반질병유소견자(D ₂)의 지방고용노동관서별 및 사업장 규모별 발생현황… 202
	일반질병유소견자(D ₂)의 유해인자별 및 성별 발생현황 202
11)	일반질병유소견자(D ₂)의 지방고용노동관서별 및 유해인자별 발생현황 203
12)	일반질병유소견자(D ₂)의 질환별 및 성별 발생현황 203

13) 일반질병유소견자(D₂)의 질환별 및 연령별 발생현황...... 204



14)	일반질병유소견자(D ₂)의 질환별 및 직력별 발생현황204
15)	일반질병유소견자(D ₂)의 지방고용노동관서별 및 질환별 발생현황 205
16)	일반질병유소견자(D ₂)의 사후관리 조치내역별 및 성별205
17)	일반질병유소견자(D ₂)의 지방고용노동관서별 및 사후관리 조치내역 206
18)	일반질병유소견자(D ₂)의 사후관리 조치내역별 및 사업장 규모별 206
19)	일반질병유소견자(D ₂)의 질환별 및 사후관리 조치내역 207
라	직업병유소견자(D1) 발생현황207
1)	직업병유소견자(D ₁)의 성별 및 연령별 발생현황207
2)	직업병유소견자(D1)의 성별 및 직력별 발생현황208
3)	직업병유소견자(D ₁)의 지방고용노동관서별 및 성별 발생현황 208
4)	직업병유소견자(D ₁)의 지방고용노동관서별 및 연령별 발생현황 208
5)	직업병유소견자(D1)의 지방고용노동관서별 및 직력별 발생현황 209
6)	직업병유소견자(D ₁)의 사업장 규모별 및 성별 발생현황209
7)	직업병유소견자(D ₁)의 사업장 규모별 및 연령별 발생현황209
8)	직업병유소견자(D ₁)의 사업장 규모별 및 직력별 발생현황210
9)	직업병유소견자(D ₁)의 지방고용노동관서별 및 사업장 규모별 발생현황 210
10)	직업병유소견자(D ₁)의 유해인자별 및 성별 발생현황211
11)	직업병유소견자(D ₁)의 유해인자별 및 연령별 발생현황211
12)	직업병유소견자(D ₁)의 유해인자별 및 직력별 발생현황212
13)	직업병유소견자(D_1)의 지방고용노동관서별 및 유해인자별 발생현황 212
14)	직업병유소견자(D ₁)의 유해인자별 및 사업장 규모별 발생현황 213
15)	직업병유소견자(D ₁)의 사후관리 조치내역별 및 성별213
16)	직업병유소견자(D ₁)의 지방고용노동관서별 및 사후관리 조치내역 214
17)	직업병유소견자(D ₁)의 사후관리 조치내역별 및 사업장 규모별 214
18)	직업병유소견자(D ₁)의 유해인자별 및 사후관리 조치내역 215



Ⅱ. 진폐건강진단 실시결과

1. 진폐건강진단 실시현황

가. 건강진단 실시사업장 현황

1) 산업별 및 사업장 규모별 실시사업장 현황

구 분		사 업 장 규 모 별					
T	正	계	5인 미만	5~49인	50~299인	300~999인	1,000인 이상
합	계	32	-	24	3	2	3
광	업	28	-	20	3	2	3
<u></u> 순	수 업	1	-	1	-	_	-
7]	타	3	-	3	-	_	-

註 : 사업장수는 실 사업장 수임

2) 지방고용노동관서별 및 사업장 규모별 실시사업장 현황

구 분	사 업 장 규 모 별						
丁 世	계	5인 미만	5~49인	50~299인	300~999인	1,000인 이상	
합 계	32	-	24	3	2	3	
중부청(소계)	20	-	13	3	1	3	
영 월	1	-	-	1	_	-	
태 백	19	-	13	2	1	3	
광주청(소계)	12	-	11	_	1	-	
광 주 청	12	-	11	_	1	_	

註: 사업장수는 실 사업장 수임

3) 유해인자별 및 사업장 규모별 실시사업장 현황

구	분			Т	로 별		
T	正	계	5인 미만	5~49인	50~299인	300~999인	1,000인 이상
합	계	80	-	48	6	11	15
소	<mark>수</mark>	32	_	24	3	2	3
	소 계	36	-	24	3	4	5
분 진	광물성	33	-	24	3	3	3
	기 타	3	-	_	_	1	2
	소 계	6	-	-	-	2	4
금속류	크 롬	1	-	_	_	1	_
	기타금속	5	-	-	-	1	4
산, '	알카리, 가스	1	-	_	_	1	_
진	동	2	-	-	-	1	1
유	해광선	3	_	_	_	1	2
기타	유해인자	-	-	-	-	-	-

註 : 사업장수는 연 사업장 수임

나. 건강진단 실시근로자 현황

1) 지방고용노동관서별 및 성별 실시근로자 현황

구 분		성 별	
丁 七	계	남 자	여 자
합 계	2,628	2,598	30
중부청(소계)	2,162	2,140	22
영 월	86	86	-
태 백	2,076	2,054	22
광주청(소계)	466	458	8
광 주 청	466	458	8

註 : 근로자수는 실 근로자 수임



2) 사업장 규모별 및 성별 실시근로자 현황

-	л н		성 별					
_	구 분	계	남 자	여 자				
	계	2,628	2,598	30				
	5인 미만	-	-	-				
사업장	5~49인	456	448	8				
규모별	50~299인	399	389	10				
	300~999인	605	605	-				
	1,000인 이상	1,168	1,156	12				

註: 근로자수는 실 근로자 수임

3) 지방고용노동관서별 및 사업장 규모별 실시근로자 현황

구 분	사 업 장 규 모 별						
十一七	계	5인 미만	5~49인	50~299인	300~999인	1,000인 이상	
합 계	2,628	_	456	399	605	1,168	
중부청(소계)	2,162	_	274	399	321	1,168	
영 월	86	_	_	86	_	-	
태 백	2,076	_	274	313	321	1,168	
광주청(소계)	466	_	182	_	284	-	
광 주 청	466	_	182	-	284	-	

註: 근로자수는 실 근로자 수임

4) 유해인자별 및 성별 실시근로자 현황

구	분		성 별	
Т	亡	계	남 자	여 자
합	계	5,408	5,348	60
소	<u>о</u> п	2,628	2,598	30
	소 계	2,651	2,621	30
분 진	광 물 성	2,628	2,598	30
	기 타	23	23	_
	소 계	46	46	-
금 속 류	크 롬	11	11	_
	기타금속	35	35	_
산, 알키	가리, 가스	3	3	-
진	동	57	57	-
유 히	l 광 선	23	23	-
기타	유해인자	-	-	-

註 : 근로자수는 연 근로자 수임

5) 지방고용노동관서별 및 유해인자별 실시근로자 현황

7	7 H	ठी गो	소음		분 진	l	÷	금 속 류	L	산,	-) F	유해	기타
구	분	합계	소음	소계	광물성	기타	소계	크롬	기타 금속	알카리, 가스	진동	광선	유해 인자
합	계	5,408	2,628	2,651	2,628	23	46	11	35	3	57	23	1
중투	부청(소계)	4,429	2,162	2,174	2,162	12	24	ı	24		57	12	1
œ.	월	172	86	86	86	-	-	-	_	-	-	-	1
目] 백	4,257	2,076	2,088	2,076	12	24	-	24	-	57	12	-
광주	주청(소계)	979	466	477	466	11	22	11	11	3	_	11	-
굉) 주 청	979	466	477	466	11	22	11	11	3	-	11	-

註 : 근로자수는 연 근로자 수임



6) 유해인자별 및 사업장 규모별 실시근로자 현황

구	분			규 그	고 별		
	正	계	5인 미만	5~49인	50~299인	300~999인	1,000인 이상
합	합 계		-	912	798	1,273	2,425
소	이	2,628	_	456	399	605	1,168
	소 계	2,651	_	456	399	616	1,180
분 진	광물성	2,628	_	456	399	605	1,168
	기 타	23	_	_	_	11	12
	소 계	46	_	_	_	22	24
금 속 류	크 롬	11	_	_	_	11	_
	기타금속	35	-	-	-	11	24
산, 약	발카리, 가스	3	-	-	-	3	-
진	진 동		_	_	_	16	41
유	유해광선		-	-	-	11	12
기타	유해인자	_	_	-	-	-	-

註 : 사업장수는 연 사업장 수임

2. 진폐건강진단 실시결과

가. 일반질병요관찰자(C2) 발생현황

1) 일반질병요관찰자 (C_2) 의 지방고용노동관서별 및 성별 발생현황

구 분	성 별					
T E	계	남 자	여 자			
합 계	171	166	5			
중부청(소계)	159	155	4			
영 월	8	8	-			
태 백	151	147	4			
광주청(소계)	12	11	1			
광 주 청	12	11	1			

2) 일반질병요관찰자 (C_2) 의 사업장 규모별 및 성별 발생현황

구	분		성 별					
7	世	계	남 자	여 자				
	계	171	166	5				
	5인 미만	_	_	_				
사업장	5~49인	24	23	1				
규모별	50~299인	26	23	3				
	300~999인	28	28	_				
	1,000인 이상	93	92	1				

註: 요관찰자수는 실 근로자 수임

3) 일반질병요관찰자(C₂)의 지방고용노동관서별 및 사업장 규모별 발생현황

구 분			사 업 장	규 모 별		
一 七	계	5인 미만	5~49인	50~299인	300~999인	1,000인 이상
합 계	171	-	24	26	28	93
중부청(소계)	159	_	19	26	21	93
영 월	8	-	-	8	-	-
태 백	151	-	19	18	21	93
광주청(소계)	12	_	5	-	7	_
광 주 청	12	-	5	-	7	-

註: 요관찰자수는 실 근로자 수임

4) 일반질병요관찰자(C₂)의 사후관리 조치내역별 및 성별

	구 분		성 별	
	丁 世	계	남 자	여 자
	계	175	170	5
	필 요 없 음	-	-	_
사	건 강 상 담	_	_	_
후	보 호 구 착 용	20	19	1
관	추 적 검 사	155	151	4
리	근 무 중 치 료	_	_	_
조	근 로 시 간 단 축	-	-	_
치	작 업 전 환	-	-	_
	근로금지 • 제한	-	-	_
	기 타	-	-	_



5) 일반질병요관찰자(C₂)의 지방고용노동관서별 및 사후관리 조치내역

			사 후 관 리 조치										
구 분	분	계	필요 없음	건강 상담	보호구 착용	추적 검사	근무중 치료	근로시간 단축	작업 전환	근로금지 • 제한	기타		
합	계	175	-	1	20	155	ı	-	-	-	-		
중부경	청(소계)	163	_	I	20	143	I	_	-	-	-		
영	월	8	_	-	_	8	-	_	-	-	-		
태	백	155	_	-	20	135	-	_	-	-	-		
광주	청(소계)	12	_	_	_	12	-	_	_	_	-		
광	주 청	12	_	ı	_	12	ı	-	_	-	-		

註: 요관찰자수는 연 근로자 수임

6) 일반질병요관찰자(C₂)의 사후관리 조치내역별 및 사업장 규모별 발생현황

	구 분			사 업 장	규 모 별		
	1	계	5인 미만	5~49인	50~299인	300~999인	1,000인 이상
	계	175	-	24	27	28	96
	필 요 없 음	-	_	-	_	_	-
	건 강 상 담	-	_	-	_	_	_
사	보호구착용	20	_	_	2	_	18
후 관	추 적 검 사	155	-	24	25	28	78
리 조	근무중 치료	_	_	_	_	_	_
치	근로시간 단축	-	-	-	-	-	-
	작 업 전 환	-	_	-	_	_	_
	근로금지 • 제한	_	_	_	_	_	_
	기 타	-	_	_	_	_	-

7) 일반질병요관찰자 (C_2) 의 질환별 및 사후관리 조치내역

					사	후 관	: 리 2	조 치			
	구 분	계	필요 없음	건강 상담	보호구 착용	추적 검사	근무중 치료	근로시간 단축	작업 전환	근로금지 • 제한	기타
	계		1	-	20	155	-	1	-	-	ı
	특정감염성 질환	-	-	-	-	-	-	-	-	-	1
	양성신생물 및 혈액질환과 면역장해	-	-	-	-	-	-	-	-	-	1
	내분비, 영양 및 대사질환		ı	_	-	-	_	-	-	-	1
질	눈, 눈부속기의 귀 및 유양돌기의 질환	62	-	-	20	42	-	-	-	-	-
환	순환기계의 질환	2	-	-	-	2	-	-	-	-	-
별	호흡기계의 질환	111	-	-	-	111	-	-	_	-	1
	소화기계의 질환	-	-	-	-	-	-	-	-	-	1
	근골격계 및 결합조직의 질환 비뇨생식계의 질환		-	-	_	-	-	-	_	-	-
			-	-	_	-	-	-	_	-	-
	기타증상 징후와 임상검사의 이상소견	_	_	_	_	-	-	-	_	-	-

註: 요관찰자수는 연 근로자 수임

8) 일반질병요관찰자(C₂)의 질환별 및 성별 발생현황

	구 분		성 별	
	T Ü	계	남	여
	Л	175	170	5
	특정감염성 질환	-	_	-
	양성신생물 및 혈액질환과 면역장해	_	_	_
질	내분비, 영양 및 대사질환	_	_	-
린	눈, 눈부속기 및 귀, 유양돌기의 질환	62	60	2
환	순환기계의 질환	2	2	-
별	호흡기계의 질환	111	108	3
벌	소화기계의 질환	_	_	_
	근골격계 및 결합조직의 질환	_	_	_
	비뇨생식기기계의 질환	_	_	_
	기타증상 징후와 임상검사의 이상소견	_	_	_



9) 일반질병요관찰자 (C_2) 의 질환별 및 사업장 규모별 발생현황

	п ы			사 업 장	규 모	별	
	구 분	계	5인 미만	5~49인	50~299인	300~999인	1,000인 이상
	계	175	-	24	27	28	96
	특정감염성 질환	-	-	-	-	-	-
	양성신생물 및 혈액질환과 면역장해	-	-	-	-	-	-
71	내분비, 영양 및 대사질환	-	-	-	-	-	-
질	눈, 눈부속기 및 귀, 유양돌기의 질환	62	-	5	10	11	36
환	순환기계의 질환	2	-	-	-	-	2
별	호흡기계의 질환	111	-	19	17	17	58
ㄹ	소화기계의 질환	-	-	-	-	-	-
	근골격계 및 결합조직의 질환	-	-	-	-	-	-
	비뇨생식기계의 질환	-	-	-	-	-	-
	기타증상 징후와 임상검사의 이상소견	-	-	-	-	-	-

註: 요관찰자수는 연 근로자 수임

10) 일반질병요관찰자 (C_2) 의 지방고용노동관서별 및 질환별 발생현황

						질	환		별			
구	분	계	특정 감염성 질환	양성 신생물 및 혈액 질환과 면역장해	내분비, 영양 및 대사 질환	눈, 눈부속기의 귀 및 유양돌기의 질환	순환기 계의 질환	호흡기 계의 질환	소화기 계의 질환	근골격계 및 결합 조직의 질환	비뇨 생식계의 질환	기타증상 징후와 임상검사의 이상소견
합	계	175	-	-	-	62	2	111	-	-	-	1
중부	청(소계)	163	-	-	-	60	2	101	-	-	-	-
영	월	8	-	-	-	3	_	5	-	-	-	-
태	백	155	-	-	-	57	2	96	-	-	-	-
광주	청(소계)	12	-	-	-	2	_	10	-	-	-	-
광	주 청	12	-	-	_	2	-	10	_	_	-	_

나. 직업병요관찰자(C₁) 발생현황

1) 직업병요관찰자 (C_1) 의 지방고용노동관서별 및 성별 발생현황

구 분		성 별	
丁 七	계	남 자	여 자
합 계	1,028	1,024	4
중부청(소계)	842	839	3
영 월	30	30	-
태 백	812	809	3
광주청(소계)	186	185	1
광 주 청	186	185	1

註: 요관찰자수는 실 근로자 수임

2) 직업병요관찰자(C₁)의 사업장 규모별 및 성별 발생현황

구	분		성 별	
1	七	계	남 자	여 자
	계	1,028	1,024	4
	5인 미만	-	-	-
사업장	5~49인	159	158	1
규모별	50~299인	144	142	2
	300∼999 ી	265	265	-
	1,000인 이상	460	459	1



3) 직업병요관찰자 (C_1) 의 지방고용노동관서별 및 사업장 규모별 발생현황

구 분			사 업 장	규 모 별		
十 世	계	5인 미만	5~49인	50~299인	300~999인	1,000인 이상
합 계	1,028	-	159	144	265	460
중부청(소계)	842	-	94	144	144	460
영 월	30	-	_	30	_	-
태 백	812	1	94	114	144	460
광주청(소계)	186	-	65	-	121	_
광 주 청	186	-	65	-	121	_

註: 요관찰자수는 실 근로자 수임

4) 직업병요관찰자 (C_1) 의 유해인자별 및 성별 발생현황

	구 분		성 별	
	十 正	계	남 자	여 자
	합 계	1,031	1,027	4
	소 음	1,018	1,014	4
	소 계	1	1	-
분 진	광 물 성	1	1	-
	기 타	_	_	-
	소 계	_	_	-
금속류	크 롬	_	_	-
	기 타 금 속	-	_	-
산	, 알카리, 가스	_	_	-
	진 동	12	12	-
	유 해 광 선	-	-	-
,	기타유해인자	-	-	-

5) 직업병요관찰자 (C_1) 의 지방고용노동관서별 및 유해인자별 발생현황

구 분		합계 소음		뷴	1	진	-	금 속 류		산, 알카리,	진동	유해	기타 유해
1	七	됩계	元旦	소계	광물성	기타	소계	크롬	기타	크/۲니, 가스	선당	광선	인자
합	계	1,031	1,018	1	1	-	-	-	-	-	12	-	-
중부청	성(소계)	844	832	-	-	-	ı	_	-	-	12	-	-
영	월	30	30	-	-	-	-	_	-	-	-	-	-
태	백	814	802	-	-	_	-	-	-	-	12	_	-
광주청	성(소계)	187	186	1	1	_	ı	_	-	-	-	_	-
광	주 청	187	186	1	1	_	-	-	-	-	-	_	-

註 : 요관찰자수는 연 근로자 수임

6) 직업병요관찰자(C₁)의 유해인자별 및 사업장 규모별 발생현황

구	분			사 업 장	규 모 별		
	正	계	5인 미만	5~49인	50~299인	300~999인	1,000인 이상
합	계	1,031	-	159	144	268	460
소	<u>0</u> П	1,018	_	159	144	263	452
	소 계	1	_	_	_	1	_
분 진	광 물 성	1	_	_	_	1	_
분 진	기 타	_	-	_	_	_	-
	소 계	_	-	_	_	_	_
금속류	크 롬	_	-	_	_	_	_
	기타금속	_	_	_	_	_	_
산, 일	날카리, 가스	_	_	_	_	_	_
진	동	12	_	_	_	4	8
유	해 광 선	_	_	-	_	_	_
フレ		-	_	-	_	_	_



7) 직업병요관찰자(C₁)의 사후관리 조치내역별 및 성별

	구 분		성 별	
	丁 正	계	남 자	여 자
	계	1,031	1,027	4
	필 요 없 음	1	_	_
	건 강 상 담	1	_	_
사	보 호 구 착 용	1,031	1,027	4
후	추 적 검 사	-	_	_
관 리	근 무 중 치 료	-	-	_
조치	근로시간 단축	_	_	_
	작 업 전 환	_	_	_
	근로금지 • 제한	_	_	_
	직업병확진의뢰안내	-	-	-
	기 타	-	-	-

註: 요관찰자수는 연 근로자 수임

8) 직업병요관찰자(C₁)의 지방고용노동관서별 및 사후관리 조치내역

						사 후	관 리	조 치				
구	분	계	필요 없음	건강 상담	보호구 착용	추적 검사	근무중 치료	근로시간 단축	작업 전환	근로금지 • 제한	직업병 확진의 뢰안내	기타
합	계	1,031	ı	1	1,031	1	1	1	1	-	1	-
중부	청(소계)	844	_	-	844	-	-	_	-	_	-	-
영	월	30	-	-	30	-	-	_	-	-	-	-
태	백	814	-	-	814	-	-	-	-	-	-	-
광주	청(소계)	187	-	-	187	-	-	-	-	-	-	-
광	주 청	187	_	_	187	_	-	_	_	_	-	_

9) 직업병요관찰자(C₁)의 사후관리 조치내역별 및 사업장 규모별

	구 분			사 업 장	규 모 별		
	⊤ ぜ	계	5인 미만	5~49인	50~299인	300~999인	1,000인 이상
	계	1,031	-	159	144	268	460
	필 요 없 음	1	-	_	_	_	_
	건 강 상 담	1	-	_	_	_	_
사	보 호 구 착 용	1,031	-	159	144	268	460
후	추 적 검 사	-	-	_	-	-	_
관리	근 무 중 치 료	-	-	-	-	-	-
조	근 로 시 간 단 축	_	-	-	-	-	-
치	작 업 전 환	_	_	_	_	-	-
	근로금지 • 제한	-	_	_	-	-	-
	직업병확진의뢰안내	-	_	-	-	-	-
	기 타	-	_	_	_	-	-

註 : 요관찰자수는 연 근로자 수임

10) 직업병요관찰자(C₁)의 유해인자별 및 사후관리 조치내역

사						사 후	· 관 i	리조치)			
구	분	계	필요 없음	건강 상담	보호구 착용	추적 검사	근무중 치료	근로시간 단축	작업 전환	근로금지 • 제한	직업병 확진의뢰 안내	기타
합	계	1,031	-	-	1,031	-	-	-	-	-	-	1
소	유	1,018	_	-	1,018	-	-	-	-	-	-	-
	소 계	1	ı	I	1	I	_	_	ı	_	_	-
분 진	광물성	1	ı	I	1	I	_	_	ı	_	_	-
	기 타	1	-	ı	_	ı	_	_	-	_	_	1
	소 계	-	-	ı	_	ı	_	_	_	_	_	-
금속류	크 롬	-	_	-	_	ı	_	-	_	_	-	-
	기 타	-	_	-	_	-	_	_	-	_	_	-
산, 알키	h리, 가스	_	-	ı	_	ı	_	_	_	_	_	-
진	동	12	_	1	12	1	_	_	_	_	_	_
유 해	광 선	1	-	ı	_	ı	_	_	-	_	_	_
기타유	+해인자	-	_	ı	-		_	_	-	_	_	-



다. 일반질병유소견자(D₂) 발생현황

1) 일반질병유소견자 (D_2) 의 성별 및 연령별 발생현황

구 분	연 령 별							
⊤ ਦ	계	30세 미만	30~39세	40~49세	50~59세	60세 이상		
계	60	1	4	24	29	2		
남 자	60	1	4	24	29	2		
여 자	-	-	-	-	-	-		

註 : 유소견자수는 실 근로자 수임

2) 일반질병유소견자(D₂)의 성별 및 직력별 발생현황

구 분			직 택	벽 별		
十 正	계	1년 미만	1~4년	5~9년	10~14년	15년 이상
계	60	4	7	7	15	27
남 자	60	4	7	7	15	27
여 자	-	-	-	-	-	-

註: 유소견자수는 실 근로자 수임

3) 일반질병유소견자(D₂)의 지방고용노동관서별 및 성별 발생현황

구 분		성 별	
T E	계	남 자	여 자
합 계	60	60	-
중부청(소계)	47	47	-
영 월	2	2	-
태 백	45	45	-
광주청(소계)	13	13	_
광 주 청	13	13	_

4) 일반질병유소견자 (D_2) 의 지방고용노동관서별 및 연령별 발생현황

구 분			연 라	병 별		
1 T	계	30세 미만	30~39세	40~49세	50~59세	60세 이상
합 계	60	1	4	24	29	2
중부청(소계)	47	1	4	22	18	2
영 월	2	-	1	-	1	-
태 백	45	1	3	22	17	2
광주청(소계)	13	-	_	2	11	_
광 주 청	13	-	-	2	11	-

註 : 유소견자수는 실 근로자 수임

5) 일반질병유소견자(D₂)의 지방고용노동관서별 및 직력별 발생현황

구 분	직 력 별								
十 七	계	1 년 미만	1~4년	5~9년	10~14년	15년 이상			
합 계	60	4	7	7	15	27			
중부청(소계)	47	1	7	7	11	21			
영 월	2	_	1	_	1	-			
태 백	45	1	6	7	10	21			
광주청(소계)	13	3	-	-	4	6			
광 주 청	13	3	-	_	4	6			



6) 일반질병유소견자(D₂)의 사업장 규모별 및 성별 발생현황

구	분		성 별		
-1	七	계	남 자	여 자	
	계	60	60	-	
	5인 미만	_	_	_	
사업장	5~ 49 인	10	10	_	
규모별	50~299인	8	8	_	
	300~999인	15	15	-	
	1,000인 이상	27	27	_	

註: 유소견자수는 실 근로자 수임

7) 일반질병유소견자(D₂)의 사업장 규모별 및 연령별 발생현황

-	구 분		연 령 별						
			30세 미만	30~39세	40~49세	50~59세	60세 이상		
	계	60	1	4	24	29	2		
	5인 미만	-	-	-	-	_	-		
사업장	5~49인	10	-	-	2	7	1		
규모별	50~299인	8	1	1	2	3	1		
	300~999인	15	_	1	6	8	-		
	1,000인 이상	27	_	2	14	11	-		

註: 유소견자수는 실 근로자 수임

8) 일반질병유소견자(D₂)의 사업장 규모별 및 직력별 발생현황

=	구 분		직 력 별							
-1			1년 미만	1~4년	5~9년	10~14년	15년 이상			
	계	60	4	7	7	15	27			
	5인 미만	-	-	-	-	-	-			
사업장	5~49인	10	3	2	1	4	-			
규모별	50~299인	8	-	3	3	2	-			
	300~999인	15	1	2	-	1	11			
	1,000인 이상	27	_	-	3	8	16			

9) 일반질병유소견자(D₂)의 지방고용노동관서별 및 사업장 규모별 발생현황

구 분		사 업 장 규 모 별								
1 世	계	5인 미만	5~49인	50~299인	300~999인	1,000인 이상				
합계	60	-	10	8	15	27				
중부청(소계)	47	_	4	8	8	27				
영 월	2	_	-	2	_	-				
태 백	45	_	4	6	8	27				
광주청(소계)	13	_	6	_	7	_				
광 주 청	13	_	6	-	7	_				

註: 유소견자수는 실 근로자 수임

10) 일반질병유소견자(D₂)의 유해인자별 및 성별 발생현황

구	<u>'</u> 1	3		성 별	
7	ī	₽	계	남 자	여 자
힙	ا ج	41	60	60	-
소	<u>.</u> <u>.</u> <u>.</u>	<u> </u>	37	37	_
	소	계	23	23	_
분 진	광 물	· 성	23	23	-
	7]	타	-	-	-
	소	계	-	-	-
금속류	크	롬	-	-	_
	기타	금 속	-	-	-
산,	알카리,	가스	-	-	-
진	진 동		-	-	-
유 해 광 선		선	_	-	-
기타	유 해	인 자	-	-	_



11) 일반질병유소견자(D₂)의 지방고용노동관서별 및 유해인자별 발생현황

				분	<u>l</u> .	진	금	- 속	류	산,		유해	기타
구	분	합 계	소 음	소계	광물성	기타	소계	크롬	기타 금속	알카리, 가스	진동	광선	유해 인자
합	계	60	37	23	23	-	ı	ı	-	-	1	-	1
중부청	(소계)	47	30	17	17	-	-	-	_	_	ı	_	-
영	월	2	1	1	1	-	-	-	_	-	-	-	-
태	백	45	29	16	16	-	-	-	_	_	-	-	-
광주청	(소계)	13	7	6	6	_	-	-	-	-	-	-	-
광 즉	주 청	13	7	6	6	_	ı	ı	_	_	ı	-	-

註: 유소견자수는 연 근로자 수임

12) 일반질병유소견자(D₂)의 질환별 및 성별 발생현황

	구 분		성 별	
	구 분	계	남	여
	계	60	60	-
	특정감염성 질환	-	-	_
	악성신생물	-	-	-
	양성신생물 및 혈액질환과 면역장해	-	-	_
질	내분비, 영양 및 대사질환	-	-	-
환	눈, 눈부속기 및 귀, 유양돌기의 질환	37	37	-
별	순환기계의 질환	-	-	_
	호흡기계의 질환	23	23	-
	소화기계의 질환	-	-	-
	비뇨생식기계의 질환	-	-	_
	기타증상 징후와 임상검사의 이상소견	-	-	-

13) 일반질병유소견자 (D_2) 의 질환별 및 연령별 발생현황

	구 분		Ç	면 :	형 별	<u> </u>	
	구 분	계	30세 미만	30~39세	40~49세	50~59세	60세 이상
	계	60	1	4	24	29	2
	특정감염성 질환	-	_	ı	_	-	_
	악성신생물	-	_	ı	_	_	_
	양성신생물 및 혈액질환과 면역장해	_	_	-	_	_	_
질	내분비, 영양 및 대사질환	-	_	1	_	-	_
환	눈, 눈부속기 및 귀, 유양돌기의 질환	37	1	2	17	16	1
	순환기계의 질환	_	_	-	_	_	_
별	호흡기계의 질환	23	_	2	7	13	1
	소화기계의 질환	-	_	-	_	-	_
	비뇨생식기계의 질환	-	-	-	_	_	-
	기타증상 징후와 임상검사의 이상소견	-	_	_	_	_	-

註: 유소견자수는 연 근로자 수임

14) 일반질병유소견자(D₂)의 질환별 및 직력별 발생현황

	구 분		Ž	직	4 4	里	
	⊤ ਦ	계	1년 미만	1~4년	5~9년	10~14년	15년 이상
	계	60	4	7	7	15	27
	특정감염성 질환	-	_	ı	-	_	_
	악성신생물	_	_	ı	_	_	_
질	양성신생물 및 혈액질환과 면역장해	-	_	I	1	-	_
- =	내분비, 영양 및 대사질환	-	_	ı	-	_	_
환	눈, 눈부속기 및 귀, 유양돌기의 질환	37	3	5	5	7	17
별	순환기계의 질환	_	_	-	_	_	_
包	호흡기계의 질환	23	1	2	2	8	10
	소화기계의 질환	_	_	_	_	_	_
	비뇨생식기계의 질환	_	_	_	_	_	_
	기타증상 징후와 임상검사의 이상소견	-	-	-	-	-	_



15) 일반질병유소견자(D₂)의 지방고용노동관서별 및 질환별 발생현황

						질	환	별				
구	분	계	특정 감염성 질환	악성 신생물	양성 신생물 및 혈액 질환과 면역 장해	내분비, 영양 및 대사 질환	는 는 부속기 및 귀, 유양 돌기의 질환	순환기 계의 질환	호흡기 계의 질환	소화기 계의 질환	비뇨 생식기 계의 질환	기타증상 징후와 임상 검사의 이상소견
합	계	60	-	-	-	-	37	-	23	-	-	-
중부	청(소계)	47	-	-	-	-	30	-	17	-	-	-
영	월	2	-	-	-	-	1	-	1	-	_	-
태	백	45	-	-	-	-	29	-	16	-	-	-
광주	청(소계)	13	-	-	-	-	7	-	6	-	_	-
광	주 청	13	-	ı	-	-	7	-	6	-	_	-

註: 유소견자수는 연 근로자 수임

16) 일반질병유소견자(D₂)의 사후관리 조치내역별 및 성별

	구 분		성 별	
	一	계	남 자	여 자
	계	60	60	-
	필 요 없 음	-	-	-
	건 강 상 담	_	-	_
사	보 호 구 착 용	2	2	_
후 관	추 적 검 사	26	26	-
리 조	근 무 중 치 료	32	32	-
치	근 로 시 간 단 축	_	-	-
	작 업 전 환	_	-	-
	근로금지 • 제한	_	-	-
	기 타	_	_	-

17) 일반질병유소견자(D₂)의 지방고용노동관서별 및 사후관리 조치내역

					사	· 후 관	: 리 <i>조</i>	: 치			
Ŧ	구 분	계	필요 없음	건강 상담	보호구 착용	추적 검사	근무중 치료	근로시간 단축	작업 전환	근로금지 • 제한	기타
Ş	합 계	60	-	-	2	26	32	-	-	-	-
중	·부청(소계)	47	_	-	_	25	22	-	-	_	1
Q	명 월	2	_	-	_	1	1	_	-	_	_
Ë	개 백	45	-	_	_	24	21	_	-	_	-
광	구청(소계)	13	_	_	2	1	10	_	-	_	_
<u>ا</u>	방 주 청	13	_	_	2	1	10	_	_	_	_

註: 유소견자수는 연 근로자 수임

18) 일반질병유소견자(D₂)의 사후관리 조치내역별 및 사업장 규모별

	7 13			사 업 장	규 모 별		
	구 분	계	5인 미만	5~49인	50~299인	300~999인	1,000인 이상
	계	60	-	10	8	15	27
	필 요 없 음	-	-	-	_	_	-
	건 강 상 담	-	ı	-	_	_	-
사	보호구착용	2	-	1	-	1	-
후 관	추 적 검 사	26	-	5	4	3	14
리 조	근 무 중 치 료	32	-	4	4	11	13
치	근 로 시 간 단 축	-	-	-	-	-	-
	작 업 전 환	-	-	-	-	_	-
	근로금지 • 제한	-	_	-	_	_	_
	기 타	_	_	_	_	_	_



19) 일반질병유소견자(D₂)의 질환별 및 사후관리 조치내역

					사	후 관	리 조	. 치			
	구 분	계	필요 없음	건강 상담	보호구 착용	추적 검사	근무중 치료	근로 시간 단축	작업 전환	근로 금지 • 제한	기타
	계	60	-	_	2	26	32	_	-	_	-
	특정감염성 질환	_	_	_	_	_	_	_	_	_	-
	악성신생물	-	-	_	_	-	_	-	-	_	_
	양성신생물 및 혈액질환과 면역장해	-	-	-	_	-	_	-	_	_	-
질	내분비, 영양 및 대사질환	-	-	-	_	-	_	-	_	_	-
환	눈, 눈부속기 및 귀, 유양돌기의 질환	37	_	-	2	26	9	_	-	-	-
별	순환기계의 질환	-	-	-	-	-	-	-	-	_	-
	호흡기계의 질환	23	_	-	-	-	23	_	-	-	-
	소화기계의 질환	-	_	_	_	_	_	_	_	_	_
	비뇨생식기계의 질환	-	_	_	_	-	_	_	-	_	-
	기타증상 징후와 임상검사의 이상소견	-	-	-	-	-	-	-	-	-	-

註: 유소견자수는 연 근로자 수임

라. 직업병유소견자(D₁) 발생현황

1) 직업병유소견자(D₁)의 성별 및 연령별 발생현황

구 분			연 5	병 별		
T E	계	30세 미만	30~39세	40~49세	50~59세	60세 이상
Л	660	-	8	124	456	72
남 자	654	-	8	124	452	70
여 자	6	-	_	-	4	2

2) 직업병유소견자(D₁)의 성별 및 직력별 발생현황

구 분		직 력 별								
七	계	1년 미만	1~4년	5~9년	10~14년	15년 이상				
계	660	35	126	97	77	325				
남 자	654	35	124	97	76	322				
여 자	6	-	2	-	1	3				

註 : 유소견자수는 실 근로자 수임

3) 직업병유소견자(D₁)의 지방고용노동관서별 및 성별 발생현황

구 분		성 별	
十 七	계	남 자	여 자
합 계	660	654	6
중부청(소계)	614	608	6
영 월	12	12	-
태 백	602	596	6
광주청(소계)	46	46	-
광 주 청	46	46	-

註 : 유소견자수는 실 근로자 수임

4) 직업병유소견자(D₁)의 지방고용노동관서별 및 연령별 발생현황

구 분	연 령 별						
구 분	계	30세 미만	30~39세	40~49세	50~59세	60세 이상	
합 계	660	-	8	124	456	72	
중부청(소계)	614	_	8	124	420	62	
영 월	12	-	-	-	9	3	
태 백	602	-	8	124	411	59	
광주청(소계)	46	_	-	-	36	10	
광 주 청	46	_	_	_	36	10	



5) 직업병유소견자(D₁)의 지방고용노동관서별 및 직력별 발생현황

구 분	직 력 별						
1 T	계	1년 미만	1~4년	5~9년	10~14년	15 년 이상	
합계	660	35	126	97	77	325	
중부청(소계)	614	33	120	93	69	299	
영 월	12	-	4	4	4	-	
태 백	602	33	116	89	65	299	
광주청(소계)	46	2	6	4	8	26	
광 주 청	46	2	6	4	8	26	

註 : 유소견자수는 실 근로자 수임

6) 직업병유소견자(D₁)의 사업장 규모별 및 성별 발생현황

구 분		성 별						
		계	남 자	여 자				
	계	660	654	6				
	5인 미만	-	_	_				
사업장	5~49인	134	134	_				
규모별	50~299인	129	124	5				
	300~999인	104	104	_				
	1,000인 이상	293	292	1				

註: 유소견자수는 실 근로자 수임

7) 직업병유소견자(D₁)의 사업장 규모별 및 연령별 발생현황

구 분		연 령 별							
		계	30세 미만	30~39세	40~49세	50~59세	60세 이상		
	계	660	-	8	124	456	72		
	5인 미만	-	_	-	-	_	_		
사업장	5~49인	134	-	1	10	75	48		
규모별	50~299인	129	-	1	17	89	22		
	300~999인	104	-	1	19	84	-		
	1,000인 이상	293	_	5	78	208	2		

8) 직업병유소견자(D₁)의 사업장 규모별 및 직력별 발생현황

구	분	직 력 별						
1 E		계	1년 미만	1~4년	5~9년	10~14년	15년 이상	
	계	660	35	126	97	77	325	
	5인 미만	1	_	_	_	_	_	
사업장	5~49인	134	35	64	20	15	_	
규모별	50 ~299 인	129	_	48	34	22	25	
	300~999인	104	_	1	6	8	89	
	1,000인 이상	293	-	13	37	32	211	

註 : 유소견자수는 실 근로자 수임

9) 직업병유소견자(D₁)의 지방고용노동관서별 및 사업장 규모별 발생현황

구 분	사 업 장 규 모 별								
	계	5인 미만	5~49인	50~299인	300~999인	1,000인 이상			
합계	660	-	134	129	104	293			
중부청(소계)	614	_	114	129	78	293			
영 월	12	-	-	12	-	-			
태 백	602	-	114	117	78	293			
광주청(소계)	46	-	20	-	26	-			
광 주 청	46	-	20	-	26	-			



10) 직업병유소견자 (D_1) 의 유해인자별 및 성별 발생현황

-	구 분		성 별					
	T T	계	남 자	여 자				
₹	합 계	718	712	6				
2	소 음	620	614	6				
	소 계	98	98	_				
분 진	광 물 성	98	98	_				
	기 타	-	_	_				
기타	- 유 해 인 자	-	-	_				

註: 유소견자수는 연 근로자 수임

11) 직업병유소견자 (D_1) 의 유해인자별 및 연령별 발생현황

1.7			- 17 1 11		연 라	녕 별		
구	구 분		계	30세 미만	30~39세	40~49세	50~59세	60세 이상
합 계		718	-	8	127	492	91	
소	<u> </u>	<u>></u>	620	_	6	120	428	66
	소	계	98	_	2	7	64	25
분 진	광 들	물 성	98	_	2	7	64	25
	7]	타	_	_	_	-	_	_
	소	계	_	-	_	_	_	_
금속류	ュ	롬	_	_	_	-	_	_
	기 타		ı	ı	ı	-	_	-
산,	알카리, 기	} 스	_	_	_	_	_	_
진		동	_	_	_	_	_	-
유	해 가	스	_	_	_	_	-	_
기 타	유 해	인 자	-	_	-	-	-	_

註: 유소견자수는 연 근로자 수임

12) 직업병유소견자 (D_1) 의 유해인자별 및 직력별 발생현황

	н				직 당	벽 별		
T	구 분		계	1년 미만	1~4년	5~9년	10~14년	15년 이상
합	합 계		718	43	140	109	87	339
소	<u>о</u> п		620	33	121	86	69	311
	소	계	98	10	19	23	18	28
분 진	광 물	성	98	10	19	23	18	28
	7]	타	-	-	-	-	_	_
	소	계	-	-	-	-	_	_
금속류	ュ	롬	_	_	_	_	_	_
	기타금	속	_	_	_	_	_	_
산,	알카리, 가스		_	_	_	_	_	_
진	동		_	_	_	_	_	_
유	해 가 스		-	-	_	_	-	-
기 타	유 해 인	자	-	-	-	-	_	-

註: 유소견자수는 연 근로자 수임

13) 직업병유소견자(D₁)의 지방고용노동관서별 및 유해인자별 발생현황

				분	;	진	į	금 속 류	ŀ	산,	_	유해	기타
구	七	합계	소음	소계	광물성	기타	소계	크롬	기타 금속	알카리, 가스	진동	광선	유해 인자
합	계	718	620	98	98	-	-	-	-	-	-	-	-
중부청	(소계)	671	579	92	92	-	-	1	-	_	-	_	1
ලි	월	13	11	2	2	_	-	-	-	-	-	-	-
태	백	658	568	90	90	-	-	-	-	-	-	-	-
광주청	(소계)	47	41	6	6	_	_	-	-	-	-	-	-
광 주	· 청	47	41	6	6	_	_	-	_	-	-	-	-

註 : 유소견자수는 연 근로자 수임



14) 직업병유소견자 (D_1) 의 유해인자별 및 사업장 규모별 발생현황

	구 분			사업장	규모별		
7	正	계	5인 미만	5~49인	50~299인	300~999인	1,000인 이상
합	합 계		-	162	148	107	301
소	소 음		ı	123	118	98	281
	소 계	98	_	39	30	9	20
분 진	광 물 성	98	-	39	30	9	20
	기 타	-	-	-	-	_	-
	소 계	-	-	-	_	_	_
금속류	크 롬	-	-	-	-	_	-
	유해광선	-	-	-	_	_	_
산,	알카리, 가스	-	-	-	-	-	-
진 동		-	_	-	_	_	_
유 해 광 선		_	_	_	_	_	_
기E	마유해인자	-	-	-	_	_	-

註: 유소견자수는 연 근로자 수임

15) 직업병유소견자(D₁)의 사후관리 조치내역별 및 성별

	구 분		성 별	
	七	계	남 자	여 자
	계	718	712	6
	필 요 없 음	_	_	-
	건 강 상 담	-	-	-
사 후	보호구착용	27	27	-
관	추 적 검 사	691	685	6
리	근 무 중 치 료	-	-	-
조치	근로시간단축	-	-	-
	작 업 전 환	-	-	-
	근로금지 • 제한	-	-	-
	기 타	-	-	-

註: 유소견자수는 연 근로자 수임

16) 직업병유소견자(D₁)의 지방고용노동관서별 및 사후관리 조치내역

					사	후 관	리 조	치			
구	분	계	필요 없음	건강 상담	보호구 착용	추적 검사	근무중 치료	근로시간 단축	작업 전환	근로금지 • 제한	기타
합	계	718	-	-	27	691	-	-	-	-	-
중부청(스	소계)	671	_	_	1	670	_	-	-	_	-
අ	월	13	-	-	-	13	-	-	-	_	-
태	백	658	_	_	1	657	_	_	_	_	-
광주청(2	소계)	47	_	_	26	21	_	_	-	_	-
광 주	청	47	-	-	26	21	-	-	-	-	-

註 : 유소견자수는 연 근로자 수임

17) 직업병유소견자 (D_1) 의 사후관리 조치내역별 및 사업장 규모별

	구 분			사 업 장	규 모 별		
	十 正	계	5인 미만	5~49인	50~299인	300~999인	1,000인 이상
	Й	718	1	162	148	107	301
	필 요 없 음	1	_	_	_	_	-
	건 강 상 담	1	_	_	_	_	1
사	보호구착용	27	_	11	1	15	-
후 관	추 적 검 사	691	_	151	147	92	301
리 조	근 무 중 치 료	1	_	_	_	_	_
치	근 로 시 간 단 축	_	-	-	-	-	-
	작 업 전 환	_	_	_	_	_	_
	근로금지·제한	-	_	_	-	_	_
	기 타	-	-	_	_	_	_

註 : 유소견자수는 연 근로자 수임



18) 직업병유소견자(D₁)의 유해인자별 및 사후관리 조치내역

					사	후 관	리 조	치			
구	분	계	필요 없음	건강 상담	보호구 착용	추적 검사	근무중 치료	근로시간 단축	작업 전환	근로금지 • 제한	기타
74	1)	718	-	-	27	691	-	-	-	-	1
소	음	620	-	-	25	595	-	-	-	-	-
	소 계	98	-	-	2	96	-	-	-	-	-
분 진	광물성	98	-	_	2	96	_	-	_	-	-
	기타	-	-	_	-	-	_	-	_	-	-
	소 계	-	-	_	-	-	-	-	-	-	-
금속류	크롬	-	-	-	-	-	_	-	-	-	-
	기타	-	-	_	-	-	-	-	-	-	-
산, 알카	리, 가스	-	-	-	-	-	-	-	-	-	-
진	동	-	-	-	-	-	-	-	-	-	-
유 해	광 선	-	-	-	-	-	-	-	-	-	-
기타유	해인자	-	-	-	-	-	-	-	-	-	-

註: 유소견자수는 연 근로자 수임



제 5 장

임시건강진단 실시결과

- 1. 임시건강진단 실시현황
- 2. 지방고용노동관서별 사업장별 실시결과



제 5장 임시건강진단 실시결과

1. 임시건강진단 실시현황

표 5-1. 임시건강진단의 연도별 실시현황

~ F	사 업 장(개소)	근 로 자(명)
연 도	실 시	실 시
'99	2	276
'00	4	276
'01	-	-
'02	22	244
'03	13	288
'04	-	-
'05	6	39
'06	-	-
'07	120	2,069
'08	10	1,020
'09	3	33
'10	9	95
'11	-	-
'12	3	480

O 2012년도 임시건강진단1)은 3개소를 대상으로 480명의 근로자에 대해 실시되었음.

¹⁾ 유해부서는 일반건강진단과 특수건강진단이 함께 실시되므로 일반건강진단도 포함되어 있음

표 5-2. 2012년도 임시건강진단의 전년대비 실시현황

	구	분	'12년	'11년	전년대비증감
사	업	장 (개 소)	3	-	3
근	로	자 (명)	480	-	480

2. 지방고용노동관서별 사업장별 실시결과

가. 안양지청 실시결과

≪ A 사업장(예술, 스포츠 및 여가관련 서비스업, 300~999인) ≫

7 4	근로자수			연 령 별				근 속 년 수					
구 분	계	남	여	30세이하	30~39세	40~49세	50~59세	60세이상	1년미만	1~4년	5~9년	10~14년	15년이상
검진근로자	457	457	-	92	122	179	64	-	20	21	97	50	269
요관찰자(C ₂)	230	230	-	31	52	107	40	-	2	8	43	24	153
유소견자(D₂)	27	27	-	-	7	10	10	-	-	ı	3	3	21

- O 검진근로자 457명은 광물성분진에 대하여 일반질병유소견자(D_2) 판정 27명, 일반 요관찰자(C_2) 판정 230명, 그 외 검진근로자는 정상 판정을 받았음.
- 일반질병유소견자(D₂) 판정 27명 및 일반요관찰자(C₂) 판정 230명 모두 호흡기계 질환이며, 유해인자는 광물성분진이며, 사후관리는 일반질병유소견자(D₂) 판정자는 모두 근무중치료이고, 일반요관찰자(C₂) 판정 1명은 추적검사, 226명은 건강상담, 3명은 필요없음 임.



나. 울산지청 실시결과

≪ A 사업장(건설업, 5~49인) ≫

근로자수			_	연령별				근속년수					
구 분	계	油	여	30세이하	30~39세	40~49세	50~59세	60세이상	1년미만	1~4년	5~9년	10~14년	15년이상
검진근로자	21	21	-	-	14	6	1	-	21	=	-	-	-
요관찰자(C ₁)	4	4	-	-	2	2	-	-	4	-	_	-	-
요관찰자(C₂)	4	4	-	-	2	2	-	-	4	-	-	_	-

- 검진근로자 21명은 납(연) 및 그 무기화합물에 대하여 직업성요관찰자(C₁) 판정 4명, 일반요관찰자(C₂) 판정 4명, 그 외 검진근로자는 정상 판정을 받았음.
- 직업성요관찰자(C₁)판정은 4건 모두 금속류중독이며, 유해인자는 모두 납(연) 및 그 무기화합물이고, 사후관리는 작업전환 2건, 추척검사 2건임.
- 일반요관찰자(C₂)판정은 4건중 3건은 혈액조혈기질환이고, 1건은 순환기질환이며, 유해인자는 4건 모두 납(연) 및 그 무기화합물이며, 사후관리는 4건 모두 보호구 착용임.

다. 구미지청 실시결과

≪ A 사업장(제조업, 5~49인) ≫

7 8	근로자수			연령별				근속년수					
구 분	계	加	여	30세이하	30~39세	40~49세	50~59세	60세이상	1년미만	1~4년	5~9년	10~14년	15년이상
검진근로자	2	2	-	1	1	-	-	-	1	1	-	-	ı
요관찰자(C ₂)	1	1	-	-	1	-	-	-	-	1	-	-	-
유소견자(D₂)	1	1	-	1	-	-	-	-	1	ı	-	-	ı

- 검진근로자 2명 모두 유해인자 불화수소(불산)에 대해 검진을 받았으며 검진자중 일반요관찰자(C_2) 판정 1명, 1명은 일반질병유소견자(D_2) 판정을 받았음.
- 일반요관찰자(C₂) 판정 1명의 질환은 호흡기계질환이며, 유해인자는 불화수소(불산) 이며, 사후관리는 추적관찰임.
- O 일반질병유소견자(D₂) 판정 1명의 질환은 내분비질환이며, 유해인자는 일반물질로 사후관리는 근무중치료임.



부록1

일반건강진단 실시결과

- 1. 일반건강진단 실시현황
- 2. 일반건강진단 실시결과

일반건강진단 실시결과 통계는 국민건강보험법에 따른 일반 건강검진 자료로 국민건강보험공단을 통해 2013.05.31까지의 전산집계자료를 제공받아 작성한 것입니다.



부록1 일반건강진단 실시결과

1. 일반건강진단 실시현황

표 1. 2012년 일반건강진단 실시내역

실시 사업장(개소)	실시 근로자(명)
1,006,227	6,024,761

○ 2012년도 일반건강진단은 1,006,227개소 사업장에서 6,024,761명의 근로자에 대하여 실시하였음

2. 일반건강진단 실시결과

표 2. 2012년 일반건강진단의 실시결과

구 분	Я	일 반질 환 의 심 (R ₁)	고혈압ㆍ당뇨 의 심 (R₂)	유질환 (D)
발생자(건)	3,358,890	2,258,242	537,090	563,558
만인률(‱)	5,575.14	3,748.27	891.47	935.40

- ※ 1명의 건강이상자가 2가지 이상 질병판정을 받은 경우 각 판정별 합산하였음
- 2012년도 일반건강진단 실시결과 일반질환의심(R₁) 2,258,242건, 고혈압·당뇨병의심(R₂) 537,090건, 유질환(D) 563,558건으로 나타남.



부록 2

일반건강진단 실시결과 통계표



일반건강진단 실시결과 통계표

차 례

[. 일반건강진단 실시결과235
1. 일반건강진단 실시현황235
가. 건강진단실시사업장현황 235
1) 산업별 및 사업장 규모별 실시사업장현황 235
2) 지방고용노동관서별 및 사업장 규모별 실시사업장현황236
3) 지방고용노동관서별 산업별 실시사업장현황 237
나. 건강진단실시근로자현황······ 239
1) 산업별 및 성별 실시근로자현황239
2) 지방고용노동관서별 및 성별 실시근로자현황 240
3) 지방고용노동관서별 및 산업별 실시근로자현황 241
4) 사업장 규모별 및 성별 실시근로자현황243
5) 사업장 규모별 및 산업별 실시근로자현황243
6) 지방고용노동관서별 및 사업장 규모별 실시근로자현황244
2. 일반건강진단 실시결과245
가. 유질환(D) 근로자 발생현황 245
1) 유질환(D) 근로자의 연령별 및 성별 발생현황 245
2) 유질환(D) 근로자의 직렬별 및 성별 발생현황245
3) 유질환(D) 근로자의 산업별 및 성별 발생현황 245
4) 유질환(D) 근로자의 산업별 및 연령별 발생현황246
5) 유질환(D) 근로자의 산업별 및 직력별 발생현황247
6) 유질환(D) 근로자의 지방고용노동관서별 및 성별 발생현황248

7) 유질환(D) 근로자의 지방고용노동관서별 및 연령별 발생현황 249
8) 유질환(D) 근로자의 지방고용노동관서별 및 직력별 발생현황 250
9) 유질환(D) 근로자의 지방고용노동관서별 및 산업별 발생현황 251
10) 유질환(D) 근로자의 사업장 규모별 및 성별 발생현황253
11) 유질환(D) 근로자의 사업장 규모별 및 연령별 발생현황253
12) 유질환(D) 근로자의 사업장 규모별 및 직력별 발생현황253
13) 유질환(D) 근로자의 사업장 규모별 및 산업별 발생현황 254
14) 유질환(D) 근로자의 지방고용노동관서별 및 사업장 규모별 발생현황 255
나. 일반질환의심(R ₁) 발생현황256
1) 일반질환의심(R ₁) 근로자의 연령별 및 성별 발생현황
2) 일반질환의심(R ₁) 근로자의 직력별 및 성별 발생현황····································
2) 일반질환의심(R ₁) 근로자의 산업별 및 성별 발생현황····································
4) 일반질환의심(R ₁) 근로자의 산업별 및 연령별 발생현황
5) 일반질환의심(R ₁) 근로자의 산업별 및 직력별 발생현황
6) 일반질환의심(R ₁) 근로자의 지방고용노동관서별 및 성별 발생현황 259
7) 일반질환의심(R ₁) 근로자의 지방고용노동관서별 및 연령별 발생현황 260
8) 일반질환의심(R ₁) 근로자의 지방고용노동관서별 및 직력별 발생현황 261
9) 일반질환의심(R ₁) 근로자의 지방고용노동관서별 및 산업별 발생현황 262
10) 일반질환의심(R ₁) 근로자의 사업장 규모별 및 성별 발생현황 264
11) 일반질환의심(R ₁) 근로자의 사업장 규모별 및 연령별 발생현황 264
12) 일반질환의심(R ₁) 근로자의 사업장 규모별 및 직력별 발생현황 264
13) 일반질환의심(R ₁) 근로자의 사업장 규모별 및 산업별 발생현황 265
14) 일반질환의심(R ₁) 근로자의 지방고용노동관서별 및 사업장 규모별 발생현황… 266
다. 고혈압·당뇨의심(R2) 발생현황······ 267
1) 고혈압·당뇨의심(R ₂) 근로자의 연령별 및 성별 발생현황····································
2) 고혈압·당뇨의심(R ₂) 근로자의 직력별 및 성별 발생현황··················· 267
3) 고혈압·당뇨의심(R ₂) 근로자의 산업별 및 성별 발생현황······· 267



5)	고혈압.	당뇨의	심(R ₂)	근로자의	산업별	및	직력	별	발생	현현	황				. 269
6)	고혈압.	당뇨으	심(R ₂)	근로자의	지방고	용노	동관	서	별 및	! 성	별	발생	현황	}	. 270
7)	고혈압.	당뇨으	심(R ₂)	근로자의	지방고	용노	동관	서	별 및	! 연	령볕	별 발	생현	년황	· 271
8)	고혈압.	당뇨으	심(R ₂)	근로자의	지방고	용노	동관	서	별 및	! 직	력별	별 발	생현	년황	· 272
9)	고혈압.	당뇨으	심(R ₂)	근로자의	지방고	용노	동관	서	별 및	! 신	-업별	별 발	생현	년황	· 273
10)	고혈압.	당뇨의	심(R ₂)	근로자의	사업장	규.	모별	및	성별	빌	생현	년황.	•••••		. 275
11)	고혈압.	당뇨으	심(R ₂)	근로자의	사업장	구.	모별	및	연령	별	발싱	병현희	황		. 275
12)	고혈압.	당뇨으	심(R ₂)	근로자의	사업장	구.	모별	및	직력	별	발싱	병현희	황		. 275
13)	고혈압.	당뇨으	심(R ₂)	근로자의	사업장	구.	모별	및	산업	별	발싱	병현희	황		. 276
14)	고혈압ㆍ	당뇨의	심(R ₂) 근	그로자의 지	방고용5	드동관	· 산서별	및	사일	성장	규모	[별]	발생	현황…	277



Ⅰ. 일반건강진단 실시결과

1. 일반건강진단 실시현황

가. 건강진단실시사업장현황

1) 산업별 및 사업장 규모별 실시사업장현황

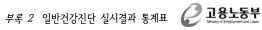
구 분			사 업 장	규 모 별		
T &	계	5인 미만	5~49인	50~299인	300~999인	1,000인 이상
계	1,006,227	410,590	399,645	84,925	29,340	81,727
농업, 수렵업, 임업	3,664	1,721	1,870	71	2	_
어 업	1,162	565	543	49	4	1
광 업	670	242	386	34	7	1
제 조 업	188,683	77,391	101,157	9,262	693	180
전 기, 가 스, 수도사업	1,786	629	1,045	85	12	15
건 설 업	79,790	39,465	39,310	909	76	30
도 매 및 소 매 업	167,484	108,485	56,770	2,005	178	46
숙 박 및 음 식 업	33,986	24,370	9,340	231	27	18
운수, 창고, 통신업	20,554	9,821	8,657	1,891	148	37
금 융 및 보 혐 업	6,923	2,356	3,634	784	88	61
부동산, 임대및사업서비스업	112,015	56,290	50,576	4,193	578	378
공공행정, 국방및사회보장행정	8,085	4,123	3,250	535	125	52
교 육 서 비 스 업	191,740	19,628	60,940	58,157	23,479	29,536
보건 및 사회복지사업	131,827	35,807	36,576	4,451	3,671	51,322
기타공공, 사회및개인서비스업	55,034	28,693	23,886	2,171	240	44
가 사 서 비 스 업	2,213	650	1,480	72	8	3
기타	611	354	225	25	4	3

註 : 사업장수는 실 사업장 수임

2) 지방고용노동관서별 및 사업장 규모별 실시사업장현황

	사업장규모별						
	구 분	소계	5인 미만	^r 월 경 5∼49인	ਜ <u>∓</u> ਬੁ 50~299인	300∼999૧ો	1,000인 이상
합		1,006,227	410,590	399,645	84,925	29,340	81,727
서		216,973	81,710	70,161	17,789	6,154	41,159
서	울 청	40,829	11,527	10,427	2,966	1,098	14,811
서		21,033	7,829	8,043	1,576	304	3,281
		34.151	-			732	
서	울 동 부	· · · · · · · · · · · · · · · · · · ·	15,272	11,919	2,815		3,413
서	울 서 부	24,865	8,980	7,412	2,204	1,404	4,865
서	울 남 부	35,765	13,680	11,652	2,672	166	7,595
서	울 북 부	28,835	11,689	9,146	3,099	1,678	3,223
서	울 관 악	31,495	12,733	11,562	2,457	772	3,971
중	부 청(소계)	350,390	154,020	148,687	24,100	8,123	15,460
중	부 청	23,895	9,890	9,769	1,740	272	2,224
인	천 북 부	19,115	9,159	8,859	1,051	36	10
경	7]	62,071	24,163	23,784	4,213	2,420	7,491
부	천	29,831	13,495	13,364	1,136	608	1,228
안	양	31,921	15,114	13,694	2,474	614	25
안	산	26,309	11,654	11,891	1,671	210	883
의	정 부	39,874	18,590	17,748	1,825	1,701	10
성	남	49,173	22,079	21,525	4,598	897	74
평	택	13,078	5,201	6,078	1,586	207	6
고	양	30,314	14,264	12,415	1,765	319	1,551
강	원	7,233	2,818	2,755	451	532	677
강	 롱	6,564	3,199	2,638	669	56	2
원	 주	7,351	2,634	2,482	709	247	1,279
영	월	2,584	1,236	1,159	188	1	_
태	백	1,077	524	526	24	3	_
早	산 청(소계)	148,257	60,998	61,729	12,657	3,192	9,681
<u>'</u> 부	산 청	32,207	11,503	10,164	3,187	1,313	6,040
부	산 동 부	19,765	8,821	7,650	1,974	47	1,273
부	<u> </u>	17,362	7,733	7,730	1,127	769	3
창	<u> 원</u>	24,934	10,020	11,227	2,176	539	972
율	 산	17,594	7,584	7,538	1,874	146	452
양	 산	19,811	8,282	9,367	867	359	936
<u> </u>	 주	11,869	5,013	5,974	866	12	4
<u>전</u> 통		4,715	2,042	2,079	586	7	1
대	 구 청(소계)	100,840	38,656	41,028	10,192	3,707	7,257
대	<u> </u>	37,363	12,899	13,243	3,756	699	6,766
대	 구 서 부	24,539	10,915	10,756	2,437	428	3
			,				480
<u>포</u> 구	<u></u> 항 미	16,913 10,597	6,126 3,937	6,702 4,698	2,180 970	1,425 985	7
	· · · · · · · · · · · · · · · · · · ·	-	2,396	2,798	356	166	
영	주 	5,717	2,396	2,798	493	4	1 -
안 까	동 조 차(소개)	5,711	-	42.240	12.956		3,466
광	주 청(소계)	,	41,560	,	,	1,709	,
광 기	주 청	33,421	13,193	13,083	4,593	790	1,762
<u>전</u>	주	18,644	7,866	7,928	2,174	673	3
익	<u>산</u>	9,627	3,087	3,515	1,323	8	1,694
군	<u>산</u>	6,735	2,834	3,022	865	11	3
목		10,103	4,327	4,543	1,039	193	1
여	<u>수</u>	13,131	5,805	5,562	1,746	18	-
제	주 기(1 기)	10,270	4,448	4,587	1,216	16	3
대	전 청(소계)	87,836	33,646	35,800	7,231	6,455	4,704
대	전 청	32,516	12,440	12,106	2,971	2,352	2,647
청	주	19,132	8,028	8,912	1,430	756	6
충	주	7,058	2,613	2,685	728	1,031	1
천	안	21,472	7,173	8,319	1,623	2,310	2,047
보	령	7,645	3,384	3,773	479	6	3
기	타	13	8	5	_	-	_

註 : 사업장수는 실 사업장 수임



3) 지방고용노동관서별 및 산업별 실시사업장현황

				산	업	<u>별</u>			
구 분	계	농업, 임업	어 업	광 업	제조업	전기, 가스 수도사업	건설업	도매 및 소매업	숙박 및 음식업
합 계	1,006,227	3,664	1,162	670	188,683	1,786	79,790	167,484	33,986
서울청(소계)	216,973	80	34	41	18,759	176	9,622	39,918	9,047
서 울 청	40,829	13	7	14	2,387	29	1,221	5,597	1,600
서울강남	21,033	11	3	7	1,304	18	914	3,840	1,087
서울동부	34,151	11	5	3	3,624	23	2,045	7,978	1,479
서울서부	24,865	9	2	3	1,833	16	902	4,267	1,273
서울남부	35,765	9	1	5	3,075	25	1,736	6,897	1,322
서울북부	28,835	7	3	4	2,630	26	1,263	5,102	1,186
서울관악	31,495	20	13	5	3,906	39	1,541	6,237	1,100
중부청(소계)	350,390	1,149	121	202	88,039	447	25,781	64,350	12,576
중 부 청	23,895	20	22	7	5,720	22	1,715	3,625	934
인 천 북 부	19,115	22	5	1	5,985	22	1,339	3,600	638
경 기	62,071	135	7	16	14,798	43	3,959	9,180	1,854
부 천	29,831	25	8	5	11,246	23	1,611	5,163	879
·	31,921	39	1	11	7,277	32	2,202	7,038	1,309
안 산	26,309	13	3	3	11,415	26	1,327	4,444	659
의 정 부	39,874	217	6	22	9,942	81	3,288	7,913	1,468
성 남	49,173	178	6	24	9,924	69	3,944	11,132	2,034
평 택	13,078	121	5	3	3,824	16	1,086	1,998	369
고 양	30,314	42	5	6	6,199	30	1,981	6,662	1,251
강 원	7,233	145	3	7	411	20	923	947	312
강 룡	6,564	65	43	33	500	30	902	1,131	422
원 주	7,351	54	1	8	534	9	686	1,097	255
영 월	2,584	57	1	31	199	16	527	287	153
태 백	1,077	16	5	25	65	8	291	133	39
부산청(소계)	148,257	424	391	97	34,990	298	11,921	23,035	4,374
부 산 청	32,207	7	151	3	3,495	35	1,542	5,077	1,063
부 산 동 부	19,765	26	39	7	2,127	37	1,820	3,651	951
부 산 북 부	17,362	9	12	21	6,658	22	937	3,837	348
창 원	24,934	69	14	11	7,426	45	2,044	3,060	610
울 산	17,594	34	14	5	4,183	61	1,962	2,558	610
양 산	19,811	57	4	20	8,088	36	1,250	2,768	351
진 주	11,869	204	51	30	1,807	38	1,912	1,575	304
통 영	4,715	18	106	-	1,206	24	454	509	137
대구청(소계)	100,840	497	123	119	22,492	256	9,433	13,256	2,509
대 구 청	37,363	84	3	23	6,527	65	2,623	4,700	896
대구서부	24,539	75	1	16	8,963	37	1,607	4,149	560
포 항	16,913	66	77	25	3,026	53	1,973	1,782	435
구 미	10,597	36	-	6	2,982	20	997	1,203	297
영 주	5,717	118	-	22	536	42	994	725	177
안 동	5,711	118	42	27	458	39	1,239	697	144
광주청(소계)	101,931	883	463	111	11,700	363	13,655	14,565	2,891
광 주 청	33,421	198	17	26	4,361	89	3,657	5,079	805
전 주 의 산	18,644 9,627	170 84	5	17 20	1,833	59 28	2,571 766	2,680 991	569 232
역 산 군 산	6,735	57	28	9	964	40	856	879	232
목 포	10,103	135	96	14	1,314	61	1,636	1,146	208
여 수	13,131	110	113	19	1,244	70	2,369	2,086	387
제 주	10,270	129	204	6	613	16	1,800	1,704	463
대전청(소계)	87,836	631	30	100	12,703	246	9,378	12,360	2,589
대 전 청	32,516	82	2	10	3,581	67	2,596	5,125	896
청 주	19,132	149	3	24	3,905	50	2,527	2,761	543
충 주	7,058	78	2	36	720	19	932	935	271
천 안	21,472	146	1	10	3,766	54	1,988	2,479	584
보령	7,645	176	22	20	720	56	1,335	1,060	295
기 타	13	-	-	-	11	-	-	-	-



(앞에서 계속)

(앞에서 계속)				vi	41				
구 분	0.5. 71.7	70 11	H 도 리 - 이 에 메	산 고고레리 그네.	업 교육	별	নালালল গঞা	-1.1	
T E	운수, 창고, 통신업	금융 및 보험업	부동산, 임대 및 사업서비스업	공공행정, 국방 및 사회보장행정	교육 서비스업	보건 및 사회복지사업	기타공공, 사회 및 개인서비스업	가사 서비스	기타
합 계	20,554	6,923	112,015	8,085	191,740	131,827	55,034	2,213	611
서울청(소계)	3,649	1,878	37,578	799	39,735	44,745	10,160	468	284
서 울 청	639	313	6,953	158	4,915	15,518	1,348	66	51
서울강남	268	241	5,775	51	3,201	3,046	1,159	71	37
서 울 동 부	442	260	5,978	153	6,275	4,040	1,711	92	32
서 울 서 부	583	214	3,332	136	8,445	2,518	1,226	67	39
서울남부	874	428	5,721	98	3,522	9,945	1,973	70	64
서 울 북 부	460	194	3,495	116	7,965	4,978	1,335	60	11
서 울 관 악	383	228	6,324	87	5,412	4,700	1,408	42	50
중부청(소계)	6,265	1,647	39,655	1,806	52,493	34,856	20,106	738	159
중 부 청	803	122	2,205	111	3,969	2,969	1,569	78	4
인 천 북 부	396	104	1,915	85	2,386	1,402	1,134	79	2
경 기	918	195	6,847	163	12,160	8,119	3,534	115	28
부 천	361	139	2,796	56	2,964	3,081	1,451	20	3
안 양	529	141	4,857	139	3,452	3,041	1,686	147	20
안 산	318	58	1,872	25	2,678	2,155	1,273	33	7
의 정 부	654	198	4,003	380	5,237	4,202	2,191	49	23
성 남	816	241	7,712	215	6,485	3,515	2,779	58	41
평 택	331	47	1,175	72	2,554	741	691	40	5
고 양	673	184	4,156	84	4,341	3,003	1,664	22	11
강 원	127	55	689	169	1,685	1,145	564	25	6
강 릉	158	68	566	118	1,260	609	596	57	6
원 주	104	49	640	66	2,831	568	441	8	-
영 월	58	34	166	116	394	225	313	4	3
태 백	19	12	56	7	97	81	220	3	-
부산청(소계)	4,250	1,033	13,111	1,539	27,506	17,276	7,659	314	39
부 산 청	1,287	311	2,958	208	7,870	6,554	1,523	116	7
부 산 동 부	731	130	2,438	137	3,602	2,909	1,104	49	7
부 산 북 부	348	65	1,198	100	2,285	856	649	15	2
창 원	492	154	2,094	466	4,309	2,644	1,448	41	7
울 산	553	121	1,903	40	2,828	1,426	1,251	39	6
양 산	403	73	1,316	65	3,407	1,139	793	39	2
진 주	306	128	767	382	2,369	1,354	622	12	8
통 영	130	51	437	141	836	394	269	3	-
대구청(소계)	1,925	720	6,811	1,079	26,856	9,182	5,293	251	38
대 구 청	526	266	3,056	209	12,951	3,677	1,705	28	24
대구서부	431	169	1,390	78	4,163	1,536	1,290	69	5
포 항	499	77	1,004	218	5,333	1,202	1,078	62	3
구 미	185 122	69 67	856 242	111 187	1,854	1,471 691	503 324	5 36	2
영 주	162	72			1,434		393		
안 동 광주청(소계)	2,750	928	263 7,720	276 1,586	1,121 24,572	605 12,976	6,425	51 280	63
	643	272	2,948	317	8,471	4,463	2,020	23	32
_, _				303					
전 수 익 산	429 165	185 59	1,376 456	111	4,855 2,741	2,081	1,325	1/3	13
구 · 산	226	63	595	166	1,624	637	343	13	8
- T - 전 목 포	283	117	573	305	2,164	1,356	669	23	3
여 수	577	105	1,074	185	2,643	1,386	744	16	3
에 구 제 주	427	127	698	199	2,043	965	819	25	1
대전청(소계)	1,715	717	7,140	1,276	20,578	12,792	5,391	162	28
대전성(소개)	542	245	3,040	293	8,747	5,339	1,902	45	4
청 주	408	177	1,570	332	3,568	1,653	1,412	34	16
<u> </u>	185	59	452	124	1,770	1,107	359	6	3
<u></u> 천 안	363	123	1,614	184	5,108	3,847	1,178	22	5
보 령	217	113	463	343	1,385	845	540	55	_
<u>포 %</u> 기 타	-	-	1	-	- ,000	1	-	-	
기	_		l l	_	_	ı	_		_



나. 건강진단실시근로자현황

1) 산업별 및 성별 실시근로자현황

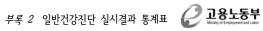
구 분		성 별	
구 분	계	남 자	여 자
계	6,024,761	3,820,996	2,203,765
농업, 수렵업, 임업	12,283	7,545	4,738
어 업	7,195	4,095	3,100
광 업	10,638	9,565	1,073
제 조 업	2,408,164	1,733,618	674,546
전기, 가스, 수도사업	56,883	50,960	5,923
건 설 업	252,894	211,369	41,525
도매 및 소매업	540,763	333,348	207,415
숙박 및 음식업	96,677	40,098	56,579
운 수 , 창 고 , 통 신 업	415,254	358,613	56,641
금 용 및 보 혐 업	197,176	113,765	83,411
부동산, 임대 및 사업서비스업	860,625	534,547	326,078
공공행정, 국방 및 사회보장행정	49,885	25,162	24,723
교 육 서 비 스 업	195,046	24,186	170,860
보건 및 사회복지사업	479,245	108,789	370,456
기타공공, 사회 및 개인서비스업	408,037	243,717	164,320
가 사 서 비 스 업	23,360	13,891	9,469
기타	10,636	7,728	2,908

註 : 근로자수는 실 근로자 수임



2) 지방고용노동관서별 및 성별 실시근로자현황

	= X 0 = = ~ L = -		
구 분		성 별	
ι π	계	남 자	여 자
합 계	6,024,761	3,820,996	2,203,765
서 울 청(소계)	1,524,927	940,042	584,885
서 울 청	331,546	230,642	100,904
서 울 강 남	231,102	127,639	103,463
서 울 동 부	231,317	143,239	88,078
서울 서부	129,988	78,677	51,311
서 울 남 부	331,767	208,327	123,440
서 울 북 부	89,520	51,447	38,073
서울 관 악	179,687	100,071	79,616
중 부 청(소계)	2,069,389	1,316,185	753,204
중 부 청	135,590	87,516	48,074
인 천 북 부	116,135	77,110	39,025
경 기	434,982	283,837	151,145
부 천	129,877	75,907	53,970
안 양	194,389	124,575	69,814
안 산	156,436	103,121	53,315
의 정 부	142,861	82,281	60,580
성남	439,493	290,812	148,681
평 택	92,230	60,428	31,802
고 양	137,775	79,920	57,855
강원	24,705	12,776	11,929
강 릉	25,529	14,357	11,172
원 주	22,791	13,138	9,653
영월	10,809	6,590	4,219
태 백	5,787	3,817	1,970
부 산 청(소계)	915,830	612,326	303,504
부 산 청	138,802	85,950	52,852
부 산 동 부	100,297	57,928	42,369
부 산 북 부	96,960	63,612	33,348
창 원	167,026	112,702	54,324
울 산	180,770	138,595	42,175
양 산	121,736	78,163	43,573
진 주	53,167	31,015	22,152
통영	57,072	44,361	12,711
대 구 청(소계)	591,724	386,589	205,135
대 구 청	169,120	100,603	68,517
대 구 서 부	126,484	79,287	47,197
포 항	134,196	102,373	31,823
구 미	118,582	81,263	37,319
영 주	22,119	12,136	9,983
안 동	21,223	10,927	10,296
광 주 청(소계)	436,430	259,717	176,713
광 주 청	150,411	89,688	60,723
전 주	71,080	40,734	30,346
익 산	35,507	19,735	15,772
· · · · · · · · · · · · · · · · · · ·	36,918	24,264	12,654
목 포	37,867	21,142	16,725
<u> </u>	60,557	40,537	20,020
제 주	44,090	23,617	20,473
 대 전 청(소계)	486,461	306,137	180,324
대 전 청 대 전 청	192,847	124,905	67,942
	118,906	69,111	49,795
충 주 ***	25,104	14,587	10,517
천 안 그 ㅋ	116,556	78,178	38,378
보 령	33,019	19,330	13,689
기타	29	26	3




3) 지방고용노동관서별 및 산업별 실시근로자현황

<u> </u>	3±0±	<u> </u>	·	H 2 2		17.0			
- 1					산 업	増			1.0 -1
구 분	계	농업, 임업	어 업	광 업	제조업	전기, 가스 및 수도사업	건설업	도 · 소매 및 소비자용품수리업	숙박 및 음식업
합 계	6,024,761	12,283	7,195	10,638	2,408,164	56,883	252,894	540,763	96,677
서울청(소계)	1,524,927	770	2,130	609	326,261	17,998	64,580	210,883	51,718
서울 청	331,546	12	2,006	162	121,322	10,932	17,236	28,703	10,306
서울강남	231,102	148	1	36	30,564	3,352	13,991	51,635	14,899
서 울 동 부	231,317	416	64	50	34,104	2,511	10,224	38,332	4,581
서울서부	129,988	162	25	8	25,820	45	9,516	15,832	11,583
서울남부	331,767	6	-	138	73,940	630	6,388	25,057	6,205
서울북부	89,520	4	31	118	8,224	44	2,767	10,002	2,658
서울관악	179,687	22	3	97	32,287	484	4,458	41,322	1,486
중부청(소계)	2,069,389	4,534	787	5,330	973,504	17,547	78,882	178,046	20,845
중 부 청	135,590	52	41	97	66,667	166	4,484	8,690	1,931
인천북부	116,135	20	3	10	67,384	395	2,913	7,721	689
경 기	434,982	529	58	976	265,385	3,687	18,120	27,795	2,360
부 천	129,877	64	7	45	65,312	145	2,970	10,618	1,351
안 양	194,389	128	4.45	710	77,265	489	6,902	22,730	2,136
<u>안</u> 산 의 정 부	156,436 142,861	75 864	145	17 222	109,185 53,747	1,485 548	4,068 7,226	10,360 15,102	694 2,778
		981	341	491		9,602			4,630
성 남 평 택	439,493 92,230	593	75	12	152,873 59,126	9,602	17,627 2,255	42,630 5,531	376
고 양	137,775	167	54	22	42,744	247	5,369	19,123	1,708
고 8 강 원	24,705	426	4	61	2,418	68	1,868	2,826	351
강 롱	25,529	159	43	371	3,796	298	1,938	1,882	1,223
<u>'</u> 원 주	22,791	212	-	37	6,047	73	1,600	2,313	379
영 월	10,809	150	5	715	1,316	61	892	494	216
대 백	5,787	114	8	1,544	239	12	650	231	23
부산청(소계)	915,830	1,176	2,806	1,416	472,309	2,255	29,610	56,111	9,654
부 산 청	138,802	15	1,779	17	32,424	172	5,509	12,710	2,841
부산동부	100,297	58	255	580	26,786	422	4,216	8,821	2,864
부 산 북 부	96,960	6	366	360	53,862	260	2,278	9,810	520
창 원	167,026	170	64	157	97,881	154	4,708	7,207	1,010
울 산	180,770	208	14	19	117,378	823	5,731	5,488	1,402
양 산	121,736	111	5	161	81,117	197	2,797	8,413	394
진 주	53,167	586	81	122	20,595	156	3,360	2,484	380
통 영	57,072	22	242	-	42,266	71	1,011	1,178	243
대구청(소계)	591,724	1,626	608	772	315,315	10,570	23,451	32,735	4,612
대 구 청	169,120	187	8	155	73,446	289	5,931	12,022	1,610
대구서부	126,484	229	14	119	72,333	479	3,258	10,118	635
포 항	134,196	270	415	222	68,937	9,370	7,437	4,340	1,605
구 미	118,582	192	-	44	89,887	83	2,350	3,408	388
영 주	22,119	457	-	113	6,930	112	2,016	1,624	188
안 동	21,223	291	171	119	3,782	237	2,459	1,223	186
광주청(소계)	436,430	2,114	671	920	131,890	2,376	33,537	31,581	5,410
광 주 청	150,411	591	45	442	50,813	746	9,994	12,473	1,212
전 주	71,080	439	13	25	20,025	270	5,633	5,043	685
의 산	35,507	251	- 00	156	17,370	170	1,767	2,029	200
군 산	36,918	121	60	38	16,108	266	1,943	1,940	368
목 포	37,867	213	88	123	11,021	220	3,176	1,755	307
여 수 제 주	60,557	184	111	119	13,491	628	7,210	4,190	613
	44,090 486,461	315 2,063	354 193	17 1,591	3,062	76 6,137	3,814	4,151	2,025
대전청(소계) 대 전 청	192,847	176	2	688	188,885 40,979	4,812	7,089	31,407 12,739	4,438 1,778
대 전 청 청 주	118,906	242	165	177	59,177	317	5,933	8,856	813
· 경 구	25,104	193	2	547	7,861	75	1,951	2,347	594
· 전 한	116,556	916	1	39	68,059	765	5,553	5,984	993
보 령	33,019	536	23	140	12,783	168	2,308	1,481	260
<u>모 명</u> 기 타	29	-	-	-	26	-	_,000	- 1,701	
_ 기 다	29				20			_	



(앞에서 계속)

(앞	에서 계속)				*1				
					산	업	별	-)-) 고고		
구	분	운수, 창고, 통신업	금융 및 보험업	부동산, 임대 및 사업서비스업	공공행정, 국방 및 사희보장행정	교육 서비스업	보건 및 사회복지사업	기타공공, 사회 및 개인서비스업	가사 서비스업	기타
합	계	415,254	197,176	860,625	49,885	195,046	479,245	408,037	23,360	10,636
서울	날청(소계)	138,069	107,811	367,301	9,096	31,400	83,020	96,061	8,958	8,262
서	울 청	18,545	24,048	61,332	2,156	3,279	10,872	17,157	2,923	555
서	울 강 남	9,129	12,777	65,680	763	1,922	13,207	11,827	1,127	44
서	울 동 부	20,849	31,966	57,325	1,268	6,081	10,490	11,848	1,146	62
	울 서 부	9,161	2,401	27,714	1,027	3,361	7,265	7,925	808	7,335
서	울 남 부	55,283	29,733	81,956	1,689	4,746	14,502	29,212	2,111	171
서	울 북 부	17,754	1,303	20,245	831	6,912	11,495	6,683	436	13
서	울 관 악	7,348	5,583	53,049	1,362	5,099	15,189	11,409	407	82
중부	청(소계)	118,617	35,645	274,156	15,508	69,122	135,338	132,066	7,846	1,616
중	부 청	8,475	1,173	13,342	1,594	4,818	9,780	11,921	2,249	110
인	천 북 부	5,553	977	8,987	416	4,547	8,473	7,250	795	2
경	기	11,210	2,750	42,052	1,420	11,170	17,283	29,526	613	48
부	천	5,355	845	18,054	697	5,752	10,042	8,398	212	10
안	양	8,186	1,129	36,994	4,250	5,498	14,249	12,441	1,222	60
안	산	3,303	644	8,327	464	4,386	7,429	5,679	160	15
의	정 부	7,864	2,482	15,881	1,733	8,337	17,029	8,679	222	144
성	남	51,989	18,678	81,914	1,544	9,261	21,678	24,651	478	125
퍵	택	2,859	635	7,287	396	2,675	4,567	4,326	211	1,035
고	양	8,100	2,484	27,998	1,705	5,966	12,656	8,451	949	32
강	원	1,735	1,211	4,548	420	1,884	3,359	3,356	155	15
강	릉	2,313	1,127	3,212	309	2,157	4,127	2,162	398	14
원	주	1,029	743	3,189	213	1,714	2,664	2,423	155	-
영	월	552	471	2,091	241	578	1,279	1,734	8	6
태	백	94	296	280	106	379 28,182	723	1,069	1 500	001
<u>구</u> 인 부	<u>·</u> 청(소계) 산 청	56,475 20,515	16,019 5,253	84,931 20,691	7,896 1,770	4,794	86,870 18,618	58,249 11,015	1,590 655	281
-	산 동 부	11,075	1,256	14,882	664	4,794	15,476	8,445	283	45
	<u>~ ㅎ ㅜ</u> 산 북 부	5,126	968	4,955	786	2,231	7,078	8,281	68	5
창	<u>원</u>	5,474	3,137	16,582	2,160	4,948	13,677	9,428	113	156
울	<u></u> 산	5,735	1,582	15,274	466	4,815	10,678	10,966	159	32
양	 산	3,637	1,386	6,272	581	2,912	8,033	5,462	256	2
 진	 주	3,275	1,697	2,722	1,240	3,128	10,826	2,452	46	17
통	영	1,638	740	3,553	229	1,185	2,484	2,200	10	_
대구	² 청(소계)	24,435	16,180	47,319	4,627	20,771	54,757	31,441	2,376	129
대	구 청	8,492	3,965	20,946	847	7,086	23,997	9,934	136	69
대	구 서 부	5,663	3,209	8,089	200	5,158	8,606	7,833	506	35
포	항	6,640	5,906	7,046	1,650	3,380	8,473	7,346	1,150	9
구	미	1,906	611	9,073	623	2,340	4,072	3,550	41	14
영	주	817	1,307	964	518	1,630	4,129	1,060	254	-
안	동	917	1,182	1,201	789	1,177	5,480	1,718	289	2
	∸청(소계)	29,208	13,816	43,369	5,265	23,420	73,739	37,111	1,707	296
광	주 청	9,644	3,005	16,825	1,315	6,823	24,859	11,459	76	89
전	주	4,086	2,902	7,138	1,008	4,360	13,519	5,024	895	15
익	<u>산</u>	1,334	550	2,001	267	1,675	4,693	3,012	31	1
군	<u>산</u>	2,105	1,056	3,604	558	1,862	4,259	2,102	353	175
목	포	2,560	1,495	2,373	702	1,747	9,030	2,913	142	2
예	<u>수</u>	5,790	1,588	7,575	708	3,128	9,739	5,379	98	6
제	구 기계(소계)	3,689	3,220	3,853	707	3,825	7,640	7,222	112	52
	선청(소계) 지 최	48,450 36,964	7,705 2,403	43,549	7,493 4,605	22,151 8,045	45,521 18,523	53,109 32,027	883 343	3
대 청	<u>전 청</u> 주	3,866	1,711	21,671 8,534	1,021	5,913	11,807	10,106	225	43
충	<u> </u>	973	838	1,779	549	1,963	3,425	1,974	32	1
<u> </u>	 안	4,987	1,370	9,437	549	4,128	6,965	6,724	90	5
보	<u> </u>	1,660	1,383	2,128	778	2,102	4,798	2,278	193	
기	<u> </u>	- 1,000	- ,000	2,120	-		4,790	2,270	-	_
1	_			l			5			



4) 사업장 규모별 및 성별 실시근로자현황

	구 분	성 별						
	⊤ ਦ	계	남자	여자				
	계	6,024,761	3,820,996	2,203,765				
	5인 미만	506,852	292,323	214,529				
ון און און	5인 ~49인	1,823,262	1,052,274	770,988				
사업장 규모별	50인 ~299인	1,570,231	1,030,526	539,705				
川上宣	300인 ~999인	702,785	473,163	229,622				
	1,000인 이상	1,421,631	972,710	448,921				

註: 근로자수는 실 근로자 수임

5) 사업장 규모별 및 산업별 실시근로자현황

				산 '	업 별		
구	분	계	농업,임업	어 업	광 업	제조업	전기, 가스 및 수도사업
계		6,024,761	12,283	7,195	10,638	2,408,164	56,883
	5인 미만	506,852	1,513	508	425	133,193	1,400
11 61 71	5인 ~49인	1,823,262	6,810	1,589	3,150	691,907	6,166
사업장 규모별	50인 ~299인	1,570,231	3,434	2,690	2,539	690,578	6,032
川工道	300인 ~999인	702,785	526	592	3,855	254,162	2,938
	1,000인 이상	1,421,631	-	1,816	669	638,324	40,347

註: 근로자수는 실 근로자 수임

(앞에서 계속)

		산 업 별								
구	분	건설업	도·소매업 및 소비자용품 수리업	숙박 및 음식점업	운수, 창고, 통신업	금융 및 보험업	부동산, 임대 및 사업서비스업			
	계	252,894	540,763	96,677	415,254	197,176	860,625			
	5인 미만	37,439	95,480	18,042	10,414	2,723	77,598			
ול לא לא	5인 ~49인	110,409	202,672	26,016	50,355	24,126	222,384			
사업장 규모별	50인 ~299인	38,624	99,485	14,767	150,199	36,495	218,850			
11 22 2	300인 ~999인	19,679	52,097	8,640	54,519	22,484	157,476			
	1,000인 이상	46,743	91,029	29,212	149,767	111,348	184,317			

(앞에서 계속)

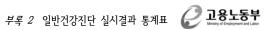
		산 업 별							
구	분	공공행정, 국방 및 사회보장행정	교육 서비스업	보건 및 사회복지사업	기타공공사회 및 개인서비스업	가사 서비스업	기타		
계		49,885	195,046	479,245	408,037	23,360	10,636		
	5인 미만	6,485	23,719	54,059	42,146	1,366	342		
11 61 71	5인 ~49인	14,002	154,322	177,562	120,536	10,398	858		
사업장 규모별	50인 ~299인	19,391	11,370	148,987	121,380	4,493	917		
112	300인 ~999인	4,636	2,880	48,954	65,875	2,169	1,303		
	1,000인 이상	5,371	2,755	49,683	58,100	4,934	7,216		



6) 지방고용노동관서별 및 사업장 규모별 실시근로자현황

	- 4			사 업 장	규 모 별		
	구 분	계	5인 미만	5인 ~49인	50인 ~299인	300인 ~999인	1,000인 이상
합	계	6,024,761	506,852	1,823,262	1,570,231	702,785	1,421,631
서	울 청(소계)	1,524,927	90,220	265,382	289,304	216,833	663,188
서	울 청	331,546	11,557	40,368	50,637	38,063	190,921
서	울 강 남	231,102	10,911	32,021	44,555	42,162	101,453
서	울 동 부	231,317	15,583	43,831	44,423	31,476	96,004
서	울 서 부	129,988	10,090	25,559	26,660	19,027	48,652
서	울 남 부	331,767	15,506	45,071	52,956	50,428	167,806
서	울 북 부	89,520	11,942	31,179	24,872	12,729	8,798
서	울 관 악	179,687	14,631	47,353	45,201	22,948	49,554
중	부 청(소계)	2,069,389	187,183	699,202	518,633	225,156	439,215
중	부 청	135,590	12,536	52,230	43,703	18,618	8,503
인	천 북 부	116,135	11,143	42,746	30,426	9,428	22,392
경	7]	434,982	32,975	112,740	94,857	38,978	155,432
부	천	129,877	16,080	63,656	31,034	10,520	8,587
안	양	194,389	17,930	63,775	46,488	26,821	39,375
안	산	156,436	16,247	67,000	52,183	16,640	4,366
의	정 부	142,861	19,449	72,769	36,668	9,295	4,680
성	남	439,493	25,738	99,203	90,756	57,128	166,668
평	택	92,230	7,070	31,467	33,428	10,835	9,430
고	양	137,775	16,261	52,051	33,916	18,259	17,288
강	원	24,705	3,056	11,100	6,076	1,979	2,494
강	룡	25,529	3,650	12,710	6,702	2,467	-
원	주	22,791	3,173	10,238	7,099	2,281	-
영	월	10,809	1,220	5,114	3,800	675	-
태	백	5,787	655	2,403	1,497	1,232	-
부	산 청(소계)	915,830	83,339	303,072	310,368	106,834	112,217
부	산 청	138,802	13,501	43,237	44,149	22,086	15,829
부	산 동 부	100,297	10,174	33,847	34,630	15,682	5,964
부	산 북 부	96,960	9,793	40,572	29,130	9,055	8,410
창	원	167,026	14,977	56,879	54,816	22,349	18,005
울	산	180,770	13,064	44,109	62,188	21,526	39,883
양	산	121,736	9,893	50,339	42,654	10,092	8,758
진	주	53,167	5,859	24,073	14,521	4,602	4,112
통	영	57,072	6,078	10,016	28,280	1,442	11,256
대	구 청(소계)	591,724	51,471	212,184	166,039	64,542	97,488
대	구 청	169,120	15,943	65,836	53,475	22,465	11,401
대	구 서 부	126,484	13,896	61,549	35,549	11,734	3,756
五	항	134,196	8,883	35,280	36,234	14,580	39,219
7	미	118,582	6,866	26,852	29,647	12,105	43,112
영	주	22,119	3,252	11,441	5,400	2,026	
안	동	21,223	2,631	11,226	5,734	1,632	_
광	주 청(소계)	436,430	50,579	179,529	139,967	38,893	27,462
광	주 청	150,411	16,020	56,682	45,345	16,541	15,823
전 0	주	71,080	8,619	30,803	22,955	5,559	3,144
익	산	35,507	3,959	15,938	12,145	1,792	1,673
군	산 -	36,918	3,983	14,359	11,431	3,145	4,000
목	<u></u> 포	37,867	5,770	17,337	13,166	1,594	
예	수 -	60,557	7,057	23,810	23,806	5,884	
제	구 원(소계)	44,090	5,171	20,600	11,119	4,378	2,822
대	전 청(소계)	486,461	44,060	163,893	145,920	50,527	82,061
대	전 청	192,847	16,656	53,129	38,680	21,148	63,234
청	주	118,906	10,385	46,279	42,837	10,541	8,864
충	주	25,104	3,208	13,148	7,772	976	7 400
천	안	116,556	9,751	36,531	46,781	16,063	7,430
보	령	33,019	4,049	14,788	9,850	1,799	2,533
기	타	29	11	18	-	-	-

註: 근로자수는는 실 근로자수임



2. 일반건강진단 실시결과

가. 유질환(D) 근로자 발생현황

1) 유질환(D) 근로자의 연령별 및 성별 발생현황

17	· 분		연 령 별						
7	ਦ	계	30세 미만	30~39세	40~49세	50~59세	60세 이상		
계		563,558	3,691	33,874	129,871	230,143	165,979		
2 3 134	남 자	417,049	2,507	29,183	102,489	162,596	120,274		
성 별	여 자	146,509	1,184	4,691	27,382	67,547	45,705		

2) 유질환(D) 근로자의 직력별 및 성별 발생현황

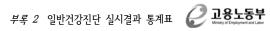
Ŧ	· 분		직	력	별	
7	ਦ 	계	1년 미만	1~4년	5~9년	10년 이상
계		563,558	90,051	228,194	118,184	127,129
23 141	남 자	417,049	55,965	155,643	91,302	114,139
성 별	여 자	146,509	34,086	72,551	26,882	12,990

3) 유질환(D) 근로자의 산업별 및 성별 발생현황

구 분		성 별	
구 분	계	남 자	여 자
계	563,558	417,049	146,509
· 농 업, 임 업	1,549	1,096	453
어 업	801	568	233
광 업	1,665	1,557	108
제 조 업	183,263	143,417	39,846
전 기, 가 스, 수도사업	4,413	4,205	208
건 설 업	31,604	28,586	3,018
도 매 및 소 매 업	43,573	32,174	11,399
숙 박 및 음 식 업	8,440	3,220	5,220
운 수 , 창 고 , 통 신 업	60,430	58,199	2,231
금 융 및 보 혐 업	11,705	10,365	1,340
부 동 산 , 임 대 및 사 업 서 비 스 업	107,118	76,471	30,647
공공행정, 국방및사회보장행정	7,788	4,480	3,308
교 육 서 비 스 업	12,283	3,433	8,850
보 건 및 사 회 복 지 사 업	34,320	12,204	22,116
기타공공, 사회및개인서비스업	48,553	32,423	16,130
가 사 서 비 스 업	4,337	3,196	1,141
기타	1,716	1,455	261

4) 유질환(D) 근로자의 산업별 및 연령별 발생현황

			연 리	병 별		
구 분	계	30세 미만	30~39세	40~49세	50~59세	60세 이상
계	563,558	3,691	33,874	129,871	230,143	165,979
농 업 , 임 업	1,549	8	60	292	631	558
어 얼	801	2	26	169	383	221
광 얼	1,665	1	58	363	916	327
제 조 업	183,263	1,932	16,715	55,425	81,163	28,028
전기, 가스, 수도사업	4,413	13	236	1,372	2,279	513
건 설 업	31,604	75	1,610	8,413	12,471	9,035
도매 및 소매업	43,573	328	3,567	12,216	16,630	10,832
숙 박 및 음 식 업	8,440	54	331	1,542	4,053	2,460
운 수 , 창 고 , 통 신 업	60,430	82	1,529	12,150	31,830	14,839
금 용 및 보 혐 업	11,705	64	947	4,742	5,231	721
부동산, 임대 및 사업서비스업	107,118	550	4,305	14,074	31,638	56,551
공공행정, 국방 및 사회보장행정	7,788	23	156	922	2,755	3,932
교 육 서 비 스 업	12,283	76	534	3,640	5,695	2,338
보건 및 사회복지사업	34,320	262	1,665	6,640	15,209	10,544
기타공공, 사회 및 개인서비스업	48,553	216	2,036	7,335	17,142	21,824
가 사 서 비 스 업	4,337	2	61	273	1,281	2,720
기 타	1,716	3	38	303	836	536

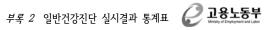


5) 유질환(D) 근로자의 산업별 및 직력별 발생현황

-,		직	렬	별	
구 분	계	1년 미만	1~4년	5~9년	10년 이상
계	563,558	90,051	228,194	118,184	127,129
농 업 , 임 업	1,549	254	701	371	223
어 업	801	163	238	235	165
광 업	1,665	107	455	316	787
제 조 업	183,263	20,334	62,111	41,818	59,000
전기, 가스, 수도사업	4,413	266	833	486	2,828
건 설 업	31,604	4,971	14,048	7,291	5,294
도매 및 소매업	43,573	4,859	18,212	12,788	7,714
숙박 및 음식업	8,440	1,436	3,914	2,142	948
운수, 창고, 통신업	60,430	6,547	22,473	13,013	18,397
금 용 및 보 힘 업	11,705	1,203	1,967	2,321	6,214
부동산, 임대 및 사업서비스업	107,118	25,273	53,279	18,381	10,185
공공행정, 국방 및 사회보장행정	7,788	4,191	2,186	758	653
교 육 서 비 스 업	12,283	1,405	5,327	3,826	1,725
보건 및 사회복지사업	34,320	7,330	16,878	5,004	5,108
기타공공, 사회 및 개인서비스업	48,553	10,852	23,373	8,424	5,904
가 사 서 비 스 업	4,337	766	2,051	870	650
기타	1,716	94	148	140	1,334

6) 유질환(D) 근로자의 지방고용노동관서별 및 성별 발생현황

			성 별	
구	분	계	남 자	여 자
합	계	563,558	417,049	146,509
	울 청(소계)	132,431	98,904	33,527
서	울 청	25,730	20,212	5,518
서 {	울 강 남	16,538	11,126	5,412
서 될	울 동 부	21,282	16,256	5,026
서 율	울 서 부	12,418	9,259	3,159
서 달		27,820	21,516	6,304
서 될	울 북 부	13,110	9,584	3,526
서 달	물 관 악	15,533	10,951	4,582
중 1	부 청(소계)	203,827	150,067	53,760
중	부 청	16,820	12,453	4,367
	천 북 부	14,185	10,609	3,576
경	기	32,229	24,114	8,115
부	천	15,260	10,822	4,438
안	양	19,532	14,508	5,024
안	산	14,952	11,298	3,654
의	정 부	17,122	12,091	5,031
성	남	37,371	28,633	8,738
평	택	7,936	5,716	2,220
고	양	15,320	10,905	4,415
강	원	3,395	2,297	1,098
강	릉	4,049	2,663	1,386
원	주	2,921	2,000	921
영	월	1,694	1,188	506
태	백	1,041	770	271
	산 청(소계)	84,473	65,340	19,133
부	산 청	16,471	12,498	3,973
	<u> 동</u> 부	9,477	6,927	2,550
부 선		부 8,919 6,892		2,027
창	원	15,191	11,762	3,429
율	<u>산</u>	14,843	12,519	2,324
양 진	<u>산</u> 주	9,852 4,665	7,158 3,265	2,694 1,400
전 통	<u> </u>	5,055	4,319	736
		51,442	37,970	13,472
대	구 청	15,639	11,267	4,372
	<u> </u>	11,693	8,532	3,161
至	항	12,350	10,078	2,272
구	미	7,002	5,173	1,829
영	 주	2,330	1,431	899
안	<u> </u>	2,428	1,489	939
	주 청(소계)	42,255	29,485	12,770
광	주 청	14,298	9,931	4,367
전	주	6,716	4,598	2,118
익	<u></u>	3,355	2,147	1,208
군	 산	3,639	2,599	1,040
목	포	3,781	2,511	1,270
여	수	6,108	4,663	1,445
제	주	4,358	3,036	1,322
대 경	전 청(소계)	49,130	35,283	13,847
대	전 청	20,150	15,344	4,806
청	주	11,907	8,032	3,875
충	주	2,939	1,962	977
천	안	10,478	7,651	2,827
보	럥	3,652	2,290	1,362
7]	타	4	4	

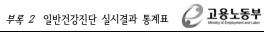


7) 유질환(D) 근로자의 지방고용노동관서별 및 연령별 발생현황

				연 *	령 별		
	구 분	계	30세 미만	30~39세	40~49세	50~59세	60세 이상
합	계	563,558	3,691	33,874	129,871	230,143	165,979
서	울 청(소계)	132,431	823	8,296	29,941	49,810	43,561
서	울 청	25,730	147	1,892	7,195	9,701	6,795
서	울 강 남	16,538	164	1,249	3,874	5,882	5,369
서	울 동 부	21,282	134	1,171	4,644	8,238	7,095
서	울 서 부	12,418	70	696	2,507	4,654	4,491
서	울 남 부	27,820	168	1,765	6,589	10,662	8,636
서	울 북 부	13,110	30	424	1,846	5,294	5,516
서	울 판 악	15,533	110	1,099	3,286	5,379	5,659
중	부 청(소계)	203,827	1,608	13,232	49,261	82,569	57,157
중	부 청	16,820	78	835	3,541	6,917	5,449
인	천 북 부	14,185	61	668	3,224	6,120	4,112
경	7]	32,229	701	3,569	8,369	11,811	7,779
부	천	15,260	97	832	3,389	6,342	4,600
안	양	19,532	94	1,111	4,362	7,737	6,228
안	산	14,952	86	960	4,057	6,304	3,545
의	정 부	17,122	71	699	3,792	7,418	5,142
성	남	37,371	263	2,643	10,402	15,029	9,034
평	<u>택</u>	7,936	45	592	2,204	3,059	2,036
고	양	15,320	83	821	3,369	6,033	5,014
강	<u>원</u>	3,395	10	148	684	1,439	1,114
강	롱	4,049	3	123	786	1,825	1,312
원	주	2,921	10	144	611	1,233	923
영	월	1,694	6	54	323	762	549
태	백 기 기 기 기 기 기 기 기 기 기 기 기 기 기 기 기 기 기 기	1,041	-	33	148	540	320
부	산 청(소계)	84,473	533	4,929	18,122	36,970	23,919
부 부	산 청	16,471	64 35	584 370	2,593 1,725	6,810 3,795	6,420
부	<u>산 동 부</u> 산 북 부	9,477 8,919	46	490	1,725	3,795	3,552 2,630
· 구 창	<u>산 국 구</u> 원	15,191	102	1,048	3,382	6,754	3,905
<u>중</u>	 산	14,843	85	962	3,485	7,117	3,194
양	 산	9,852	46	631	2,471	4,378	2,326
<u> </u>	 주	4,665	25	208	1,042	2,079	1,311
통		5,055	130	636	1,486	2,222	581
대	구 청(소계)	51,442	319	2,939	12,216	22,150	13,818
대	구 칭	15,639	85	757	3,555	6,571	4,671
대	구 서 부	11,693	56	623	2,619	4,957	3,438
포	항	12,350	60	634	3,080	5,863	2,713
구	미	7,002	111	734	2,044	2,785	1,328
여	주	2,330	5	97	489	956	783
안	동	2,428	2	94	429	1,018	885
광	주 청(소계)	42,255	142	1,688	8,666	17,734	14,025
광	주 청	14,298	41	597	2,907	5,748	5,005
전	주	6,716	31	240	1,357	2,929	2,159
익	산	3,355	13	146	747	1,519	930
군	<u>산</u>	3,639	15	153	766	1,554	1,151
목	<u> </u>	3,781	13	119	691	1,523	1,435
여 - 3	수	6,108	10	208	1,183	2,650	2,057
제	주	4,358	19	225	1,015	1,811	1,288
대	전 청(소계)	49,130	266	2,790	11,665	20,910	13,499
대	<u>전 청</u>	20,150	82	945	4,484	8,873	5,766
청	주	11,907	77	678	2,893	5,018	3,241
충 3	주 안	2,939	4 82	136 823	644	1,191 4,255	964
<u>천</u> 보		10,478 3,652	82 21	208	2,808 833	4,255 1,572	2,510 1,018
<u>모</u> 기	<u></u> 령 타	3,052	-	206	3	1,572	1,016
	<u></u> 다	4	_		J 3	I	_

8) 유질환(D) 근로자의 지방고용노동관서별 및 직력별 발생현황

	구 분		직	렬	별	40.3.33
		계	1년 미만	1~4년	5~9년	10년 이상
합	계	563,558	90,051	228,194	118,184	127,129
서	울 청(소계)	132,431	21,756	51,369	25,623	33,683
서	울 청	25,730	3,029	7,704	4,366	10,631
서	울 강 남	16,538	2,828	7,148	3,285	3,277
서	울 동 부	21,282	4,236	8,363	4,288	4,395
서	울 서 부	12,418	2,006	4,678	2,405	3,329
서	울 남 부	27,820	4,543	10,688	4,981	7,608
서	울 북 부	13,110	2,445	6,029	2,811	1,825
서	울 관 악	15,533	2,669	6,759	3,487	2,618
중	부 청(소계)	203,827	32,248	84,757	45,548	41,274
중	<u></u> 부 청	16,820	2,856	7,060	3,582	3,322
인	<u></u> 천 북 부	14,185	2,315	5,458	4,063	2,349
<u></u> 경	<u>- 원 국 가</u> 기	32,229	5,168	14,351	6,863	5,847
<u> </u>		15,260	2,738	6,442	3,672	2,408
				'		
<u>안</u>	양	19,532	3,194	8,247	3,986	4,105
안	산	14,952	2,126	6,119	3,452	3,255
의	정 부	17,122	2,714	7,692	4,131	2,585
성	남	37,371	5,356	13,743	7,484	10,788
평	택	7,936	1,098	3,197	1,729	1,912
고	양	15,320	2,367	7,070	3,601	2,282
강	원	3,395	574	1,422	803	596
강	릉	4,049	727	1,596	944	782
원	주	2,921	545	1,254	658	464
영	월	1,694	299	727	420	248
태	백	1,041	171	379	160	331
부	산 청(소계)	84,473	12,798	32,232	16,823	22,620
부	산 청	16,471	2,748	6,507	3,432	3,784
부	산 동 부	9,477	1,690	4,068	1,816	1,903
早	산 북 부	8,919	1,233	3,422	2,083	2,181
· 창	<u> </u>	15,191	2,305	6,057	2,930	3,899
울	<u></u>	14,843	1,781	4,713	2,470	5,879
양	<u></u> 산	9,852	1,534	3,910	2,309	2,099
<u>진</u>	<u>-</u> 주	4,665	729	1,785	981	1,170
통		5,055	778	1,770	802	1,705
대	 구 청(소계)	51,442	8,524	20,523	10,911	11,484
대		15,639	2,703	6,277	3,250	3,409
대	구 청 구 서 부	11,693	1,930	4,632	2,829	2,302
- 내 포						3,949
	항 미	12,350 7,002	1,646 1,238	4,543 3,022	2,212	1,183
구	· · · · · · · · · · · · · · · · · · ·	·		,	1,559	,
영	주	2,330	442	1,023	546	319
안	동 3 2(2 개)	2,428	565	1,026	515	322
광	주 청(소계)	42,255	6,861	18,007	9,086	8,301
광	주 청	14,298	2,340	6,063	2,875	3,020
전	<u>추</u>	6,716	1,040	2,903	1,487	1,286
익	<u>산</u>	3,355	583	1,435	780	557
균	산	3,639	651	1,553	730	705
목		3,781	750	1,657	771	603
여	수	6,108	856	2,522	1,406	1,324
제	주	4,358	641	1,874	1,037	806
대	전 청(소계)	49,130	7,864	21,306	10,193	9,767
대	전 청	20,150	2,961	9,027	3,625	4,537
청	주	11,907	2,084	5,026	2,763	2,034
충	주	2,939	555	1,308	626	450
<u>천</u>	· 안	10,478	1,708	4,376	2,329	2,065
보		3,652	556	1,566	849	681
기	 타	4	-	3	1	-
-	7	·	1	·	· · · · · · · · · · · · · · · · · · ·	I



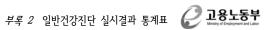
9) 유질환(D) 근로자의 지방고용노동관서별 및 산업별 발생현황

		산 업 별									
구 분	계	농업, 임업	어업	광업	제조업	전기, 가스 및 수도사업	건설업	도매 및 소매업	숙박 및 음식업		
합 계	563,558	1,549	801	1,665	183,263	4,413	31,604	43,573	8,440		
서울청(소계)	132,431	112	113	76	20,714	1,098	7,585	13,370	3,768		
서 울 청	25,730	2	104	37	7,270	701	1,943	1,708	902		
서울강남	16,538	12	_	7	1,921	132	1,707	2,393	1,308		
서울동부	21,282	50	6	6	2,342	124	1,184	2,706	334		
서울서부	12,418	44	3	_	1,706	8	876	1,104	393		
서울남부	27,820	1	_	21	4,107	58	814	2,199	343		
서울북부	13,110	2	_	3	904	9	412	955	307		
서울관악	15,533	1	_	2	2,464	66	649	2,305	181		
중부청(소계)	203,827	602	83	908	76,834	1,474	9,971	16,124	2,329		
중 부 청	16,820	7	7	23	6,876	16	587	1,035	177		
인 천 북 부	14,185	5	2	2	7,037	46	416	863	103		
경 기	32,229	52	10	132	14,158	306	1,941	2,428	251		
부 천	15,260	10	2	16	7,117	22	451	1,096	131		
<u> </u>	19,532	20		81	6,118	70	821	1,560	214		
한 상 안 산	14,952	8	12	2	9,128	114	463	989	97		
<u>안</u> 선의 정부	17,122	125	1	39	6,067	98	1,086	1,653	331		
		99	17	66	10,459	686	1,919	3,377	419		
<u>성</u> 남 평 택	37,371 7,936	59	5	1	3,882	25	314	530	71		
		26	6	4		26	713	1,639	230		
고 양 강 원	15,320 3,395	69	1	19	4,165 258	7	333	295	66		
강 롱	4,049	36	17	82	633	40	345	265	136		
원 주	2,921	35		6	621	7	264	284	50		
영 월	1,694	28	1	161	271	7	174	71	46		
태 백	1,041	23	2	274	44	4	144	39	7		
부산청(소계)	84,473	121	393	125	38,584	216	3,702	5,151	828		
부산 청	16,471	1	241	2	3,511	23	658	1,213	249		
부산동부	9,477	8	39	41	2,110	38	442	702	197		
부산북부	8,919	-	41	22	4,793	27	283	813	48		
창 원	15,191	18	9	17	8,130	22	607	744	98		
울 산	14,843	11	2	3	8,955	66	741	483	138		
양 산	9,852	20	-	23	5,991	19	436	793	39		
진 주	4,665	61	14	17	1,526	16	410	258	47		
통 영	5,055	2	47	-	3,568	5	125	145	12		
대구청(소계)	51,442	184	76	131	22,645	790	2,995	2,942	466		
대 구 청	15,639	16	1	33	5,936	46	787	1,052	153		
대구서부	11,693	21	1	19	6,336	41	386	870	64		
포 항	12,350	33	43	24	5,340	670	850	466	150		
구 미	7,002	17	-	11	3,916	11	318	256	53		
영 주	2,330	56	-	15	570	7	296	176	26		
안 동	2,428	41	31	29	547	15	358	122	20		
광주청(소계)	42,255	273	117	146	9,754	213	4,068	2,890	550		
광 주 청	14,298	77	4	78	3,614	56	1,067	991	129		
전 주	6,716	61	-	4	1,448	29	718	453	78		
의 산	3,355	25	-	32	1,462	11	186	229	30		
군 산	3,639	18	8	7	1,224	18	259	217	50		
목 포	3,781	33	20	14	690	38	421	206	44		
여 수	6,108	23	28	9	1,001	53	901	424	69		
제 주	4,358	36	57	2	315	8	516	370	150		
대전청(소계)	49,130	257	19	279	14,732	622	3,283	3,096	499		
대 전 청	20,150	24	1	120	3,508	476	975	1,222	150		
청 주	11,907	29	14	33	4,730	35	941	845	104		
충 주	2,939	47	-	92	693	11	320	262	64		
천 안	10,478	100	-	11	4,833	76	677	559	137		
보 령	3,652	57	4	23	964	24	370	208	44		
기 타	4	-	-	-	4	-	-	-	-		



(앞에서 계속)

(앞에서 계속	†)				산	업	<u>별</u>			
7 13									-1 .1	
구분		운수, 창고, 통신업	금융 및 보험업	부동산, 임대 및 사업서비스업	공공행정, 국방 및 사회보장행정	교육 서비스업	보건 및 사회복지사업	기타공공, 사회 및 개인서비스업	가사 서비스업	기타
합	계	60,430	11,705	107,118	7,788	12,283	34,320	48,553	4,337	1,716
서울청(소	:계)	17,305	5,249	39,556	1,470	2,186	6,023	10,588	1,864	1,354
서 울	청	1,995	1,130	6,476	349	218	731	1,640	493	31
서 울 강	남	630	510	5,874	118	140	535	952	294	5
서 울 동	・부	3,168	1,740	6,606	183	412	738	1,442	235	6
서 울 서	부	1,425	100	3,106	166	246	793	1,003	165	1,280
서 울 남	부	4,784	1,460	8,329	216	339	1,211	3,348	570	20
서 울 북	· 부	4,005	72	3,496	167	515	1,064	1,141	57	1
서 울 관	• 악	1,298	237	5,669	271	316	951	1,062	50	11
중부청(소	:계)	19,042	2,655	36,382	2,380	4,657	10,966	17,755	1,375	290
중 부	청	1,546	116	2,566	211	321	779	2,343	165	45
인 천 북	· 부	1,356	82	1,434	69	279	807	1,487	197	-
경	기	2,049	164	5,076	282	700	1,470	3,041	164	5
부	천	988	73	2,766	66	456	785	1,241	40	-
안	양	1,381	62	5,290	371	359	953	1,955	273	4
안	산	553	47	1,657	75	254	629	894	28	2
의 정	부	1,622	259	2,254	330	554	1,468	1,191	36	8
성	남	5,931	1,281	8,207	391	589	1,494	2,345	81	10
평	택	522	48	1,042	107	161	324	585	48	212
ュ	양	1,709	124	3,961	228	401	1,033	926	127	2
강	원	493	110	602	73	181	335	520	32	1
강	릉	528	134	619	92	182	439	369	131	1
원	주	219	75	604	21	132	241	318	44	-
영	월	125	49	246	50	53	157	253	2	-
태	백	20	31	58	14	35	52	287	7	-
부산청(소		8,671	897	11,332	1,181	1,511	4,813	6,690	234	24
부 산	청	3,287	321	3,310	315	339	1,144	1,746	111	-
부 산 동		1,531	77	1,907	65	225	809	1,246	36	4
부 산 북		912	29	731	87	100	411	616	5	1
창	원	893	107	2,202	312	270	730	1,009	13	10
울	산	717	99	1,746	67	229	548	1,010	24	4
양	산	535	89	683	88	145	399	552	40	
진	주	551	112	368	208	156	637	274	5	5
통 - ** - ** ()	영	245	63	385	39	47	135	237		
대구청(소		4,201	1,122	6,286	967 170	1,150 355	3,579	3,541	355 18	12
대구	<u>청</u> ㅂ	1,581 737	236	2,822 1,168	36	246	1,320 560	1,080 875	91	6
대구서		1,216	430	997	277	198	637	835	182	2
포 구	<u>항</u> 미	361	38	1,001	169	145	280	414	102	2
 영	<u> </u>	151	65	125	131	115	437	137	23	
· 명 안	<u>ㅜ</u> 동	155	86	173	184	91	345	200	31	
- ¹ 광주청(소		4,990	1,045	6,434	724	1,365	5,021	4,310	325	30
광 주	-/개/ 청	1,603	181	2,793	136	419	1,682	1,443	12	13
<u> </u>	<u>~</u> 주	699	220	993	97	228	966	537	183	2
익	<u>'</u> 산	245	35	236	50	96	343	369	6	
군	<u>.</u> 산	351	95	523	75	104	373	253	49	15
목	<u>포</u>	448	156	416	122	120	631	381	41	-
 ط	<u></u> 수	1,000	121	1,043	128	154	608	525	21	-
제	<u>-</u> 주	644	237	430	116	244	418	802	13	-
대전청(소		6,221	737	7,128	1,066	1,414	3,918	5,669	184	6
대 전	-/॥/ 청	3,970	211	3,925	564	504	1,428	2,982	90	-
청	- 호	801	157	1,318	190	361	1,016	1,292	35	6
충	<u>·</u> 주	192	61	327	117	111	353	285	4	-
<u>천</u>	<u>.</u> 안	920	147	1,281	84	268	562	807	16	-
보	령	338	161	277	111	170	559	303	39	-
7)	<u></u> 타	-	_	-	-	-	-	-	_	-
	- 1									



10) 유질환(D) 근로자의 사업장 규모별 및 성별 발생현황

	구 분		성 별					
	丁 亚	계	남 자	여 자				
계		563,558	417,049	146,509				
	5인 미만	62,403	44,879	17,524				
	5~49인	194,195	136,743	57,452				
사업장 규모별	50~299인	155,718	114,119	41,599				
11-2	300~999인	64,724	49,279	15,445				
	1,000인 이상	86,518	72,029	14,489				

11) 유질환(D) 근로자의 사업장 규모별 및 연령별 발생현황

	구 분		연 령 별							
			30세 미만	30~39세	40~49세	50~59세	60세 이상			
	계	563,558	3,691	33,874	129,871	230,143	165,979			
	5인 미만	62,403	203	2,343	12,760	24,966	22,131			
	5~49인	194,195	914	9,744	41,851	79,599	62,087			
사업장 규모별	50~299인	155,718	963	9,206	32,798	64,153	48,598			
11	300~999인	64,724	389	4,112	13,441	23,834	22,948			
	1,000인 이상	86,518	1,222	8,469	29,021	37,591	10,215			

12) 유질환(D) 근로자의 사업장 규모별 및 직력별 발생현황

	구 분		직	력	増	
	T ਦ	계	1년 미만	1~4년	5~9년	10년 이상
계		563,558	90,051	228,194	118,184	127,129
	5인 미만	62,403	10,097	26,138	18,503	7,665
	5~49인	194,195	30,247	86,347	46,131	31,470
사업장 규모별	50~299인	155,718	29,725	65,735	31,026	29,232
	300~999인	64,724	11,559	26,565	10,528	16,072
	1,000인 이상	86,518	8,423	23,409	11,996	42,690

13) 유질환(D) 근로자의 사업장 규모별 및 산업별 발생현황

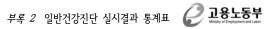
구 분			산 업 별								
		계	농업, 임업	어 업	광 업	제조업	전기, 가스 및 수도사업				
	계	563,558	1,549	801	1,665	183,263	4,413				
	5인 미만	62,403	243	100	98	14,957	113				
	5~49인	194,195	881	233	580	68,665	802				
사업장 규모별	50~299인	155,718	342	331	351	50,465	511				
	300~999인	64,724	83	46	562	15,053	215				
	1,000인 이상	86,518	_	91	74	34,123	2,772				

(앞에서 계속)

구 분		산 업 별								
		건설업	도 · 소매 및 소비자용품 수리업	숙박 및 음식점업	운수, 창고, 통신업	금융 및 보험업	부동산, 임대 및 임대업			
	계	31,604	43,573	8,440	60,430	11,705	107,118			
	5인 미만	5,910	12,249	2,692	1,736	230	11,674			
	5~49인	15,283	18,788	2,795	8,312	1,877	30,929			
사업장 규모별	50~299인	4,070	6,451	948	30,871	2,600	28,751			
	300∼999૧	2,047	2,825	355	7,659	1,112	21,795			
	1,000인 이상	4,294	3,260	1,650	11,852	5,886	13,969			

(앞에서 계속)

		산 업 별								
구 분		공공행정, 국방 및 사회보장행정	교육 서비스업	보건 및 사회복지사업	기타공공사회 및 개인 서비스업	가사 서비스업	기타			
	계	7,788	12,283	34,320	48,553	4,337	1,716			
	5인 미만	1,352	1,446	4,336	4,976	250	41			
	5~49인	2,440	9,659	15,656	15,137	2,088	70			
사업장 규모별	50~299인	3,080	824	10,221	14,743	1,086	73			
.,	300~999인	462	167	2,107	9,689	286	261			
	1,000인 이상	454	187	2,000	4,008	627	1,271			



14) 유질환(D) 근로자의 지방고용노동관서별 및 사업장 규모별 발생현황

	4		,	사 업 장	규 모 1		
	구 분	계	5인 미만	5~49인	50~299인	300~999୧]	1000인 이상
합	계	563,558	62,403	194,195	155,718	64,724	86,518
서	울 청(소계)	132,431	12,273	28,373	32,554	19,409	39,822
서	울 청	25,730	1,582	4,149	4,629	3,054	12,316
서	울 강 남	16,538	1,199	2,910	3,196	2,927	6,306
서	울 동 부	21,282	2,223	4,722	5,548	3,436	5,353
서	울 서 부	12,418	1,362	2,792	2,994	1,833	3,437
서	울 남 부	27,820	2,118	5,027	6,508	4,944	9,223
서	울 북 부	13,110	1,757	3,877	5,084	1,541	851
서	울 관 악	15,533	2,032	4,896	4,595	1,674	2,336
중	부 청(소계)	203,827	24,469	78,792	52,926	22,704	24,936
중	부 청	16,820	1,897	6,602	5,378	2,404	539
인	천 북 부	14,185	1,608	5,346	4,114	1,234	1,883
경	기	32,229	3,670	11,063	8,335	3,356	5,805
부	천	15,260	2,255	7,469	3,646	1,450	440
안	양	19,532	2,117	6,664	4,438	3,408	2,905
안	산	14,952	1,885	6,873	4,487	1,361	346
의	정 부	17,122	2,667	8,740	4,502	1,082	131
성	남	37,371	3,490	10,112	8,047	4,392	11,330
평	택	7,936	887	2,959	2,448	886	756
고	양	15,320	2,033	6,324	4,116	2,169	678
강	원	3,395	541	1,727	794	210	123
강	릏	4,049	627	2,019	1,105	298	-
원	주	2,921	466	1,481	819	155	-
영	월	1,694	218	898	503	75	-
태	백	1,041	108	515	194	224	-
부	산 청(소계)	84,473	8,738	28,257	28,214	9,520	9,744
부	산 청	16,471	1,731	4,945	5,788	2,928	1,079
부	산 동 부	9,477	1,059	3,167	3,528	1,283	440
부	산 북 부	8,919	1,113	3,914	2,836	640	416
창	원	15,191	1,458	4,910	5,032	2,251	1,540
울	산	14,843	1,221	3,787	4,211	1,463	4,161
양	산	9,852	996	4,362	3,439	615	440
진	주	4,665	681	2,296	1,221	210	257
통	영	5,055	479	876	2,159	130	1,411
대	구 청(소계)	51,442	5,825	20,803	15,291	5,028	4,495
대	구 청	15,639	1,737	5,975	5,125	2,005	797
대	구 서 부	11,693	1,539	5,789	3,219	936	210
王	항	12,350	1,086	3,797	3,715	1,196	2,556
구	미	7,002	636	2,572	2,161	701	932
영	주	2,330	452	1,345	426	107	-
안	동	2,428	375	1,325	645	83	-
광	주 청(소계)	42,255	5,785	18,575	11,992	3,893	2,010
광	주 청	14,298	1,772	5,556	3,829	2,059	1,082
전	주	6,716	927	2,983	2,164	458	184
익	산	3,355	467	1,704	892	123	169
군	산	3,639	495	1,676	914	289	265
목	포	3,781	631	1,950	1,105	95	-
예	수	6,108	872	2,645	2,046	545	-
제	주	4,358	621	2,061	1,042	324	310
대	전 청(소계)	49,130	5,313	19,395	14,741	4,170	5,511
대	전 청	20,150	2,018	6,520	4,621	2,368	4,623
청	주	11,907	1,264	5,518	4,084	606	435
충	주	2,939	494	1,610	779	56	-
천	안	10,478	989	3,842	4,218	1,041	388
보	럥	3,652	546	1,903	1,039	99	65
기	타	4	2	2	-	_	-

나. 일반질환의심(R₁) 근로자 발생현황

1) 일반질환의심 (R_1) 근로자의 연령별 및 성별 발생현황

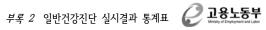
구 분				연 리	병 별		
7	T	계	30세 미만	30~39세	40~49세	50~59세	60세 이상
계		2,258,242	151,172	633,520	711,723	544,565	217,262
23 134	남 자	1,714,056	92,804	519,739	559,192	385,225	157,096
성 별	여 자	544,186	58,368	113,781	152,531	159,340	60,166

2) 일반질환의심(R₁) 근로자의 직력별 및 성별 발생현황

구 분			직	력	崔	
		계	1년 미만	1~4년	5~9년	10년 이상
	계	2,258,242	363,019	977,404	469,035	448,784
성 별	남 자	1,714,056	237,323	697,446	376,801	402,486
성 별	여 자	544,186	125,696	279,958	92,234	46,298

3) 일반질환의심(R₁) 근로자의 산업별 및 성별 발생현황

구 분		성 별	
구 분	계	남 자	여 자
А	2,258,242	1,714,056	544,186
농 업, 임 업	5,071	3,589	1,482
어 업	2,947	2,115	832
광 업	5,361	5,063	298
제 조 업	900,131	729,833	170,298
전 기, 가 스, 수도사업	25,311	23,978	1,333
건 설 업	117,554	106,422	11,132
도 매 및 소 매 업	204,908	153,919	50,989
숙 박 및 음 식 업	31,436	16,342	15,094
운 수 , 창 고 , 통 신 업	197,766	185,491	12,275
금 용 및 보 험 업	68,926	54,514	14,412
부 동 산 , 임 대 및 사 업 서 비 스 업	332,251	243,178	89,073
공공행정, 국방및사회보장행정	20,050	12,318	7,732
교 육 서 비 스 업	51,551	11,331	40,220
보 건 및 사 회 복 지 사 업	126,054	45,222	80,832
기타공공, 사회및개인서비스업	155,265	110,503	44,762
가 사 서 비 스 업	9,060	6,488	2,572
기타	4,600	3,750	850

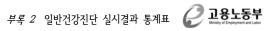


4) 일반질환의심(R₁) 근로자의 산업별 및 연령별 발생현황

			연 권	형 별		
구 분	계	30세 미만	30~39세	40~49세	50~59세	60세 이상
계	2,258,242	151,172	633,520	711,723	544,565	217,262
농업, 임업	5,071	261	1,075	1,512	1,479	744
어 얼	2,947	109	607	907	919	405
광 업	5,361	97	748	1,735	2,307	474
제 조 업	900,131	71,751	298,676	295,138	195,421	39,145
전기, 가스, 수도사업	25,311	596	6,191	10,457	7,311	756
건 설 업	117,554	4,050	29,654	43,834	28,382	11,634
도매 및 소매업	204,908	14,897	69,044	68,466	38,985	13,516
숙박 및 음식업	31,436	2,878	7,264	8,315	9,591	3,388
운 수 , 창 고 , 통 신 업	197,766	3,925	28,664	66,837	76,687	21,653
금 용 및 보 혐 업	68,926	3,351	21,276	29,241	14,053	1,005
부동산, 임대 및 사업서비스업	332,251	23,680	86,912	81,013	70,386	70,260
공공행정, 국방 및 사회보장행정	20,050	781	3,080	4,653	6,357	5,179
교 육 서 비 스 업	51,551	3,319	10,886	19,925	14,329	3,092
보건 및 사회복지사업	126,054	11,506	29,604	35,157	35,470	14,317
기타공공, 사회 및 개인서비스업	155,265	9,675	38,023	41,605	38,539	27,423
가 사 서 비 스 업	9,060	234	1,108	1,548	2,605	3,565
기 타	4,600	62	708	1,380	1,744	706

5) 일반질환의심 (R_1) 근로자의 산업별 및 직력별 발생현황

_		직	렬	望	
구 분	계	1년 미만	1~4년	5~9년	10년 이상
계	2,258,242	363,019	977,404	469,035	448,784
농업, 임업	5,071	878	2,411	1,152	630
어 업	2,947	648	1,099	716	484
광 업	5,361	360	1,541	1,137	2,323
제 조 업	900,131	132,123	350,845	194,862	222,301
전기, 가스, 수도사업	25,311	1,305	5,133	4,235	14,638
건 설 업	117,554	18,583	56,516	25,800	16,655
도매 및 소매업	204,908	25,985	102,434	51,974	24,515
숙 박 및 음 식 업	31,436	5,948	15,225	6,291	3,972
운수, 창고, 통신업	197,766	20,809	79,559	39,787	57,611
금 용 및 보 힘 업	68,926	7,665	15,909	16,170	29,182
부동산, 임대 및 사업서비스업	332,251	73,838	168,927	58,718	30,768
공공행정, 국방 및 사회보장행정	20,050	8,642	6,736	2,471	2,201
교 육 서 비 스 업	51,551	7,191	25,617	13,900	4,843
보건 및 사회복지사업	126,054	25,256	64,304	20,322	16,172
기타공공, 사회 및 개인서비스업	155,265	31,985	75,884	29,167	18,229
가 사 서 비 스 업	9,060	1,589	4,432	1,727	1,312
기 타	4,600	214	832	606	2,948

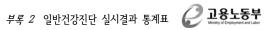


6) 일반질환의심(R₁) 근로자의 지방고용노동관서별 및 성별 발생현황

	정 별								
구	분	A	남 자	여 자					
합	계	2,258,242	1,714,056	544,186					
	울 청(소계)	566,808	431,275	135,533					
서	울 청	126,600	104,681	21,919					
서	울 강 남	81,560	57,621	23,939					
	울 동 부	87,647	66,976	20,671					
	울 서 부	48,220	36,520	11,700					
서 :	울 남 부	121,048	93,130	27,918					
서	울 북 부	35,258	25,321	9,937					
	울 관 악	66,475	47,026	19,449					
	부 청(소계)	783,848	594,348	189,500					
중	부 청	53,094	40,179	12,915					
	천 북 부	45,541	34,982	10,559					
경	7]	149,321	116,842	32,479					
부	<u></u> 천	50,045	35,223	14,822					
안	양	75,908	57,869	18,039					
안	<u></u>	64,172	48,703	15,469					
의	정 부	56,173	39,169	17,004					
성	남	165,781	131,394	34,387					
평	택	36,351	27,428	8,923					
고	양	51,430	36,925	14,505					
강	원	9,287	6,272	3,015					
강	 릉	10,431	7,293	3,138					
원	추 주	8,899	6,426	2,473					
영	월	4,596	3,426	1,170					
태	백	2,819	2,217	602					
	산 청(소계)	343,964	266,051	77,913					
부	산 청	52,465	39,934	12,531					
	산 동 부	37,390	27,164	10,226					
	산 북 부	37,204	28,678	8,526					
창	원	65,141	50,512	14,629					
울	산	62,114	52,096	10,018					
양	<u></u>	49,148	36,452	12,696					
진	주	20,303	14,426	5,877					
통	영	20,199	16,789	3,410					
대 -	구 청(소계)	211,955	162,769	49,186					
대	구 청	58,713	42,559	16,154					
대 -	구 서 부	44,715	33,102	11,613					
王	항	51,611	43,835	7,776					
구	미	40,263	32,254	8,009					
영	주	7,904	5,396	2,508					
안	동	8,749	5,623	3,126					
	주 청(소계)	164,860	120,077	44,783					
광	주 청	56,198	41,280	14,918					
전	주	25,329	17,747	7,582					
익	산	12,324	8,327	3,997					
균	산	13,893	10,618	3,275					
목	포	15,353	10,546	4,807					
예	수	25,274	19,989	5,285					
제	주	16,489	11,570	4,919					
	전 청(소계)	186,807	139,536	47,271					
대	전 청	72,020	55,600	16,420					
청	주	44,755	31,662	13,093					
충	주	9,790	6,835	2,955					
천	안	46,935	36,285	10,650					
보	령	13,298	9,145	4,153					
기	타	9	9						

7) 일반질환의심 (R_1) 근로자의 지방고용노동관서별 및 연령별 발생현황

				연 리	趙 増		
	구 분	계	30세 미만	30~39세	s 필 40∼49세	50~59세	60세 이상
합		2,258,242	151,172	633,520	711,723	544,565	217.262
서	울 청(소계)	566,808	40,107	167,412	178,054	124,652	56,583
서	울 청	126,600	7,318	35,779	44,657	29.671	9,175
서	<u>울</u> 강남	81,560	6,984	26,639	25,450	15,150	7,337
서	<u> </u>	87.647	6,136	24,837	27.819	19,518	9,337
서	<u></u> 울 서 부	48,220	3,687	14,132	13,942	10,936	5,523
서	울 남 부	121,048	9,178	37,133	37,720	25,931	11,086
서	<u></u> 울 북 부	35,258	1,619	6,713	9,242	10,760	6,924
서	울 관 악	66,475	5,185	22,179	19,224	12,686	7,201
중	부 청(소계)	783,848	52,549	225,951	252,216	183,868	69,264
중	<u> </u>	53,094	3,184	13,759	15,802	14,105	6,244
<u> 인</u>	<u>, </u>	45,541	2,303	10,927	15,161	12,527	4,623
경	기	149,321	12,683	52,330	47,473	27,392	9,443
부	<u></u> 천	50,045	3,429	12,375	15,320	13,486	5,435
안	<u></u> 양	75,908	4,646	21,790	23,663	18,105	7,704
안	 산	64,172	4,425	19,164	21,358	14,650	4,575
의	 정 부	56,173	3,171	12,339	18,238	15,763	6,662
성	<u> </u>	165,781	11,082	51,124	56,011	36,322	11,242
평	 택	36,351	2,887	10,996	11,948	7,718	2,802
고	양	51,430	3,257	13,638	16,206	12,576	5,753
강	원	9,287	541	2,163	2,830	2,600	1,153
강		10,431	325	2,034	3,328	3,313	1,431
원	 주	8,899	429	2,087	2,848	2,453	1,082
영	<u></u> 월	4,596	123	844	1,265	1,635	729
태	백	2,819	64	381	765	1,223	386
부	산 청(소계)	343,964	22,086	91,862	101,120	92,386	36,510
부	산 청	52,465	2,752	11,051	13,998	15,581	9,083
부	<u> </u>	37,390	1,982	8,564	10,255	10,806	5,783
부	산 북 부	37,204	2,438	10,314	10,620	9,841	3,991
창	원	65,141	4,813	18,189	18,954	17,133	6,052
울	산	62,114	3,621	18,622	19,450	15,741	4,680
양	산	49,148	3,688	13,823	15,060	12,637	3,940
진	주	20,303	1,246	4,900	6,535	5,635	1,987
통	영	20,199	1,546	6,399	6,248	5,012	994
대	구 청(소계)	211,955	15,426	57,366	66,287	53,485	19,391
대	구 청	58,713	3,534	14,632	18,217	15,577	6,753
대	구 서 부	44,715	2,715	11,211	14,117	11,847	4,825
五	항	51,611	2,792	13,260	17,511	14,413	3,635
구	미	40,263	5,642	14,692	11,465	6,604	1,860
영	주	7,904	324	1,755	2,410	2,316	1,099
안	동	8,749	419	1,816	2,567	2,728	1,219
광	주 청(소계)	164,860	9,320	40,558	53,630	43,127	18,225
광	주 청	56,198	3,252	14,060	18,258	14,406	6,222
전	주	25,329	1,218	5,612	8,404	7,121	2,974
익	산	12,324	725	2,982	3,888	3,438	1,291
군	산	13,893	851	3,702	4,317	3,457	1,566
목		15,353	870	3,750	4,825	4,056	1,852
여	<u>수</u>	25,274	1,346	6,020	8,542	6,640	2,726
제	주	16,489	1,058	4,432	5,396	4,009	1,594
대	전 청(소계)	186,807	11,684	50,371	60,416	47,047	17,289
대	<u>전 청</u>	72,020	3,665	17,880	23,847	19,600	7,028
청	주 -	44,755	2,962	12,082	14,332	11,246	4,133
충	주	9,790	455	2,072	3,085	2,834	1,344
천	안 ->	46,935	3,756	15,110	14,854	9,786	3,429
- 基	령	13,298	846	3,226	4,296	3,575	1,355
기	타	9	-	1	2	6	_



8) 일반질환의심(R₁) 근로자의 지방고용노동관서별 및 직력별 발생현황

			즤	렬	별	
	구 분	계	1년 미만			10년 이상
합		2,258,242	363,019	1~4년 977,404	5~9년 469,035	448.784
서		566,808	84,508	231,400	113,164	137,736
		126,600				
서			12,751	37,679	23,275	52,895
서	울 강 남	81,560	12,429	37,554	16,727	14,850
서	울 동 부	87,647	17,278	36,273	17,366	16,730
서	울 서 부	48,220	7,613	21,046	9,778	9,783
서	울 남 부	121,048	17,726	49,563	23,280	30,479
서	울 북 부	35,258	6,161	17,172	7,745	4,180
서	울 관 악	66,475	10,550	32,113	14,993	8,819
중	부 청(소계)	783,848	125,146	345,029	172,080	141,593
중	부 청	53,094	9,620	23,662	11,448	8,364
인	천 북 부	45,541	7,344	18,440	13,753	6,004
경	7]	149,321	24,353	66,309	32,170	26,489
부	천	50,045	9,650	23,219	10,998	6,178
안	양	75,908	11,875	34,651	15,378	14,004
안	산	64,172	10,813	28,986	13,955	10,418
의	정 부	56,173	9,693	27,501	12,272	6,707
성	남	165,781	21,646	65,616	34,640	43,879
평		36,351	5,895	15,986	7,474	6,996
고	양	51,430	8,238	24,696	11,723	6,773
강	<u>원</u>	9,287	1,594	4,248	2,219	1,226
강	 롱	10,431	1,650	4,598	2,413	1,770
원	 주	8,899	1,724	4,030	1,926	1,219
영	<u> </u>	4,596	722	2,023	1,211	640
태	백	2,819	329	1,064	500	926
부	산 청(소계)	343,964	59,429	147,400	66,494	70,641
<u>'</u> 부	산 청	52.465	8,706	22,103	10,786	10,870
부	<u></u> 산 동 부	37,390	6,698	16,933	7,223	6,536
부	<u> </u>	37,204	6,105	16,233	8,318	6,548
창	<u>면 기 1</u> 원	65,141	11,525	29,138	12,067	12,411
<u>을</u>	 산	62,114	9,951	24,442	11,203	16,518
양	 산	49,148	9,245	21,296	10,174	8,433
<u> </u>	 주	20,303	3,327	8,904	3,896	4,176
통	역	20,199	3,872	8,351	2,827	5,149
대	 구 청(소계)	211,955	36,609	90,297	44,522	40,527
대	<u> </u>	58,713	10,949	25,337	11,876	10,551
대	<u> </u>	44,715	8,208	19,595	10,138	6,774
- 역 포	<u>기 기 표</u> 항	51,611	7,092	19,224	9,362	15,933
구	<u> </u>	40,263	7,092	18,536	9,270	5,044
	 주	7,904	1,247	3,650	1,859	1,148
영 아		8,749	1,700	3,955	2,017	1,077
안 파	<u>동</u> 주 청(소계)	164,860			34,638	
광			27,317	74,336		28,569
광	주 청	56,198	8,743 4,181	24,346	11,956	11,153
전 이	주	25,329		11,697	5,283	4,168
익	산	12,324	2,458	5,750	2,442	1,674
군	<u>산</u>	13,893	2,713	6,1/2	2,655	2,353
목		15,353	3,210	7,377	2,828	1,938
여	<u>수</u>	25,274	3,673	11,074	5,744	4,783
제 -11	주	16,489	2,339	7,920	3,730	2,500
대	전 청(소계)	186,807	30,010	88,942	38,137	29,718
대	전 청	72,020	9,537	36,923	13,064	12,496
청	주 -	44,755	8,182	20,278	9,816	6,479
충	주 	9,790	1,726	4,571	2,142	1,351
천	안	46,935	8,255	21,373	10,054	7,253
보	럥	13,298	2,310	5,789	3,060	2,139
7]	타	9	-	8	1	_

9) 일반질환의심 (R_1) 근로자의 지방고용노동관서별 및 산업별 발생현황

-,	_ · _ ·			<u>산</u>	업	<u>별</u>			
구 분	계	농업, 임업	어업	광업	제조업	전기, 가스 및 수도사업	건설업	도매 및 소매업	숙박 및 음식업
함 계	2,258,242	5,071	2,947	5,361	900,131	25,311	117,554	204,908	31,436
서울청(소계)	566,808	373	686	245	124,376	8,713	29,137	75,685	15,952
서울 청	126,600	5	644	72	49,143	5,517	7,623	9,741	3,544
서울강남	81,560	73	_	13	11,247	1,573	6,272	16,474	5,050
서울동부	87,647	198	20	24	12,925	1,100	4,672	14,666	1,391
서울서부	48,220	86	11	2	9,959	21	4,364	5,581	2,592
서울남부	121,048	2	_	70	26,001	284	2,930	9,883	2,047
서울북부	35,258	3	9	33	3,103	18	1,249	3,761	818
서울관악	66,475	6	2	31	11,998	200	2,027	15,579	510
중부청(소계)	783,848	1,927	281	2,876	360,227	7,768	37,329	70,149	7,257
중 부 청	53,094	27	20	52	26,527	78	2,150	3,465	618
인 천 북 부	45,541	7	2	2	26,559	168	1,413	3,128	234
경 기	149,321	211	31	560	84,417	1,609	8,559	10,817	839
부 천	50,045	28	6	30	26,102	61	1,321	4,168	432
안 양	75,908	64	_	279	30,354	207	3,226	9,115	759
안 산	64,172	28	29	8	44,974	604	1,898	4,457	278
의 정 부	56,173	376	2	125	20,846	238	3,474	6,308	946
성 남	165,781	443	133	233	55,983	4,330	8,175	15,868	1,616
평 택	36,351	236	19	3	23,137	101	1,084	2,215	141
고양	51,430	59	13	7	15,913	116	2,428	7,438	610
강 원	9,287	171	2	23	904	31	957	1,051	136
강 롱	10,431	62	18	190	1,590	151	995	823	412
원 주	8,899	96		11	2,204	48	818	985	132
영 월	4,596	62	3	405	584	23	488	212	96
태 백	2,819	57	3	948	133	3	343	99	8
부산청(소계)	343,964	448	1,372	629	179,110	1,023	13,687	21,984	3,243
부 산 청	52,465	8	866	7	12,700	87	2,525	4,369	873
부 산 동 부	37,390	19	134	258	9,944	195	1,930	3,258	945
부 산 북 부	37,204	2	164	137	21,043	104	1,038	4,078	175
창 원	65,141	64	25	74	39,126	67	2,181	3,071	381
울 산	62,114	64	5	10	39,674	371	2,607	2,213	469
양 산	49,148	47	2	72	33,392	81	1,333	3,565	143
진 주	20,303	231	50	71	8,370	84	1,623	1,009	152
통 영	20,199	13	126	1	14,861	34	450	421	105
대구청(소계)	211,955	629	227	363	112,844	4,178	10,635	12,218	1,524
대 구 청	58,713	55	1	78	26,270	139	2,685	4,369	490
대구서부	44,715	79	3	54	26,148	208	1,463	3,674	220
포 항	51,611	90	143	94	27,173	3,643	3,176	1,639	518
구 미	40,263	84	-	28	29,318	34	1,106	1,377	130
영 주	7,904	196	-	47	2,391	48	958	606	81
안 동	8,749	125	80	62	1,544	106	1,247	553	85
광주청(소계)	164,860	816	307	517	51,436	1,042	15,651	12,314	1,908
광 주 청	56,198	222	17	273	19,978	327	4,455	4,707	412
전 주	25,329	181	3	16	7,134	103	2,608	1,865	250
익 산	12,324	94	-	99	6,190	76	827	739	71
군 산	13,893	48	29	16	6,261	101	907	732	125
목 포	15,353	70	38	47	4,530	106	1,530	778	115
여 수	25,274	71	59	53	6,053	306	3,455	1,841	235
제 주	16,489	130	161	13	1,290	23	1,869	1,652	700
대전청(소계)	186,807	878	74	731	72,138	2,587	11,115	12,558	1,552
대 전 청	72,020	82	1	338	15,548	2,026	3,403	4,998	540
청 주	44,755	103	60	97	21,430	142	2,837	3,615	295
충 주	9,790	87	-	205	2,805	32	1,010	932	220
천 안	46,935	373	1	25	27,352	302	2,695	2,371	396
보 령	13,298	233	12	66	4,994	85	1,170	642	101
기 타	9	-	-	-	9	-	-	-	-



(앞에서 계속)

(앞에서 계속)				산	업	· · · · · · · · · · · · · · · · · · ·			
구분	운수, 창고, 통신업	금융 및 보험업	부동산, 임대 및 사업서비스업	공공행정, 국방 및 사회보장행정	교육 서비스업	보건 및 사회복지사업	기타공공, 사회 및 개인서비스업	가사 서비스업	기타
합 계	197,766	68,926	332,251	20,050	51,551	126,054	155,265	9,060	4,600
서울청(소계)	59,634	34,976	139,606	3,709	8,894	21,224	36,158	3,813	3,627
서울 청	8,131	7,162	23,320	901	878	2,682	5,845	1,232	160
서울강남	3,990	4,061	23,612	298	619	3,193	4,494	577	14
서울동부	9,614	10,400	22,632	500	1,746	2,683	4,510	552	14
서울서부	4,535	701	10,168	385	917	2,159	3,090	307	3,342
서울남부	20,300	10,246	31,169	634	1,438	3,858	11,287	836	63
서울북부	9,224	439	8,299	348	1,912	3,108	2,767	163	4
서울관악	3,840	1,967	20,406	643	1,384	3,541	4,165	146	30
중부청(소계)	59,783	13,497	107.351	6,176	18,384	36.712	50,801	2,643	687
중 부 청	4,452	489	5,590	741	1,295	2,611	4,629	300	50
0 전 북 부	3,109	371	3,565	189	1,162	2,424	2,872	334	2
7 7 7	5,109	1,085	16,340	524	2,724	4,710	10,674	264	14
경 기 부 천	2.888	315	7,106	282	1,566	2,552	3,092	95	1
	4,293	398	14,996	1,325	1,566	4,015	4,779	518	14
안 양 안 산	1,939	234		1,325	1,191	2,224	2,445	63	8
	4,125	966	3,611 6,762	810	2,329	4,924	3,816	77	49
의정부			30,503	725		-	-		49
성남	24,054	6,862			2,429	5,072	9,134	177	
평 택	1,590	310 886	2,901 10,597	174 706	717 1,587	1,406	1,742 3,120	89 415	486 11
고양	4,180					3,344			
강 원	977	489	1,691	161	475	919	1,243	54	3
강 릉	1,261	467	1,364	125	655	1,185	951	178	4
원 주	601	303	1,354	80	410	772	1,014	71	-
영 월	306	216	836	99	136	366	759	4	1
대 백	65	106	135	54	142	188	531	4	-
부산청(소계)	28,136	5,532	32,809	3,323	7,373	21,964	22,585	644	102
부산청	10,196	1,645	8,006	810	1,251	4,472	4,363	281	6
부 산 동 부	5,653	465	5,700	266	1,099	3,953	3,447	107	17
부산북부	2,478	314	2,048	328	590	1,773	2,902	27	3
창 원	2,753	1,001	6,759	872	1,352	3,594	3,712	54	55
울 산	2,473	578	5,622	199	1,170	2,551	4,038	60	10
양 산	1,952	529	2,536	242	730	2,089	2,342	91	2
진 주	1,759	678	1,086	504	825	2,833	1,001	18	9
통 영	872	322	1,052	102	356	699	780	6	-
대구청(소계)	12,099	6,055	17,894	1,914	4,983	13,509	11,918	926	39
대 구 청	4,242	1,282	7,771	334	1,631	5,612	3,683	53	18
대구서부	2,552	1,202	2,970	58	1,106	2,019	2,741	206	12
포 항	3,287	2,364	2,739	665	747	2,008	2,873	450	2
구미	997	248	3,539	259	616	1,035	1,469	17	6
영 주	459	468	331	232	445	1,130	433	79	
안 동	562	491	544	366	438	1,705	719	121	107
광주청(소계)	15,459	5,524	17,251	1,940	5,958	19,355	14,580	675	127
광 주 청	5,206	1,098	6,432	468	1,646	6,465 3,414	4,425 1,940	25 352	42 6
전 주	2,135	1,111	2,729	362	1,120		,		Ö
의 산	671	199	697	101 191	360	1,156	1,033	11	70
군 산 목 포	1,115	411	1,391		433	1,152	765	143	73
	1,585	709	1,028	310 252	560 874	2,590	1,298	59 52	3
여 수 제 주	2,865 1,882	648 1,348	3,476 1,498	252	965	2,561 2,017	2,470 2,649	33	3
		3,342		2,988			19,223	359	18
대전청(소계)	22,655 16,000	921	17,340 8,619	1,730	5,959 2.041	13,290 5,038	10,593	142	10
대 전 청 청 즉	2,265	790	3,478	436	1,568	3,613	3,926	84	16
<u>청</u> 주 충 주	573	411	724	267	567	1,114	828	14	1
천 안 u 려	2,874 943	596	3,624 895	242	1,160	2,034	2,852	37	1
보령	943	624	895	313	623	1,491	1,024	82	
기 타	_	_	_	_	_	-	-	_	_

10) 일반질환의심(R₁) 근로자의 사업장 규모별 및 성별 발생현황

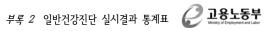
	 구 분		성 별						
	Т ш	계	남 자	여 자					
계		2,258,242	1,714,056	544,186					
	5인 미만	196,840	138,690	58,150					
	5~49인	693,473	488,221	205,252					
사업장 규모별	50~299인	604,821	466,999	137,822					
	300~999인	264,828	211,954	52,874					
	1,000인 이상	498,280	408,192	90,088					

11) 일반질환의심(R₁) 근로자의 사업장 규모별 및 연령별 발생현황

	구 분		연 령 별						
			30세 미만	30~39세	40~49세	50~59세	60세 이상		
	계	2,258,242	151,172	633,520	711,723	544,565	217,262		
	5인 미만	196,840	8,600	39,114	64,977	56,320	27,829		
	5~49인	693,473	41,053	174,179	217,384	180,216	80,641		
사업장 규모별	50~299인	604,821	43,940	177,452	171,411	146,627	65,391		
.,	300~999인	264,828	19,137	83,932	76,148	56,610	29,001		
	1,000인 이상	498,280	38,442	158,843	181,803	104,792	14,400		

12) 일반질환의심(R₁) 근로자의 사업장 규모별 및 직력별 발생현황

	 구 분		직	력	増	
	⊤ 世	계	1년 미만	1~4년	5~9년	10년 이상
	계	2,258,242	363,019	977,404	469,035	448,784
	5인 미만	196,840	34,421	95,420	50,785	16,214
	5~49인	693,473	120,090	342,862	150,467	80,054
사업장 규모별	50~299인	604,821	119,451	273,651	119,103	92,616
	300~999인	264,828	39,347	109,088	53,565	62,828
	1,000인 이상	498,280	49,710	156,383	95,115	197,072



13) 일반질환의심 (R_1) 근로자의 사업장 규모별 및 산업별 발생현황

		산 업 별							
구 분		계	농업, 임업	어 업	광 업	제조업	전기, 가스 및 수도사업		
	계	2,258,242	5,071	2,947	5,361	900,131	25,311		
	5인 미만	196,840	663	232	233	54,448	523		
	5~49인	693,473	2,776	737	1,531	275,117	2,805		
사업장 규모별	50~299인	604,821	1,381	1,187	1,179	255,051	2,500		
	300~999인	264,828	251	218	2,158	97,083	1,281		
	1,000인 이상	498,280	_	573	260	218,432	18,202		

(앞에서 계속)

		산 업 별							
구 분		건설업	도 · 소매 및 소비자용품 수리업	숙박 및 음식점업	운수, 창고, 통신업	금융 및 보험업	부동산, 임대 및 임대업		
	계	117,554	204,908	31,436	197,766	68,926	332,251		
	5인 미만	17,819	39,733	6,730	4,834	1,007	31,090		
	5~49인	51,432	80,985	8,842	23,886	9,250	89,529		
사업장 규모별	50~299인	17,636	36,256	4,888	82,359	14,270	86,143		
	300∼999૧ો	9,397	17,163	2,674	26,199	8,002	58,936		
	1,000인 이상	21,270	30,771	8,302	60,488	36,397	66,553		

(앞에서 계속)

구 분		산 업 별							
		공공행정, 국방 및 사회보장행정	교육 서비스업	보건 및 사회복지사업	기타공공사회 및 개인 서비스업	가사 서비스업	기타		
	계	20,050	51,551	126,054	155,265	9,060	4,600		
	5인 미만	2,738	6,204	14,099	15,839	526	122		
	5~49인	5,573	39,875	48,665	47,867	4,311	292		
사업장 규모별	50~299인	8,087	3,566	40,134	47,847	2,022	315		
,, _	300∼999૧ો	1,840	1,010	12,316	24,824	906	570		
	1,000인 이상	1,812	896	10,840	18,888	1,295	3,301		

14) 일반질환의심 (R_1) 근로자의 지방고용노동관서별 및 사업장 규모별 발생현황

	구 분	-0		사 업 장 □	규 모 1		100000 4121
-31	-11	74	5인 미만	5~49인	50~299인	300~999인	1000인 이상
<u>합</u>	<u>а</u>	2,258,242	196,840	693,473	604,821	264,828	498,280
서	울 청(소계)	566,808	34,878	98,344	116,276	79,113	238,197
_ 서	울청	126,600	4,463	14,679	19,272	13,840	74,346
서	울 강 남	81,560	4,143	11,635	16,073	14,581	35,128
서	울 동 부	87,647	6,091	16,671	18,457	12,051	34,377
서	울 서 부	48,220	3,823	9,257	10,571	7,284	17,285
서	울 남 부	121,048	6,027	17,174	22,204	18,267	57,376
서	울 북 부	35,258	4,684	11,156	11,557	4,692	3,169
서	울 관 악	66,475	5,647	17,772	18,142	8,398	16,516
중	부 청(소계)	783,848	73,707	271,837	203,068	87,886	147,350
중	부 청	53,094	5,196	20,394	17,747	7,251	2,506
인	천 북 부	45,541	4,504	16,440	12,208	3,407	8,982
경	기	149,321	12,045	42,706	35,630	15,620	43,320
부	천	50,045	6,320	24,492	12,120	4,060	3,053
안	양	75,908	6,914	24,654	18,625	10,884	14,831
안	산	64,172	6,809	27,964	20,743	7,049	1,607
의	정 부	56,173	8,046	28,607	14,216	3,918	1,386
성	남	165,781	10,107	37,527	35,673	20,913	61,561
평	택	36,351	2,837	12,441	12,753	4,338	3,982
고	양	51,430	6,210	19,660	13,239	6,926	5,395
강	원	9,287	1,200	4,311	2,333	716	727
강	릉	10,431	1,461	5,243	2,713	1,014	-
원	주	8,899	1,232	4,052	2,882	733	-
영	월	4,596	527	2,199	1,590	280	-
태	백	2,819	299	1,147	596	777	-
부	산 청(소계)	343,964	32,478	115,741	115,214	41,437	39,094
부	산 청	52,465	5,103	15,714	17,774	8,223	5,651
부	산 동 부	37,390	3,814	12,040	13,414	6,237	1,885
부	산 북 부	37,204	4,094	15,775	11,492	3,166	2,677
창	원	65,141	5,781	22,200	20,918	9,439	6,803
웉	산	62,114	4,945	16,255	20,704	8,073	12,137
양	산	49,148	4,070	20,535	17,604	3,876	3,063
진	주	20,303	2,260	9,234	5,875	1,889	1,045
통	영	20,199	2,411	3,988	7,433	534	5,833
대	구 청(소계)	211,955	19,188	77,001	61,476	22,747	31,543
대	구 청	58,713	5,648	22,705	19,350	7,755	3,255
대	구 서 부	44,715	5,172	21,724	12,361	4,008	1,450
王	항	51,611	3,356	12,822	14,140	5,525	15,768
구	미	40,263	2,566	10,665	11,596	4,366	11,070
영	주	7,904	1,205	4,216	1,847	636	-
안	동	8,749	1,241	4,869	2,182	457	-
광	주 청(소계)	164,860	19,171	67,146	52,656	15,036	10,851
광	주 청	56,198	5,952	20,620	16,156	6,626	6,844
전	주	25,329	3,162	11,109	8,293	2,124	641
익	<u>산</u>	12,324	1,365	5,611	4,255	530	563
군	산	13,893	1,473	5,177	4,185	1,214	1,844
목		15,353	2,322	7,060	5,374	597	_
여	수 -	25,274	2,929	9,790	10,250	2,305	-
제	주	16,489	1,968	7,779	4,143	1,640	959
대	전 청(소계)	186,807	17,418	63,404	56,131	18,609	31,245
대	전 청	72,020	6,414	19,776	14,240	7,537	24,053
청	주	44,755	4,094	18,023	16,285	3,485	2,868
충	주	9,790	1,391	5,218	2,856	325	-
천	안	46,935	3,823	14,495	18,740	6,586	3,291
보	령	13,298	1,692	5,887	4,010	676	1,033
기	타	9	4	5	_	-	-



다. 고혈압 \cdot 당뇨병의심 (R_2) 근로자 발생현황

1) 고혈압·당뇨병의심 (R_2) 근로자의 연령별 및 성별 발생현황

구 분				연 5	병 별		
		계	30세 미만	30~39세	40~49세	50~59세	60세 이상
	계	537,090	24,777	125,266	176,274	151,228	59,545
2.1 121	남 자	435,183	18,773	109,588	143,157	116,637	47,028
성 별	여 자	101,907	6,004	15,678	33,117	34,591	12,517

2) 고혈압·당뇨병의심 (R_2) 근로자의 직렬별 및 성별 발생현황

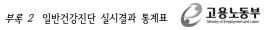
7	· 분		직	력	道	
	U	계	1년 미만	1~4년	5~9년	10년 이상
	계	537,090	85,993	232,100	110,652	108,345
23 133	남 자	435,183	61,959	179,226	93,775	100,223
성 별	여 자	101,907	24,034	52,874	16,877	8,122

3) 고혈압·당뇨병의심(R₂) 근로자의 산업별 및 성별 발생현황

7 B		성 별	
구 분	계	남 자	여 자
계	537,090	435,183	101,907
농 업, 임 업	1,442	1,092	350
어 엄	746	583	163
광 업	1,441	1,372	69
제 조 업	222,312	186,889	35,423
전 기, 가 스, 수도사업	4,767	4,559	208
건 설 업	30,412	28,415	1,997
도 매 및 소 매 업	49,187	40,127	9,060
숙 박 및 음 식 업	6,954	3,797	3,157
운 수 , 창 고 , 통 신 업	48,572	46,678	1,894
금 융 및 보 험 업	13,455	11,651	1,804
부 동 산 , 임 대 및 사 업 서 비 스 업	77,798	61,643	16,155
공공행정, 국방및사회보장행정	4,855	3,427	1,428
교 육 서 비 스 업	10,119	2,799	7,320
보 건 및 사 회 복 지 사 업	23,941	10,152	13,789
기타공공, 사회및개인서비스업	37,451	29,055	8,396
가 사 서 비 스 업	2,476	1,943	533
기타	1,162	1,001	161

4) 고혈압·당뇨병의심 (R_2) 근로자의 산업별 및 연령별 발생현황

			연 5	병 별		
구 분	계	30세 미만	30~39세	40~49세	50~59세	60세 이상
계	537,090	24,777	125,266	176,274	151,228	59,545
농 업 , 임 업	1,442	51	288	431	437	235
어 얼	746	16	133	243	242	112
광 얼	1,441	11	149	426	711	144
제 조 업	222,312	12,310	60,647	77,514	59,820	12,021
전 기 , 가 스 , 수 도 사 업	4,767	99	937	1,935	1,616	180
건 설 업	30,412	751	6,521	11,723	8,301	3,116
도매 및 소매업	49,187	2,591	14,853	17,529	10,641	3,573
숙박 및 음식업	6,954	410	1,323	2,038	2,393	790
운 수 , 창 고 , 통 신 업	48,572	525	5,101	15,179	21,267	6,500
금 융 및 보 혐 업	13,455	397	3,260	6,198	3,368	232
부동산, 임대 및 사업서비스업	77,798	3,805	17,019	19,844	18,546	18,584
공공행정, 국방 및 사회보장행정	4,855	129	561	1,110	1,743	1,312
교육 서비스 업	10,119	455	1,851	4,165	2,986	662
보건 및 사회복지사업	23,941	1,500	4,607	7,018	7,532	3,284
기타공공, 사회 및 개인서비스업	37,451	1,684	7,647	10,172	10,403	7,545
가 사 서 비 스 엄	2,476	35	216	423	742	1,060
기타	1,162	8	153	326	480	195

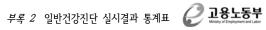


5) 고혈압·당뇨병의심 (R_2) 근로자의 산업별 및 직력별 발생현황

-7 H		직	렬	별	
구 분	계	1년 미만	1~4년	5~9년	10년 이상
계	537,090	85,993	232,100	110,652	108,345
농업 , 임업	1,442	240	721	329	152
어 업	746	200	265	173	108
광 업	1,441	80	454	285	622
제 조 업	222,312	32,696	85,799	46,612	57,205
전기, 가스, 수도사업	4,767	265	1,060	714	2,728
건 설 업	30,412	4,605	15,038	6,632	4,137
도매 및 소매업	49,187	5,908	24,144	12,853	6,282
숙박 및 음식업	6,954	1,330	3,479	1,358	787
운 수 , 창 고 , 통 신 업	48,572	5,942	19,989	10,061	12,580
금융 및 보험업	13,455	1,336	2,836	2,961	6,322
부동산, 임대 및 사업서비스업	77,798	16,896	39,771	13,850	7,281
공공행정, 국방 및 사회보장행정	4,855	2,178	1,528	619	530
교 육 서 비 스 업	10,119	1,261	5,041	2,800	1,017
보건 및 사회복지사업	23,941	4,946	12,164	3,806	3,025
기타공공, 사회 및 개인서비스업	37,451	7,625	18,449	6,945	4,432
가 사 서 비 스 업	2,476	433	1,175	498	370
기 타	1,162	52	187	156	767

6) 고혈압·당뇨병의심 (R_2) 근로자의 지방고용노동관서별 및 성별 발생현황

			성 별	
	구 분	계	남 자	여 자
합	계	537,090	435,183	101,907
서	울 청(소계)	124,707	102,531	22,176
서	울 청	27,189	23,650	3,539
서	울 강 남	17,097	13,174	3,923
서	울 동 부	20,200	16,847	3,353
 서	울 서 부	10,622	8,691	1,931
 서	울 남 부	25,295	21,007	4,288
서	울 북 부	9,640	7,651	1,989
서	울 관 악	14,664	11,511	3,153
중	부 청(소계)	195,737	157,420	38,317
<u></u> 중	부 청	13,788	11,077	2,711
<u>.</u> 인	<u>구</u>	12,142	9,873	2,269
<u></u> 경	<u> 전 푹 ㅜ</u> 기	33,663	27,670	5,993
부	<u>천</u>	13,689	10,546	3,143
안 아	양	19,147	15,503	3,644
안	산 기 기	18,201	14,641	3,560
의	정 부	15,708	11,857	3,851
성	남	37,312	31,060	6,252
평	택 -	8,836	7,040	1,796
고	양	13,510	10,599	2,911
강	원	2,597	1,914	683
강	릉	2,718	2,113	605
원	주	2,365	1,846	519
영	월	1,274	1,017	257
태	백	787	664	123
부	산 청(소계)	83,824	69,234	14,590
부	산 청	11,996	9,863	2,133
부	산 동 부	8,166	6,504	1,662
부	산 북 부	8,486	7,013	1,473
창	원	16,076	13,164	2,912
울	산	15,549	13,445	2,104
양	산	11,303	8,974	2,329
진	주	4,944	3,786	1,158
통	영	7,304	6,485	819
대	구 청(소계)	51,679	42,260	9,419
대	구 청	15,064	11,798	3,266
대	구 서 부	11,742	9,307	2,435
포	항	14,466	12,754	1,712
구	미	6,765	5,733	1,032
영	주	1,698	1,257	441
안	동	1,944	1,411	533
광	주 청(소계)	36,385	28,276	8,109
광	주 청	11,566	9,046	2,520
전	주	5,897	4,445	1,452
익	산	2,632	1,967	665
군	산	2,849	2,300	549
목	프 포	3,760	2,787	973
<u>ظ</u>	수	5,303	4,300	1,003
 제	 주	4,378	3,431	947
대	전 청(소계)	44,758	35,462	9,296
<u>''</u> 대	전 청	16,152	13,229	2,923
청	· · · · · · · · · · · · · · · · ·	11,118	8,408	2,710
<u>*</u>	 주	2,664	2,015	649
<u></u> 천	 안	11,382	9,223	2,159
<u> </u> 보	 령	3,441	2,586	855
<u>포</u> 기	 타	1	1	-
71	4	<u>'</u>	<u> </u>	

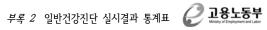


7) 고혈압·당뇨병의심 (R_2) 근로자의 지방고용노동관서별 및 연령별 발생현황

	_				연 권	碧 増		
	구	분	계	30세 미만	30~39세	40~49세	50~59세	60세 이상
합		계	537,090	24,777	125,266	176,274	151,228	59,545
서	울	청(소계)	124,707	5,912	30,392	40,517	32,804	15,082
서	울	청	27,189	1,121	6,247	9,858	7,675	2,288
서	울	강 남	17,097	1,024	4,896	5,578	3,680	1,919
서	울	동 부	20,200	954	4,865	6,426	5,347	2,608
서	울	서 부	10,622	484	2,532	3,278	2,891	1,437
서	울	남 부	25,295	1,212	6,207	8,249	6,610	3,017
서	울	북 부	9,640	331	1,523	2,590	3,194	2,002
서	울	관 악	14,664	786	4,122	4,538	3,407	1,811
중	부	청(소계)	195,737	9,525	47,776	65,855	53,071	19,510
중	부	청	13,788	509	2,940	4,330	4,197	1,812
인	천	북 부	12,142	446	2,383	4,021	3,877	1,415
경		기	33,663	2,362	10,238	10,955	7,506	2,602
부		천	13,689	613	2,992	4,469	4,023	1,592
안		양	19,147	865	4,731	6,229	5,131	2,191
안		산	18,201	932	4,801	6,446	4,720	1,302
의	정	부	15,708	634	2,955	5,399	4,860	1,860
성		남	37,312	1,785	9,759	13,347	9,378	3,043
평		택	8,836	522	2,174	3,138	2,295	707
ュ		양	13,510	560	3,079	4,472	3,731	1,668
강		원	2,597	100	455	861	829	352
강		릉	2,718	67	484	895	921	351
원		주	2,365	86	491	768	722	298
영		월	1,274	36	211	335	488	204
태		백	787	8	83	190	393	113
부	산	청(소계)	83,824	3,461	18,288	25,929	26,026	10,120
부	산	청	11,996	399	2,088	3,289	3,921	2,299
부	산	동 부	8,166	270	1,520	2,301	2,680	1,395
부	산	북 부	8,486	333	1,845	2,543	2,619	1,146
창		원	16,076	782	3,713	4,921	4,928	1,732
울		산	15,549	599	3,441	5,106	4,849	1,554
양		산	11,303	472	2,550	3,641	3,587	1,053
진		주	4,944	220	983	1,593	1,573	575
통		영	7,304	386	2,148	2,535	1,869	366
대	구	청(소계)	51,679	2,455	11,254	16,914	15,603	5,453
대	구	청	15,064	623	3,109	4,808	4,627	1,897
대	구	서 부	11,742	514	2,371	3,850	3,564	1,443
포		항-	14,466	533	3,015	4,976	4,852	1,090
구		<u>미</u>	6,765	685	2,145	2,166	1,328	441
- 영 		주	1,698	41	288	524	559	286
안	-	동	1,944	59	326	590	673	296
<u>광</u>	주	청(소계)	36,385	1,306	6,966	12,115	11,146	4,852
광	주	청	11,566	406	2,270	3,856	3,437	1,597
<u>전</u>		주	5,897	188	1,020	1,986	1,896	807
익		산	2,632	100	500	843	882	307
군		<u>산</u>	2,849	130	648	902	820	349
<u>목</u> 여		<u>포</u>	3,760 5,303	116 151	635 903	1,272 1,746	1,170	567 753
		<u>수</u> 주	4,378	215	990	1,746	1,750	753 472
<u>제</u> 대	ZJ	<u>무</u> 청(소계)		2,118	10,590	1,510	1,191 12,578	4,528
<u> </u>	<u>전</u> 전		44,758	689				1,744
<u>내</u> 청	전	<u>청</u> 조	16,152 11,118	543	3,534 2,503	5,306 3,741	4,879 3,194	1,744
		<u>주</u> 주	2,664	114	2,503 494	854	798	404
<u>충</u> 천		<u> </u>	11,382	601	3,359	3,864	2,685	873
			3,441	171	700	3,864 1,179	1,021	370
보 기		<u></u> 령 타	3,441	-	700	1,179	1,021	- 370
/		다	'	_	-	-	ı	-

8) 고혈압·당뇨병의심 (R_2) 근로자의 지방고용노동관서별 및 직력별 발생현황

		I		_,		
	구 분	계	직 1년 미만	<u></u> 월 1~4년	별 5~9년	10년 이상
<u></u> 합		537.090	85,993	232.100	110,652	108,345
<u></u> 서	울 청(소계)	124,707	18,511	50,794	24,613	30,789
<u> </u>		27,189	2,553	7,882	4,709	12,045
					3,405	3,349
서	울 강 남	17,097	2,615	7,728	· · · · · · · · · · · · · · · · · · ·	
서	울 동 부	20,200	3,784	8,413	4,176	3,827
서	울 서 부	10,622	1,607	4,547	2,189	2,279
서	울 남 부	25,295	3,977	10,512	4,707	6,099
서	울 북 부	9,640	1,831	4,598	2,097	1,114
서	울 관 악	14,664	2,144	7,114	3,330	2,076
중	부 청(소계)	195,737	31,245	87,546	42,501	34,445
중	부 청	13,788	2,450	6,252	2,890	2,196
인	천 북 부	12,142	2,021	4,973	3,453	1,695
경	7]	33,663	5,510	15,424	7,163	5,566
부	<u></u> 천	13,689	2,380	6,430	3,102	1,777
<u>.</u> 안	<u></u> 양	19,147	2,973	8,699	3,897	3,578
<u></u> 안	<u></u>	18,201	3,044	8,121	3,992	3,044
의	전 정 부	15,708	2,645	7,614	3,484	1,965
<u> </u>	<u></u> 남	37,312	5,111	15,350	7,487	9,364
<u>평</u>	 택	8,836	1,452	3,773	1,714	1,897
					3,065	
고 - - 강	양 원	13,510 2,597	2,095 413	6,626 1,164	634	1,724 386
강	룽	2,718	438	1,212	630	438
원	주	2,365	429	1,083	526	327
영	월	1,274	200	552	345	177
태	백	787	84	273	119	311
부	산 청(소계)	83,824	14,195	35,345	16,152	18,132
부	산 청	11,996	2,030	5,078	2,520	2,368
부	산 동 부	8,166	1,412	3,668	1,574	1,512
부	산 북 부	8,486	1,313	3,709	1,985	1,479
창	원	16,076	2,783	7,009	2,925	3,359
울	산	15,549	2,490	5,830	2,664	4,565
양	<u></u>	11,303	1,921	4,838	2,401	2,143
진	주	4,944	784	2,165	958	1,037
통	영	7,304	1,462	3,048	1,125	1,669
대	구 청(소계)	51,679	8,559	21,494	10,709	10,917
대	구 청	15,064	2,684	6,489	3,138	2,753
대	 구 서 부	11,742	2,136	5,115	2,715	1,776
至	, 항	14,466	1,896	5,157	2,405	5,008
	n)	6,765	1,199	3,052	1,610	904
- 영	· 주	1,698	269	780	414	235
<u></u> 안	 동	1,944	375	901	427	241
<u>-</u> 광	 주 청(소계)	36,385	5,953	16,502	7,440	6,490
 광	<u> </u>	11,566	1,806	5,072	2,311	2,377
		5,897	944	2,677	1,273	1,003
<u>전</u>	주 1	· ·	486		552	404
읙	<u>산</u>	2,632		1,190		
군	<u>산</u>	2,849	599	1,255	525	4/0
목	<u> </u>	3,760	745	1,811	704	500
예	수 -	5,303	743	2,390	1,158	1,012
제	주	4,378	630	2,107	917	724
대	전 청(소계)	44,758	7,530	20,419	9,237	7,572
대	전 청	16,152	2,275	7,785	3,023	3,069
청	주	11,118	2,158	4,949	2,383	1,628
충	주	2,664	490	1,248	552	374
<u>.</u> 천	<u></u>	11,382	1,973	4,994	2,481	1,934
보	 령	3,441	634	1,442	798	567
<u> 고</u> 기	<u> </u>	1		1	-	
/	- ч	'		1		



9) 고혈압·당뇨병의심(R₂) 근로자의 지방고용노동관서별 및 산업별 발생현황

			• •	산	<u>م</u>	별			
구 분	계	농업, 임업	어업	광업	제조업	전기, 가스 및 수도사업	건설업	도매 및 소매업	숙박 및 음식업
합 계	537,090	1,442	746	1,441	222,312	4,767	30,412	49,187	6,954
서울청(소계)	124,707	94	149	65	27,800	1,265	7,045	16,192	3,176
서 울 청	27,189	2	138	24	11,277	824	1,685	2,149	694
서울강남	17,097	25	_	2	2,562	164	1,478	3,239	976
서울동부	20,200	38	8	12	3,212	155	1,093	3,052	277
서울서부	10,622	27	2	1	1,829	7	1,060	1,315	478
서울남부	25,295			11	5,088	57	777	2,319	388
서울북부	9,640	_	1	5	877	6	378	1,003	231
	·	2	<u>'</u>	10	2,955	52	574	3,115	132
서울판악	14,664				-			-	
중부청(소계)	195,737	563	53	885	93,041	1,327	9,883	18,273	1,775
중 부 청	13,788	7	3	12	7,125	11	591	935	155
인 천 북 부	12,142	3		1	7,187	35	397	800	71
경 기	33,663	61	3	162	18,872	288	1,959	2,576	175
부 천	13,689	9	-	7	7,690	17	398	1,195	109
안 양	19,147	17	-	33	7,897	43	860	2,284	175
안 산	18,201	5	3	2	13,179	108	549	1,240	70
의 정 부	15,708	117	-	37	6,443	73	1,000	1,847	220
성 남	37,312	124	32	67	12,947	628	2,064	3,956	387
평 택	8,836	61	5	1	5,593	23	270	615	40
고 양	13,510	14	2	2	4,412	32	693	1,941	175
강 원	2,597	61	_	9	308	3	314	294	34
강 롱	2,718	21	3	35	465	51	326	228	103
원 주	2,365	29		7	722	7	214	294	33
영 월	1,274	21	_	167	169	7	150	50	26
		13	2			1			20
	787			343	32		98	18	
부산청(소계)	83,824	136	405	128	45,201	272	3,548	5,242	714
부 산 청	11,996	5	280	5	3,099	18	612	1,013	206
부 산 동 부	8,166	7	36	48	2,197	45	481	730	171
부 산 북 부	8,486	-	24	27	4,792	38	271	941	45
창 원	16,076	20	7	12	9,744	10	567	722	83
울 산	15,549	21	_	5	10,003	100	743	555	122
양 산	11,303	18	2	18	7,629	25	334	886	41
진 주	4,944	63	20	13	2,058	24	396	258	29
통 영	7,304	2	36	-	5,679	12	144	137	17
대구청(소계)	51,679	165	41	104	27,970	1,192	2,852	3,178	388
대 구 청	15,064	18	-	26	7,218	48	726	1,193	113
대구서부	11,742	19	2	12	7,083	32	415	1,009	57
포 항	14,466	29	23	27	8,110	1,080	861	436	160
구 미	6,765	20	_	6	4,665	6	282	269	19
영 주	1,698	46	_	15	494	9	251	151	18
<u> </u>	1,944	33	16	18	400	17	317	120	21
광주청(소계)	36,385	219	83	109	10,496	222	4,063	2,917	481
광 주 청	11,566	53	1	45	4,021	68	1,082	955	86
<u> </u>	5,897	59	2	1	1,482	20	726	500	59
	2,632	19		6		19	220	165	20
					1,271				
군 산	2,849	13	7	2	1,224	23	212	168	14
목 포	3,760	14	15	35	1,113	35	444	216	27
여 수	5,303	26	17	14	1,044	46	865	437	46
제 주	4,378	35	41	6	341	11	514	476	229
대전청(소계)	44,758	265	15	150	17,804	489	3,021	3,385	420
대 전 청	16,152	22	_	47	4,079	354	855	1,287	163
청 주	11,118	32	14	32	5,271	30	830	918	70
충 주	2,664	22	-	49	870	10	283	274	57
천 안	11,382	109	-	8	6,383	76	719	696	100
보 령	3,441	80	1	14	1,200	19	334	210	30
기 타	1	_	_	-	1	_	_	-	_
	L			1	· '			L	L



(앞에서 계속)

(앞에서 계속	-,				산	업	<u>별</u>			
7. 13		A 2 77	- ^ -	4-3 34-3		교육		3335 33	71.11	
구분		운수, 창고, 통신업	금융 및 보험업	부동산, 임대 및 사업서비스업	공공행정, 국방 및 사회보장행정	교육 서비스업	보건 및 사회복지사업	기타공공, 사회 및 개인서비스업	가사 서비스업	기타
합	계	48,572	13,455	77,798	4,855	10,119	23,941	37,451	2,476	1,162
서울청(소	계)	14,389	6,299	31,201	879	1,721	4,175	8,325	1,053	879
서 울	청	1,631	1,266	4,941	224	182	550	1,300	270	32
서 울 강	남	693	707	5,356	54	99	597	983	156	6
서 울 동		2,515	1,970	5,626	99	361	558	1,038	181	5
서울 서		1,211	113	2,137	131	177	461	775	84	814
서 울 남		4,319	1,825	6,412	143	238	800	2,605	302	11
서울북		2,928	104	2,232	83	393	663	694	39	3
서 울 관		1,092	314	4,497	145	271	546	930	21	8
중부청(소		14,972	2,742	25,859	1,385	3,783	7,391	12,850	746	209
중 부	청	1,185	91	1,489	162	249	474	1,208	80	11
	부	929	89	934	47	234	489	833	93	
	7]	1,464	284	3,815	96	502	922	2,410	71	3
	천	818	87	1,659	47	325	546	756	26	-
안	양	1,288	82	3,634	269	338	797	1,272	156	2
안	산 1	670	42	900	59	230	449	669	25	1
	부	1,173	172	1,797	212	512	1,025	1,048	22	10
성 평	남 택	4,807 446	1,275	6,971 702	166 29	532 153	1,063	2,230 417	49 32	14 160
 고	양	1,261	187	2,591	176	335	736	827	121	5
	· 원	318	130	414	47	128	197	331	8	1
	릉	340	113	369	24	118	218	255	47	2
	주	158	81	354	22	76	119	238	11	_
영	월	101	52	198	26	21	74	209	3	_
태	백	14	15	32	3	30	35	147	2	_
부산청(소		7,399	1,114	8,102	900	1,365	3,908	5,210	156	24
부 산	청	2,399	254	1,894	225	203	655	1,060	65	3
부 산 동	-	1,488	88	1,274	59	177	647	694	18	6
부 산 북	부	715	68	539	94	120	306	497	8	1
창	원	867	204	1,655	239	245	741	933	16	11
울	산	659	153	1,396	44	235	469	1,030	12	2
양	산	502	82	614	61	122	410	526	33	-
진	주	476	208	287	143	191	547	227	3	1
통	영	293	57	443	35	72	133	243	1	-
대구청(소		3,109	1,292	4,232	505	924	2,481	2,988	249	9
대 구	청	1,172	271	1,868	103	300	1,023	960	21	4
	부	617	257	820	16	227	413	703	57	3
王	항	875	502	653	201	169	426	779	135	-
	미	184	56	675	69	87	154	269	2	2
	주	109 152	105	86 130	48 68	64 77	174 291	116 161	12 22	-
안 광주청(소:	동	3,839	1,311	3,992	489	1,125	3,486	3,345	177	31
	<i>계)</i> 청	1,025	220	1,455	114	300	1,109	1,018	3	11
<u> </u>	주	585	262	661	94	213	653	489	91	- ''
익	<u>'</u> 산	171	48	168	25	66	191	240	3	_
	산	209	75	327	51	62	220	193	31	18
	<u>¥</u>	449	165	263	77	104	472	320	11	-
	수	803	151	712	64	159	465	429	24	1
	주	597	390	406	64	221	376	656	14	1
대전청(소	계)	4,864	697	4,412	697	1,201	2,500	4,733	95	10
대 전	청	2,999	197	2,040	360	394	898	2,433	24	-
	주	677	153	910	110	293	723	1,023	23	9
	주	166	78	214	67	135	194	243	2	_
	안	766	131	976	62	228	362	751	14	1
	령	256	138	272	98	151	323	283	32	-
기	타	-	-	-	-	-	-	-	-	-



10) 고혈압·당뇨병의심 (R_2) 근로자의 사업장 규모별 및 성별 발생현황

	구 분	성 별					
	구 분	계	남 자	여 자			
	계	537,090	435,183	101,907			
	5인 미만	50,185	38,496	11,689			
	5~49인	183,883	141,629	42,254			
사업장 규모별	50~299인	147,726	121,168	26,558			
., 5	300~999인	59,376	50,372	9,004			
	1,000인 이상	95,920	83,518	12,402			

11) 고혈압·당뇨병의심(R₂) 근로자의 사업장 규모별 및 연령별 발생현황

	 구 분	연 령 별							
	구 분		30세 미만	30~39세	40~49세	50~59세	60세 이상		
Й		537,090	24,777	125,266	176,274	151,228	59,545		
	5인 미만	50,185	1,544	8,808	17,261	15,473	7,099		
	5~49인	183,883	7,394	39,786	60,585	53,571	22,547		
사업장 규모별	50~299인	147,726	7,345	35,974	44,478	41,896	18,033		
,,	300~999인	59,376	3,055	15,760	17,808	14,792	7,961		
	1,000인 이상	95,920	5,439	24,938	36,142	25,496	3,905		

12) 고혈압·당뇨병의심 (R_2) 근로자의 사업장 규모별 및 직력별 발생현황

	구 분		직	력	별	
	⊤ 世	계	1년 미만	1~4년	5~9년	10년 이상
계		537,090	85,993	232,100	110,652	108,345
	5인 미만	50,185	8,156	24,268	13,295	4,466
	5~49인	183,883	30,203	90,853	40,500	22,327
사업장 규모별	50~299인	147,726	29,502	65,801	28,989	23,434
11-6	300~999인	59,376	8,880	23,825	11,473	15,198
	1,000인 이상	95,920	9,252	27,353	16,395	42,920

13) 고혈압·당뇨병의심 (R_2) 근로자의 사업장 규모별 및 산업별 발생현황


			산 업 별							
Ŧ	7 분	계	농업, 임업	어 업	광 업	제조업	전기, 가스 및 수도사업			
	계	537,090	1,442	746	1,441	222,312	4,767			
	5인 미만	50,185	206	63	74	14,761	117			
	5~49인	183,883	797	240	404	77,217	748			
사업장 규모별	50~299인	147,726	382	264	358	62,944	543			
	300∼999૧ો	59,376	57	53	575	22,290	233			
	1,000인 이상	95,920	_	126	30	45,100	3,126			

(앞에서 계속)

		산 업 별							
Ŧ	7 분	건설업	도·소매및 소비자용품 수리업	숙박 및 음식점업	운수, 창고, 통신업	금융 및 보험업	부동산, 임대 및 임대업		
	계	30,412	49,187	6,954	48,572	13,455	77,798		
	5인 미만	5,031	10,299	1,671	1,236	242	7,440		
	5~49인	14,350	22,370	2,310	6,843	2,170	23,526		
사업장 규모별	50~299인	4,581	8,295	1,102	24,631	3,010	19,898		
	300∼999૧ો	2,241	3,331	549	5,984	1,448	13,725		
	1,000인 이상	4,209	4,892	1,322	9,878	6,585	13,209		

(앞에서 계속)

			산 업 별							
구 분		공공행정, 국방 및 사회보장행정	교육 서비스업	보건 및 사회복지사업	기타공공사회 및 개인 서비스업	가사 서비스업	기타			
	계	4,855	10,119	23,941	37,451	2,476	1,162			
	5인 미만	692	1,235	3,043	3,911	130	34			
	5~49인	1,407	7,769	9,774	12,633	1,239	86			
사업장 규모별	50~299인	2,013	735	7,226	11,204	478	62			
., _	300~999인	360	197	2,033	5,888	235	177			
	1,000인 이상	383	183	1,865	3,815	394	803			



14) 고혈압·당뇨병의심 (R_2) 근로자의 지방고용노동관서별 및 사업장 규모별 발생현황

			11	A) 7)	7 11 11	1	
	구 분	계	5인 미만		규 모 별		1000인 이상
합		537,090	50,185	<u>5~49인</u> 183,883	50~299인 147,726	300~999인 59,376	95,920
서		124,707	8,766	25,382	28,520	16,980	45,059
서	울 청	27,189	1,137	3,611	4,215	2,816	15,410
서	을 경 울 강 남	17,097	901	2,860	3,447	3,123	6,766
서	<u> </u>	20,200	1,553	4,649	4,998	2,728	6,272
서			945	2,399		1,568	3,244
,	울 서 부	10,622			2,466		
서	울 남 부	25,295	1,492	4,341	5,697	3,759	10,006
서	울 북 부	9,640	1,234	2,976	3,438	1,196	796
서	울 관 악	14,664	1,504	4,546	4,259	1,790	2,565
중	부 청(소계)	195,737	19,629	76,649	51,458	20,695	27,306
중	부 청	13,788	1,310	5,841	4,416	1,735	486
인	천 북 부	12,142	1,233	4,755	3,301	966	1,887
경	7]	33,663	2,915	11,089	8,741	3,506	7,412
부	<u>천</u>	13,689	1,836	7,319	3,027	1,063	444
안	양 -	19,147	1,761	6,951	4,783	2,509	3,143
안	산	18,201	1,912	8,017	6,024	1,806	442
의	정 부	15,708	2,244	8,379	3,720	1,064	301
성	남	37,312	2,751	10,651	8,381	4,532	10,997
평	택	8,836	699	3,258	2,904	940	1,035
고	양	13,510	1,650	5,617	3,554	1,634	1,055
강	원	2,597	369	1,314	645	165	104
강	롱	2,718	425	1,417	643	233	ı
원	주	2,365	302	1,155	703	205	-
영	월	1,274	140	597	491	46	-
태	백	787	82	289	125	291	-
부	산 청(소계)	83,824	7,940	28,845	29,095	9,092	8,852
부	산 청	11,996	1,166	3,860	4,202	1,722	1,046
부	산 동 부	8,166	789	2,705	3,085	1,293	294
부	산 북 부	8,486	1,051	3,946	2,544	589	356
창	원	16,076	1,315	5,536	5,326	2,207	1,692
웉	<u></u>	15,549	1,265	4,281	5,207	2,011	2,785
양	산	11,303	947	5,161	3,702	796	697
진	주	4,944	623	2,234	1,472	350	265
통	 	7,304	784	1,122	3,557	124	1,717
대	구 청(소계)	51,679	4,921	20,113	14,067	5,156	7,422
대	구 칭	15,064	1,465	6,261	4,670	2,013	655
대	구 서 부	11,742	1,496	5,933	3,124	976	213
포	항	14,466	892	3,741	3,766	1,341	4,726
7	미	6,765	499	2,097	1,695	646	1,828
영	주	1,698	325	921	340	112	-
안	동	1,944	244	1,160	472	68	-
광	주 청(소계)	36,385	4,522	15,814	10,952	3,018	2,079
광	주 청	11,566	1,298	4,413	3,201	1,220	1,434
전	 주	5,897	789	2,700	1,839	467	102
익	<u>.</u>	2,632	312	1,284	801	121	114
군	<u></u>	2,849	329	1,108	905	260	247
목	<u> </u>	3,760	554	1,776	1,329	101	-
<u> </u>	 수	5,303	704	2,400	1,754	445	_
제	· · · · · · · · · · · · · · · · · · ·	4,378	536	2,133	1,123	404	182
대	전 청(소계)	44,758	4,407	17,080	13,634	4,435	5,202
대	전 청	16,152	1,453	5,161	3,542	1,827	4,169
청	<u></u> 주	11,118	1,079	5,110	3,673	829	427
충	 주	2,664	414	1,428	738	84	-
<u>천</u>	<u></u>	11,382	988	3,726	4,692	1,565	411
보	년 명	3,441	473	1,654	989	130	195
기	 타	3,441	-	1,034	- 909	-	-
/	4	'		1			

본 책자의 내용에 대한 의문사항은 아래로 문의하시기 바랍니다. 고용노동부 산업보건과 (☎ 044-202-7742)

- 본 책자의 내용을 인용하는 경우 "고용노동부, 근로자건강진단 실시결과 ○○년판 ○○쪽에서 인용하였다" 등으로 출처를 명시하시기 바랍니다.
- 본 책자의 일부 비율은 각각 반올림 처리되었으므로 전체 합계가 일치하지 않을 수도 있습니다.
- 본 책자는 고용노동부와 한국산업안전보건공단 산업안전보건연구원이 건강진단기관의 자료를 수집·분석하여 작성된 것입니다.

2012년도 근로자 건강진단 실시결과

2014년 2월 일 인쇄 2014년 2월 일 발행

발 행 고용노동부

편 집 산업보건과

인 쇄 열림기획

TEL. 044-868-5055