

산재 사고사망 절반으로 줄입니다!

건설업 유해위험방지계획서 온라인 접수 매뉴얼 (사업장)



산업재해예방

안전보건공단



contents

1. 통합지원시스템 접속
2. 계획서 온라인 제출
3. 계획서 심사 진행
4. 계획서 심사 완료

계획서 온라인 접수 업무 흐름도

1 심사접수

사업장

- ① 계획서 및 접수서류 온라인 제출 (통합지원시스템)

※ 계획서(책자) 1부 오프라인 제출
(우편, 택배, 방문 제출 등)

공 단

- ① 온라인 접수 진행(ERP)
- ② 사업장 ERP 관리번호 안내(SMS, 유선 등)
- ③ 계획서 접수 발급서류 온라인 등록(ERP)
* 접수증/가상계좌확인증/전자계산서/심사일정 안내공문

사업장

- ① 계획서 접수 및 심사 진행현황 확인
- ② 계획서 접수 발급서류 확인(다운로드)
* 접수증/가상계좌확인증/전자계산서/심사일정안내공문
- ③ 심사일정 안내공문 확인

2 심사진행

※ 심사회의시 계획서 1부 지참

공 단-사업장

심사진행 결과,

☞ 보완 요청 시 ③→④

☞ 보완 없이 심사완료 시 ④

3 보완요청

공 단

- ① 보완요청공문 등록(ERP)

사업장

- ① 보완요청공문 확인 및 보완서류 등록

4 심사완료

공 단

- ① 계획서(심사필 자동날인) 및 심사결과통지서 등록(ERP)
- ② 계획서(책자) 분출

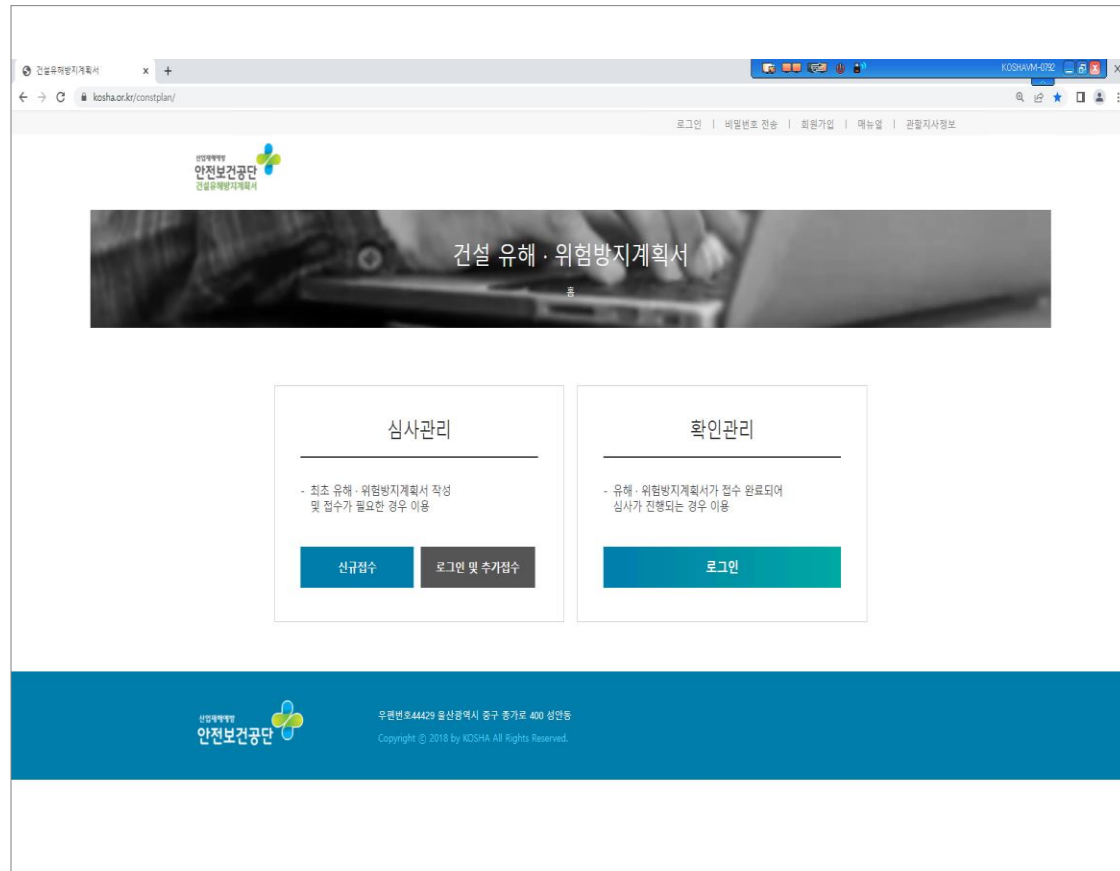
사업장

- ① 심사결과통지서 확인(다운로드)
- ② 계획서(책자) 수령

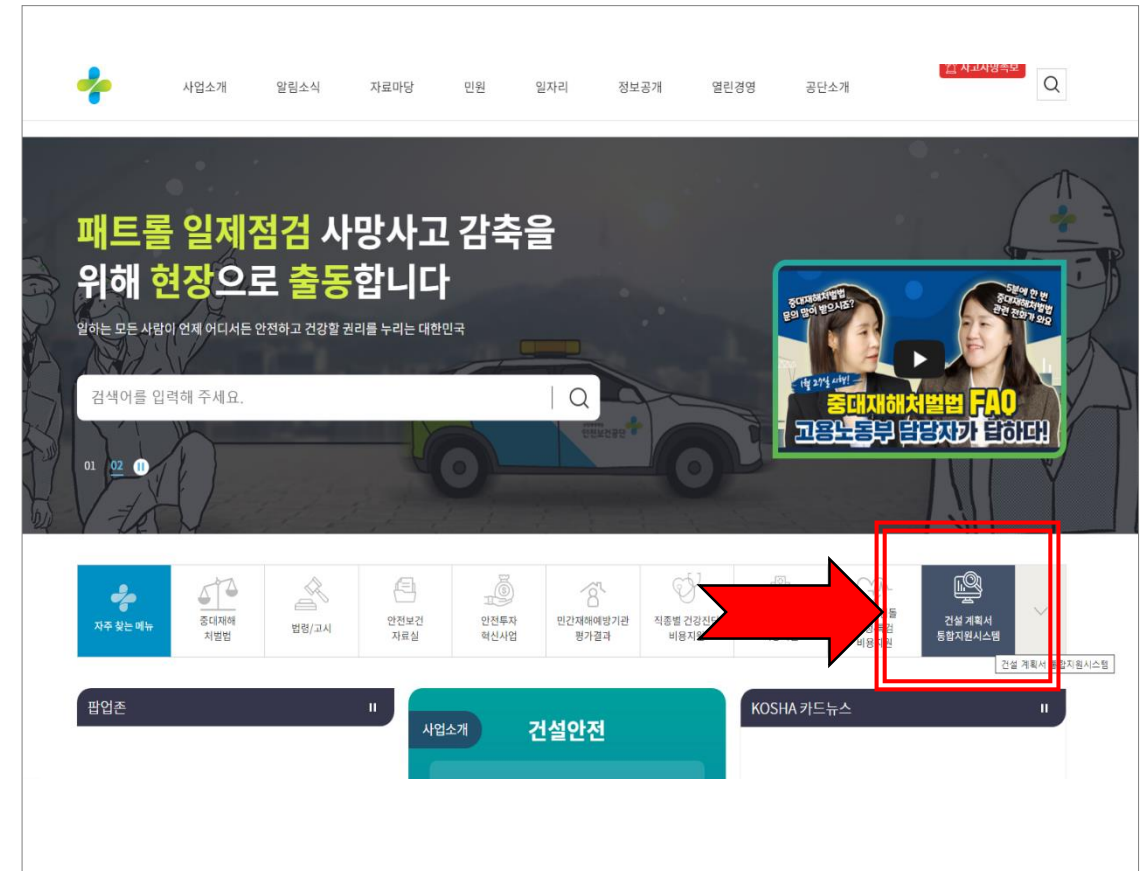
1. 통합지원시스템 접속

● 통합지원시스템(kosha.or.kr/constplan)

▶ 주소 입력 접속(kosha.or.kr/constplan)



▶ 공단 홈페이지→자주 찾는 메뉴 <계획서 통합지원시스템>



2. 계획서 온라인 접수

● 통합지원시스템 → 심사관리 **신규접수**

▶ 신규접수 선택

건설 유해·위험방지계획서

심사관리

최초 유해·위험방지계획서 작성 및 접수가 필요한 경우 이용

신규접수 로그인 및 추가접수

확인관리

유해·위험방지계획서가 접수 완료되어 심사가 진행되는 경우 이용

로그인

신업등록계좌
안전보건공단
건설유해방지계획서

우편번호 44429 울산광역시 중구 중기로 400 성안동
Copyright © 2019 by KOSHA All Rights Reserved.

▶ 개인정보 수집 및 동의

로그인 | 비밀번호 전송 | 회원가입 | 메뉴얼 | 관리자정보

통합관리시스템 서비스 이용 약관

로그인 | 회원관리 | 유해·위험방지계획서 접수

통합관리시스템 서비스 이용 약관

[개인정보 수집 및 이용 동의 안내]

안전보건공단은 개인정보보호법 등 관련 법령상의 개인정보 보호 규정을 준수하여 고객의 소중한 개인정보를 보호에 최선을 다하고 있습니다. 안전보건공단은 개인정보보호법 제 15조 및 제22조에 근거하여 다음과 같이 개인정보를 수집·이용하는데 동의를 받습니다.

1. 개인정보의 수집·이용 목적
개인정보는 아래와 같은 목적으로 수집·이용되며, 이외의 목적으로는 사용되지 않습니다.
- 유해·위험방지계획서 통합관리시스템 사용을 위한 비밀번호 분실 시 비밀번호 찾기

2. 수집하는 개인정보의 항목
공단은 유해·위험방지계획서 통합관리시스템 운영을 위해 아래와 같이 최소한의 개인정보를 수집하고 있습니다.

☐ 약관에 동의합니다.

동의 | 취하지 않습니다

신업등록계좌
안전보건공단
건설유해방지계획서


우편번호 44429 울산광역시 중구 중기로 400 성안동
Copyright © 2019 by KOSHA All Rights Reserved.

2. 계획서 온라인 접수

● 통합지원시스템 → 심사관리 신규접수 → **사업장 확인**

▶ 사업장 사업장관리번호 및 개시번호 입력

로그인 | 비밀번호 전송 | 회원가입 | 메뉴얼 | 관할지사정보



사업장 확인

홈 > 로그인 관리 > 유해·위험방지계획서 접수

유해방지계획서 접수

사업장관리번호 *


사업장개시번호 *

※ 산재보험 가입사업장에 한하여 계획서 온라인 접수가 가능합니다. 산재보험가입 후 1~2일 이후 조회가능합니다.

※ 산재보험 미가입사업장, 자체심사 및 확인업체 자체심사서 및 지도사 평가결과서는 공단 일선기관에 직접 제출하시기 바랍니다.

확인

뒤로



우편번호44429 울산광역시 중구 중가로 400 성안동
Copyright © 2018 by KOSHA All Rights Reserved.

[입력사항]

· 산업재해보상보험 사업장관리번호/개시번호

★ **산재보험 가입 후 온라인 접수 가능**

(산재보험 가입 1~2일 이후 조회 가능)

※ 산재보험 미가입 사업장, 자체심사확인
사업장, 지도사 평가 사업장은
공단 일선기관으로 직접 제출

2. 계획서 온라인 접수

● 통합지원시스템 → 심사관리 신규접수 → 유해위험방지계획서 접수 **[사업장 개요]**

▶ 사업장 개요 및 담당자 정보 작성

유해방지계획서 제출

사업장개요		대상공종선택		원부서류등록	
사업장정보					
사업장관리번호	RP030046286	사업장개시번호	00000000000		
사업장등록번호 *	8114001872	회사명	휴머닉		
발주 및 공사 정보					
발주처 *	선택	발주자명 *	직접입력	발주자명(직접입력시)	
현장명	휴머닉				
현장주소					
총괄책임자 정보					
총괄책임자 *		전화번호 *			
이메일	hanmail로 가입시 스템메일로 전송될수 있으며 gmail로 가입시 메일전송이 불가능 합니다.				
안전관리자 정보					
안전관리자		전화번호			
이메일	hanmail로 가입시 스템메일로 전송될수 있으며 gmail로 가입시 메일전송이 불가능 합니다.				
심사수수료 담당자 정보 <input type="radio"/> 총괄담당자 동일 <input type="radio"/> 안전관리자 동일					
심사수수료 담당자 *		전화번호 *			
이메일 *	hanmail로 가입시 스템메일로 전송될수 있으며 gmail로 가입시 메일전송이 불가능 합니다.				
※ 온라인 제출 후 접수가 완료되면 심사수수료 담당자 전화번호 및 이메일로 로그인 관리번호 및 심사수수료 납부를 위한 가상계좌 안내 SMS와 심사수수료 납부에 따른 전자계산서가 전송됩니다.					
로그인 비밀번호					
비밀번호 입력 *		비밀번호 확인 *			
※ 비밀번호는 영문+숫자+특수기호 9자리 이상 14자리 이하로 입력해주세요. ※ 온라인 제출 후 로그인 비밀번호로 사용하므로, 분실에 유의하시기 바랍니다.					

다음

[입력사항]

- 발주 및 공사정보 → 발주처 선택 또는 입력
- 총괄책임자(현장소장) 정보 입력
- 안전관리자 정보 입력(미선택시 작성하지 않음)
- 심사수수료 담당자 정보 입력

(전화번호) 수수료 납부 안내 SMS 수신
(이메일) 심사수수료 전자계산서 수신

· 로그인 비밀번호

영문+숫자+특수기호(9자리~14자리)

2. 계획서 온라인 접수

● 통합지원시스템 → 심사관리 신규접수 → 유해위험방지계획서 접수 [대상 공종 선택]

▶ 계획서 대상 및 공사 개요 작성

유해방지계획서 제출

사업장개요

대상공종선택

정부서류등록

공사분류 * 선택

공사종류 * 선택

☐ 지상높이가 31m 이상인 건축물, 인공구조물

☐ 연면적 3만 제곱미터 이상인 건축물

☐ 연면적 5천 제곱미터 이상인 문화 및 집회시설(전시장 및 등식물원 제외)

☐ 연면적 5천 제곱미터 이상인 판매 및 운수시설, 종교시설

☐ 연면적 5천 제곱미터 이상인 냉동·냉장 창고시설의 설비 및 단열공사

☐ 연면적 5천 제곱미터 이상인 지하도 상가, 냉동·냉장 창고시설

☐ 연면적 5천 제곱미터 이상인 숙박시설 중 관광숙박시설

☐ 연면적 5천 제곱미터 이상인 의료시설 중 종합병원

☐ 깊이가 10m 이상인 굴착공사

☐ 최대 지간 길이가 50m 이상인 교량 건설 등 공사

☐ 터널건설 등의 공사

☐ 다목적댐, 발전용댐 및 저수용량 2천만톤 이상의 용수 전용댐, 지방상수도 전용 댐 건설 등의 공사

※ 대상공사가 둘 이상인 경우 가장 큰 규모로 입력.

예) 1층 - 지하2층, 지상24층, 굴착11.2m, 지상35m, 연면적18,000㎡
 2층 - 지하3층, 지상20층, 굴착13.5m, 지상29m, 연면적15,500㎡
 3층 - 지하2층, 지상30층, 굴착10.5m, 지상45m, 연면적12,000㎡ 인 경우
 지하3층, 지상30층, 중3개층, 굴착13.5m, 지상45m, 연면적18,000㎡
 (단일건축물의 경우 각 연면적 합산)으로 작성

지하 층, 지상 층, 중 개층

굴착 m, 지상 m, 연면적 ㎡

개소 지간길이

개소 연장

개소

이전

다음

[입력사항]

- 공사분류 선택(건축/토목/플랜트)
- 공사종류 선택
- 계획서 대상 공종 선택 및 공사 개요 작성

- ① 지상높이 31m 이상 건축물 또는 인공구조물, 연면적 3만㎡ 이상 건축물 또는 연면적 5천㎡ 이상의 해당시설
- ② 연면적 5천㎡ 이상 냉동·냉장창고시설의 설비·단열공사
- ③ 깊이 10m 이상 굴착공사
- ④ 최대 지간 길이 50m 이상 교량건설 등 공사
- ⑤ 터널건설 등의 공사
- ⑥ 댐 건설 등의 공사

2. 계획서 온라인 접수

● 통합지원시스템 → 심사관리 신규접수 → 유해위험방지계획서 접수 **[첨부서류 등록]**

▶ 계획서 및 제출서류 등록

유해방지계획서 제출

사업장개요

첨부서류등록

유해위험방지계획서 *	첨부파일은 pdf 형식으로 1GB 이하여야 합니다.	파일등록	파일삭제
발송용 공문 *	첨부파일은 pdf 형식으로 300MB 이하여야 합니다.	파일등록	파일삭제
현장 전경 사진 (대지 상태의 사진, 최근기준 (1-2달)) *	첨부파일은 pdf 형식으로 300MB 이하여야 합니다.	파일등록	파일삭제
도급계약서 사본 (공사금액, 공사기간) *	첨부파일은 pdf 형식으로 300MB 이하여야 합니다.	파일등록	파일삭제
산재보험가입증명원 *	첨부파일은 pdf 형식으로 300MB 이하여야 합니다.	파일등록	파일삭제
사업자등록증 사본 *	첨부파일은 pdf 형식으로 300MB 이하여야 합니다.	파일등록	파일삭제

이전

제출

※ 제출서류는 **PDF 형식만** 등록 가능
(PDF 이외의 파일은 제출 불가)

[계획서 및 제출서류 리스트]

- 계획서 제출 공문(PDF)
- 사업자등록증 사본(PDF)
- 제출일 당시 현장사진(PDF)
- 도급계약서 사본(PDF)
- 산업재해보상보험 가입 증명원(PDF)



- 유해위험방지계획서(1GB 이하) 등록(PDF)
- ↳ **계획서(책자) 1부는 공단 일선기관으로 제출**
(택배, 우편, 방문 등 제출)

3. 계획서 심사 진행

● 통합지원시스템 → 심사접수 → **심사진행**

▶ 계획서 접수 및 심사 진행현황 확인

로그인 | 비밀번호 전송 | 회원가입 | 마이페이지 | **관할지사정보**

건설 유해·위험방지계획서
공단 일선기관 연락처
(현장 소재지 관할 일선기관)

심사관리
- 최초 유해·위험방지계획서 작성 및 접수가 필요한 경우 이용
로그인 및 추가접수

심사접수 로그인
건설 유해위험방지계획서 관련 정보를 이용하시는 경우 로그인이 필요합니다.
건설 안전은 사전 예방이 중요합니다.

관리번호
비밀번호
로그인

처음 로그인 시 사용자 등록을 실행해 주세요.
비밀번호 분실 시

신규접수 > **비밀번호 전송**

[로그인 및 추가접수] 선택

- 관리번호 → 공단 일선기관에서 부여한 관리번호
- * 심사접수 완료 시, 일선기관에서 관리번호 통보 (일선기관 연락처 : 페이지 우측 상단 '관할지사정보' 참조)
- 비밀번호 → 접수 시 설정한 로그인 비밀번호

* 비밀번호 분실 시,
비밀번호 전송 클릭

↓
임시 비밀번호 발급
(이메일 또는 카카오톡 중 선택)

비밀번호 전송
비밀번호 찾기 시 필요한 입력사항입니다.

구분 *
관리번호 *
이메일 *
핸드폰번호 *

비밀번호 찾기 *
비밀번호 찾기 *
비밀번호 찾기 *

암력완료

* 표시는 필수입력 사항입니다.
* 전송완료시 기존의 패스워드는 사용 불가 합니다.

3. 계획서 심사 진행

● 통합지원시스템 → 심사접수 → **심사진행**

▶ 계획서 접수 및 심사 진행현황 확인

유해위험방지계획서 심사 현황

심사현황

추가접수

STEP01 제출 STEP02 접수 **STEP03 심사진행** STEP04 완료

접수대기 접수완료 **심사중** 보완요청 보완접수

심사서류 다운로드 현황

접수증 다운로드 가상계좌확인증 다운로드 전자계산서 다운로드 심사일정 다운로드

보완요청 진행현황

번호	요청일자	요청공문	보완기한	보완서류	제출일자	보완상태
해당없음						

사업장개요 대상공종선택 첨부서류등록

[계획서 접수 발급서류 다운로드]

· 심사접수 완료 시, **접수 발급서류 다운로드 가능**

* 계획서 접수 발급서류

- ① 접수증(접수 완료 시 발급)
- ② 심사수수료 가상계좌확인증(접수 완료 시 발급)
- ③ 심사수수료 전자계산서(수수료 납부 이후 발급)
- ④ 심사일정 안내공문(공단-현장 심사일정 협의 후 발급)

※ 심사접수 절차 진행에 따라 해당서류 다운 가능,
다운로드 오류 발생 시 공단 일선기관으로 문의

3. 계획서 심사 진행 (보완요청 시)

● 통합지원시스템 → 심사접수 → **심사진행** → **심사보완**

▶ 보완요청 공문 확인 및 보완서류 등록

유해위험방지계획서 심사 현황

심사현황

추가접수

STEP01 제출 STEP02 접수 STEP03 **심사진행** STEP04 완료

접수대기 접수완료 > 심사중 **보완요청** 보완접수 >

심사서류 다운로드 현황

접수증 다운로드 가상계좌확인증 다운로드 전자계산서 다운로드 심사일정 다운로드

보완요청 진행현황

번호	요청일자	요청공문	보완기한	보완서류	제출일자	보완상태
1	2022-05-19	다운로드	2022-06-02	등록/수정		보완요청

사업장개요 대상공종선택 첨부서류등록

사업장정보

사업장관리번호 53624005100 사업장개시번호 000000000000

[보완요청/보완등록]

- 계획서 **보완요청 공문 확인**(다운로드)
- 보완기한 내 **공문 및 계획서 보완서류 등록**
(PDF 파일형식만 등록 가능, 20MB 이하)

유해위험방지계획서 심사 보완 서류

저장

*유해위험방지계획서 첨부파일은 pdf 형식으로 20MB 이하여야 합니다. 파일등록 파일삭제 다운로드

*발송용 공문 첨부파일은 pdf 형식으로 20MB 이하여야 합니다. 파일등록 파일삭제 다운로드

닫기

4. 계획서 심사 완료

● 통합지원시스템 → 심사접수 → **심사진행** → **심사완료**

▶ 심사결과 확인

유해위험방지계획서 심사 현황

심사현황

STEP01 제출	STEP02 접수	STEP03 심사진행	STEP04 완료
	접수대기 접수완료	심사중 보완요청 보완접수	심사완료

심사서류 다운로드 현황

접수증 다운로드 가상계약확인증 다운로드 진지개산서 다운로드 심사일정 다운로드 **심사결과공문 다운로드** **심사결과계획서 다운로드**

보완요청 진행현황

번호	요청일자	요청공문	보완기한	보완서류	제출일자	보완상태
해당없음						

[심사결과통지서/계획서 확인]

- 공문 및 심사결과통지서 확인(다운로드)
- 심사필 계획서 다운로드(계획서 모든 페이지에 **심사필 날인**)

※ **심사완료 이후 계획서(책자) 수령**

※ **심사완료 후 주요 공법 및 작업방법* 변경 시**
변경된 작업 시작 전까지
반드시 유해위험방지계획서 보완 · 변경하고
변경이력관리표를 기록하여 비치

* (주요 공법 및 작업방법) 산업안전보건법 시행규칙 [별표10]
 제2호 “작업공사 종류별 유해위험방지계획 중 주요 작성대상”